



INFORME DE AUDITORÍA DE CUENTAS ANUALES EMITIDO POR AUDITOR INDEPENDIENTE

Al Patronato de la Fundación de la Comunidad Valenciana Hospital General Universitario para la Investigación Biomédica, Docencia y Desarrollo de las Ciencias de la Salud

Informe sobre las cuentas anuales

Opinión favorable

Hemos auditado las cuentas anuales adjuntas de **Fundación de la Comunidad Valenciana Hospital General Universitario para la Investigación Biomédica, Docencia y Desarrollo de las Ciencias de la Salud**, que comprenden el balance a 31 de diciembre de 2017, la cuenta de resultados y la memoria correspondientes al ejercicio anual terminado en dicha fecha.

En nuestra opinión, las cuentas anuales adjuntas expresan, en todos los aspectos significativos, la imagen fiel del patrimonio y de la situación financiera de la entidad a 31 de diciembre de 2017, así como de los resultados de sus operaciones correspondientes al ejercicio terminado en dicha fecha, de conformidad con el marco normativo de información financiera que resulta de aplicación, en particular con los principios y criterios contables contenidos en el mismo.

Fundamento de la opinión

Hemos llevado a cabo nuestra auditoría de conformidad con la normativa reguladora de la actividad de auditoría de cuentas vigente en España. Nuestras responsabilidades de acuerdo con dichas normas se describen más adelante en la sección **Responsabilidades del auditor en relación con la auditoría de las cuentas anuales** de nuestro informe.

Somos independientes de la entidad de conformidad con los requerimientos de ética, incluidos los de independencia, que son aplicables a nuestra auditoría de las cuentas anuales en España según lo exigido por la normativa reguladora de la actividad de auditoría de cuentas. En este sentido no hemos prestado servicios distintos a los de la auditoría de cuentas ni han concurrido situaciones o circunstancias que, de acuerdo con lo establecido en la citada normativa reguladora, hayan afectado a la necesaria independencia de modo que se haya visto comprometida.

Consideramos que la evidencia de auditoría que hemos obtenido proporciona una base suficiente y adecuada para nuestra opinión.

Aspectos más relevantes de la auditoría

Los aspectos más relevantes de la auditoría son aquellos que, según nuestro juicio profesional, han sido considerados como de mayor riesgo de incorrección material más significativos en nuestra auditoría de las cuentas anuales del período actual. Estos riesgos han sido tratados en el contexto de nuestra auditoría de las cuentas anuales en su conjunto, y en la formación de nuestra opinión sobre éstos, y no expresamos una opinión por separado sobre esas cuestiones.





Aplicación de recursos obtenidos por la Fundación

Debido a que la Fundación tiene como objetivo principal la obtención de recursos con los que financiar la realización de los fines definidos en sus estatutos, hemos considerado que la verificación de la aplicación de recursos obtenidos, es un aspecto más relevante de nuestra auditoría. El detalle de las transacciones relacionadas con la aplicación de los recursos de la Fundación, se recogen en la nota 5.1.1 de la memoria adjunta a 31 de diciembre de 2017.

Los procedimientos de auditoría que hemos aplicados han incluido la confirmación, de una muestra significativa, de los recursos aplicados mediante documentos justificativos debidamente aprobados por los distintos responsables de la ejecución de las actividades realizadas, así como la revisión de los acuerdos alcanzados con terceros para el desarrollo de las distintas actividades y los desgloses incluidos en la memoria adjunta correspondiente al ejercicio 2017.

Responsabilidad de la Junta de Gobierno en relación con las cuentas anuales

La Junta de Gobierno es responsable de formular las cuentas anuales adjuntas, de forma que expresen la imagen fiel del patrimonio, de la situación financiera y de los resultados de la entidad, de conformidad con el marco normativo de información financiera aplicable a la entidad en España, y del control interno que consideren necesario para permitir la preparación de cuentas anuales libres de incorrección material debida a fraude o error.

En la preparación de las cuentas anuales, la Junta de Gobierno es responsable de la valoración de la capacidad de la entidad para continuar como empresa en funcionamiento revelando, según corresponda, las cuestiones relacionadas con empresa en funcionamiento y utilizando el principio contable de empresa en funcionamiento excepto si la Junta de Gobierno tiene intención de liquidar la entidad o de cesar sus operaciones, o bien no exista otra alternativa realista.

Responsabilidad del auditor en relación con la auditoría de las cuentas anuales

Nuestros objetivos son obtener una seguridad razonable de que las cuentas anuales en su conjunto están libres de incorrección material, debida a fraude o error, y emitir un informe de auditoría que contiene nuestra opinión.

Seguridad razonable es un alto grado de seguridad pero no garantiza que una auditoría realizada de conformidad con la normativa reguladora de la actividad de auditoría de cuentas vigente en España siempre detecte una incorrección material cuando existe. Las incorrecciones pueden deberse a fraude o error y se consideran materiales si, individualmente o de forma agregada, puede preverse razonablemente que influyan en las decisiones económicas que los usuarios toman basándose en las cuentas anuales.

Como parte de una auditoría de conformidad con la normativa reguladora de la actividad de auditoría de cuentas en España, aplicamos nuestro juicio profesional y mantenemos una actitud de escepticismo profesional durante toda la auditoría. También:

- Identificamos y valoramos los riesgos de incorrección material en las cuentas anuales, debida a fraude o error, diseñamos y aplicamos procedimientos de auditoría para responder a dichos riesgos y obtenemos evidencia de auditoría suficiente y adecuada para proporcionar una base





para nuestra opinión. El riesgo de no detectar una incorrección material debida a fraude es más elevado que en el caso de una incorrección material debida a error, ya que el fraude puede implicar colusión, falsificación, omisiones deliberadas, manifestaciones intencionadamente erróneas, o la elusión del control interno.

- Obtenemos conocimiento del control interno relevante para la auditoría con el fin de diseñar procedimientos de auditoría que sean adecuados en función de las circunstancias, y no con la finalidad de expresar una opinión sobre la eficacia del control interno de la entidad.
- Evaluamos si las políticas contables aplicadas son adecuadas y la razonabilidad de las estimaciones contables y la correspondiente información revelada por la Junta de Gobierno.
- Concluimos sobre si es adecuada la utilización, por la Junta de Gobierno, del principio contable de empresa en funcionamiento y, basándonos en la evidencia de auditoría obtenida, concluimos sobre si existe o no una incertidumbre material relacionada con hechos o con condiciones que pueden generar dudas significativas sobre la capacidad de la entidad para continuar como empresa en funcionamiento. Si concluimos que existe una incertidumbre material, se requiere que llamemos la atención en nuestro informe de auditoría sobre la correspondiente información revelada en las cuentas anuales o, si dichas revelaciones no son adecuadas, que expresemos una opinión modificada. Nuestras conclusiones se basan en la evidencia de auditoría. Sin embargo, los hechos o condiciones futuros pueden ser la causa de que la entidad deje de ser una empresa en funcionamiento.
- Evaluamos la presentación global, la estructura y el contenido de las cuentas anuales, incluida la información revelada, y si las cuentas anuales representan las transacciones y hechos subyacentes de un modo que logran expresar la imagen fiel.

Nos comunicamos con la gerencia y la Junta de Gobierno de la entidad en relación con, entre otras cuestiones, el alcance y el momento de realización de la auditoría planificada y los hallazgos significativos de la auditoría, así como cualquier deficiencia significativa del control interno que identificamos en el transcurso de la auditoría.

Entre los riesgos significativos que han sido objeto de comunicación a la Junta de Gobierno de la entidad, determinamos los que han sido de la mayor significatividad en la auditoría de las cuentas anuales del período actual y que son, en consecuencia, los riesgos considerados más significativos.

Describimos esos riesgos en nuestro informe de auditoría salvo que las disposiciones legales o reglamentarias prohíban revelar públicamente la cuestión.

Valencia, a 13 de junio de 2018

**SERVICIOS EMPRESARIALES
ARQUÍMEDES, S.L.P.
(ROAC Nº 2114)**

José Manuel Vaquero Gómez
Socio auditor (ROAC Nº 23298)



**Fundación de la Comunidad Valenciana Hospital General Universitario de
Valencia para la Investigación Biomédica, Docencia y Desarrollo de las
Ciencias de la Salud
(FIHGUV)**

MEMORIA CORRESPONDIENTE AL EJERCICIO ANUAL TERMINADO A 31/12/2017

Contenido

BALANCE AL CIERRE DEL EJERCICIO TERMINADO EL 31 DE DICIEMBRE DE 2017		3
CUENTA DE PÉRDIDAS Y GANANCIAS EJERCICIO TERMINADO EL 31 DE DICIEMBRE DE 2017		5
ESTADO DE FLUJOS DE EFECTIVO DEL EJERCICIO TERMINADO EL 31 DE DICIEMBRE DE 2017		6
1.	ACTIVIDAD DE LA EMPRESA	8
2.	BASES DE PRESENTACIÓN DE LAS CUENTAS ANUALES	10
3.	APLICACIÓN DE RESULTADOS	11
4.	NORMAS DE REGISTRO Y VALORACIÓN	12
5.	ACTIVO	18
5.1.	Activo no corriente	18
5.1.1.	Inmovilizado intangible	18
5.1.2.	Inmovilizado material	20
5.1.3.	Inversiones financieras	21
5.2.	Activo Corriente	22
5.2.1.	Efectivo	22
5.2.2.	Deudores comerciales y otras deudas a cobrar y activos financieros	22
5.2.3.	Activo Corriente: Situación Fiscal	23
5.2.4.	Periodificaciones.....	23
5.2.5.	Información sobre la naturaleza y el nivel de riesgo procedente de instrumentos financieros.....	23
6.	PATRIMONIO NETO	24
6.1.1.	Fondo Social.....	24
6.1.2.	Reservas.....	25
6.1.3.	Subvenciones, Donaciones y Legados	25
7.	PASIVO	26
7.1.	Pasivo No Corriente	26
7.1.1.	Vencimientos de pasivos financieros no corrientes	27
7.1.2.	Préstamo Indra	28
7.1.3.	Préstamo UIC.....	28
7.2.	Pasivo corriente.	28
7.2.1.	Pasivo Corriente: Situación Fiscal	32
7.2.2.	Otras informaciones	32
8.1.	CUENTA DE PÉRDIDAS Y GANANCIAS	33
8.1.1.	Ingresos de la entidad por su actividad propia	33
8.1.1.	Promociones, patrocinios y colaboraciones	33



8.1.2.	Subvenciones, donaciones y legados de explotación, afectas a la actividad propia	34
8.1.3.	Subvenciones imputadas al excedente del ejercicio	34
8.1.4.	Donaciones y legados imputados al excedente del ejercicio	35
8.2.	Ayudas monetarias y otros	38
8.3.	Aprovisionamientos	38
8.4.	Gastos de Personal	38
8.5.	Otros gastos de explotación	38
8.6.	Amortizaciones inmovilizado	39
8.7.	Subvenciones, donaciones y legados de capital	39
8.8.	Otros resultados	39
8.9.	Ingresos financieros	39
8.10.	Gastos financieros.....	40
9.	INFORMACIÓN SOBRE MEDIOAMBIENTE Y DERECHOS DE EMISIÓN DE GASES DE EFECTO INVERNADERO	40
10.	HECHOS POSTERIORES AL CIERRE	40
11.	OPERACIONES CON PARTES VINCULADAS	40
12.	OTRA INFORMACIÓN	41
12.1.	Plantilla promedio del ejercicio	41
12.2.	Composición del Patronato	41
12.3.	Periodo Medio de Pago a Proveedores (PMP).....	42
12.4.	Honorarios auditoría de cuentas y otros servicios prestados.....	43
12.5.	Acuerdos que no figuran en el Balance	43
13.	DESGLOSE DE CUENTAS ANUALES POR ACTIVIDADES DE LA ENTIDAD SEGÚN PLAN DE ACTUACIÓN DEL EJERCICIO AUDITADO	43
13.1.	Actividades realizadas.....	43
14.	INVENTARIO DE INMOVILIZADO	52
15.	FORMULACIÓN DE CUENTAS ANUALES POR LA JUNTA DE GOBIERNO	69



**Fundación de la Comunidad Valenciana Hospital General Universitario de Valencia
para la Investigación Biomédica, Docencia y Desarrollo de las Ciencias de la Salud
(FIHGUV)**

**BALANCE AL CIERRE DEL EJERCICIO TERMINADO EL
31 DE DICIEMBRE DE 2017**

ACTIVO	Apartado de la memoria	Ejercicio 2017	Ejercicio 2016
A) ACTIVO NO CORRIENTE		2.771.698,44	3.028.154,31
I. Inmovilizado intangible	5.1.1.	1.357.347,29	1.417.153,19
5. Aplicaciones informáticas		9.595,78	26.387,22
6. Derechos sobre activos cedidos en uso		1.347.751,51	1.390.765,97
III. Inmovilizado material	5.1.2.	1.414.351,15	1.611.001,11
1. Terrenos y construcciones		1.068.527,10	1.114.965,42
2. Instalaciones técnicas y otro inmovilizado material		345.824,05	496.035,69
VI. Inversiones financieras a largo plazo	5.1.3.	0,00	0,01
5. Otros activos financieros		0,00	0,01
B) ACTIVO CORRIENTE		8.116.191,13	7.453.655,77
III. Usuarios y otros deudores de la actividad propia		0,00	0,00
IV. Deudores comerciales y otras cuentas a cobrar	5.2.2.	909.806,51	2.136.233,32
1. Clientes por ventas y prestaciones de servicios		317.130,50	1.278.905,81
4. Personal		162.425,01	261.799,24
5. Activos por impuesto corriente		451,28	451,28
6. Otros créditos con las Administraciones públicas		429.799,72	595.076,99
VI. Inversiones financieras a corto plazo	5.2.2.	2.118.981,72	2.153.862,14
5. Otros activos financieros		2.118.981,72	2.153.862,14
VII. Periodificaciones a corto plazo	5.2.4.	0,00	0,00
VIII. Efectivo y otros activos líquidos equivalentes	5.2.1.	5.087.402,90	3.163.560,31
1. Tesorería		5.087.402,90	3.163.560,31
TOTAL ACTIVO (A + B)		10.887.889,57	10.481.810,08



**Fundación de la Comunidad Valenciana Hospital General Universitario de Valencia
para la Investigación Biomédica, Docencia y Desarrollo de las Ciencias de la Salud
(FIHGUV)**

**BALANCE AL CIERRE DEL EJERCICIO TERMINADO EL
31 DE DICIEMBRE DE 2017**

PATRIMONIO NETO Y PASIVO	Notas de la memoria	Ejercicio 2017	Ejercicio 2016
A) PATRIMONIO NETO		5.640.556,47	6.179.943,74
A-1) Fondos propios	6.1.1.	3.647.915,47	4.059.033,36
I. Dotación fundacional/Fondo Social		30.000,00	30.000,00
1. Dotación fundacional/Fondo social		30.000,00	30.000,00
II. Reservas	6.1.2.	3.504.681,72	4.369.286,89
1. Estatutarias		16.764,57	16.764,57
2. Otras reservas		3.487.917,15	4.352.522,32
IV. Excedente del ejercicio		113.233,75	-340.253,53
A-3) Subvenciones, donaciones y legados recibidos	6.1.3.	1.992.641,00	2.120.910,38
B) PASIVO NO CORRIENTE		764.401,74	703.733,84
II. Deudas a largo plazo	7.1.	764.401,74	703.733,84
5. Otros pasivos financieros		764.401,74	703.733,84
C) PASIVO CORRIENTE		4.482.931,63	3.598.132,50
II. Provisiones a corto plazo		5.866,85	0,00
III. Deuda a corto plazo	7.2.	4.283.905,12	3.385.707,48
5. Otros pasivos financieros		4.283.905,12	3.385.707,48
VI. Acreedores comerciales y otras cuentas a pagar		193.159,66	212.425,02
1. Proveedores		3.625,52	3.712,19
3. Acreedores varios		5.759,54	8.069,30
4. Personal (remuneraciones pendientes de pago)		-17,47	809,51
5. Pasivos por impuesto corriente		0,00	21,53
6. Otras deudas con las Administraciones Públicas		183.792,07	199.812,49
VII. Periodificaciones a corto plazo			
TOTAL PATRIMONIO NETO Y PASIVO (A + B + C)		10.887.889,57	10.481.810,08



**Fundación de la Comunidad Valenciana Hospital General Universitario de Valencia
para la Investigación Biomédica, Docencia y Desarrollo de las Ciencias de la Salud
(FIHGUV)**

**CUENTA DE PÉRDIDAS Y GANANCIAS EJERCICIO TERMINADO EL
31 DE DICIEMBRE DE 2017**

	Notas de la memoria	(Debe) Haber	
		2017	2016
A) Operaciones continuadas			
1. Ingresos de la actividad propia	8.1.	2.251.381,64	3.144.915,93
b) Promociones, patrocinios y colaboraciones		502.285,42	1.426.375,89
c) Ingresos de promociones, patrocinadores y colaboraciones		1.157.169,14	1.156.176,09
d) Subvenciones imputados al excedente del ejercicio		397.004,25	375.144,78
e) Donaciones y legados imputados al excedente del ejercicio		194.922,83	187.219,17
3. Gastos por ayudas y otros	8.2.	-41.322,64	-117.078,00
a) Ayudas monetarias		-27.894,45	-114.078,00
b) Reintegro de ayudas y asignaciones		-13.428,19	0,00
c) Ayudas no monetarias		0,00	-3.000,00
6. Aprovisionamientos	8.3.	-441.522,29	-614.440,93
8. Gastos de personal:	8.4.	1.114.806,27	2.441.289,57
a) Sueldos, salarios y asimilados		-856.099,09	1.990.132,95
b) Cargas sociales		-258.707,18	-451.156,62
9. Otros gastos de la actividad	8.5.	-379.449,65	-128.686,59
a) Servicios exteriores		-377.428,98	-287.621,20
b) Tributos		-2.125,67	-11.527,72
c) Pérdidas, deterioro y variación de provisiones por operaciones comerciales		105,00	170.462,33
10. Amortización del inmovilizado	8.6.	-321.465,66	-359.565,13
11. Subvenciones, donaciones y legados de capital traspasados al excedente del ejercicio	8.7.	168.810,46	198.076,40
a) Subvenciones de capital traspasadas al excedente del ejercicio		197.968,98	198.076,40
Otros resultados	8.8.	-396,05	-9.129,68
A.1) EXCEDENTE DE LA ACTIVIDAD (1+2+3+4+5+6+7+8+9+10+11+12+13)		121.233,59	-327.197,57
14. Ingresos financieros:	8.9.	3.434,75	11.267,11
b) De valores negociables y de créditos del activo inmovilizado		3.434,75	11.267,11
b2) De terceros		3.434,75	11.267,11
15. Gastos financieros	8.10.	-11.434,59	-24.323,07
b) Por deudas con terceros		-11.434,59	-10.058,42
c) Por actualización de provisiones		0,00	-14.264,65
A.2) EXCEDENTE DE LAS OPERACIONES FINANCIERAS (14+15+16+17+18)		-7.999,84	-13.055,96
A.3) EXCEDENTE ANTES DE IMPUESTOS (A.1+A.2)		113.233,75	-340.253,53



**Fundación de la Comunidad Valenciana Hospital General Universitario de Valencia
para la Investigación Biomédica, Docencia y Desarrollo de las Ciencias de la Salud
(FIHGUV)**

**ESTADO DE FLUJOS DE EFECTIVO DEL EJERCICIO TERMINADO EL
31 DE DICIEMBRE DE 2017**

ESTADO DE FLUJOS DE EFECTIVO CORRESPONDIENTE AL EJERCICIO TERMINADO EL 31 DE DICIEMBRE DE 2017

	Notas	2.017	2.016
A) FLUJOS DE EFECTIVO DE LAS ACTIVIDADES DE EXPLOTACIÓN		1.718.354,34	(136.183,90)
1. Resultado del ejercicio antes de impuestos.		113.233,75	(340.253,53)
2. Ajustes del resultado.		(393.052,41)	(490.572,72)
a) Amortización del inmovilizado (+).		321.465,61	359.565,13
b) Correcciones valorativas por deterioro (+/-).		(105,00)	(170.462,33)
c) Variación de provisiones (+/-).			
d) Imputación de subvenciones (-).		(693.650,39)	(701.861,16)
e) Resultados por bajas y enajenaciones del inmovilizado (+/-).			
f) Resultados por bajas y enajenaciones de instrumentos financieros (+/-).			
g) Ingresos financieros (-).		(3.434,75)	(11.267,11)
h) Gastos financieros (+).		11.434,59	24.323,07
i) Diferencias de cambio (+/-).			
j) Variación de valor razonable en instrumentos financieros (+/-).			
k) Otros ingresos y gastos (-/+).		396,05	9.129,68
3. Cambios en el capital corriente.		1.977.014,32	707.698,31
a) Existencias (+/-).			
b) Deudores y otras cuentas a cobrar (+/-).		1.061.149,54	(271.566,43)
c) Otros activos corrientes (+/-).		34.880,42	(90.617,95)
d) Acreedores y otras cuentas a pagar (+/-).		(3.223,41)	(126.833,90)
e) Otros pasivos corrientes (+/-).		0,00	0,00
f) Otros activos y pasivos no corrientes (+/-)		884.207,77	1.196.716,59
4. Otros flujos de efectivo de las actividades de explotación.		(7.999,84)	(13.055,96)
a) Pagos de intereses (-).		(11.434,59)	(24.323,07)
b) Cobros de dividendos (+).			
c) Cobros de intereses (+).		3.434,75	11.267,11
d) Cobros (pagos) por impuesto sobre beneficios (+/-).		0,00	0,00
e) Otros pagos (cobros) (-/+)			
5. Flujos de efectivo de las actividades de explotación (+/-1+/-2+/-3+/-4)		1.689.195,82	(136.183,90)
B) FLUJOS DE EFECTIVO DE LAS ACTIVIDADES DE INVERSIÓN		(2.870,65)	29.383,98
6. Pagos por inversiones (-).		(37.975,13)	(29.348,89)
a) Empresas del grupo y asociadas.			
b) Inmovilizado intangible.			
c) Inmovilizado material.		(37.975,13)	(27.381,09)
d) Inversiones inmobiliarias.			
e) Otros activos financieros.			(1.967,80)
f) Activos no corrientes mantenidos para venta.			
g) Otros activos.			
7. Cobros por desinversiones (+).		35.104,48	58.732,87



a) Empresas del grupo y asociadas.			
b) Inmovilizado intangible.			
c) Inmovilizado material.		224,06	4.627,19
d) Inversiones inmobiliarias.			
e) Otros activos financieros.		34.880,42	54.105,68
f) Activos no corrientes mantenidos para venta.			
g) Otros activos.			
8. Flujos de efectivo de las actividades de inversión (7-6)		(2.870,65)	29.383,98
C) FLUJOS DE EFECTIVO DE LAS ACTIVIDADES DE FINANCIACIÓN		208.358,90	73.067,53
9. Cobros y pagos por instrumentos de patrimonio.		217.541,79	66.392,53
a) Emisión de instrumentos de patrimonio (+).			
b) Amortización de instrumentos de patrimonio (-).			
c) Adquisición de instrumentos de patrimonio propio (-).			
d) Enajenación de instrumentos de patrimonio propio (+).			
e) Subvenciones, donaciones y legados recibidos (+).		217.541,79	66.392,53
10. Cobros y pagos por instrumentos de pasivo financiero.		(9.182,89)	6.675,00
a) Emisión		16.349,60	13.441,84
1. Obligaciones y otros valores negociables (+).			
2. Deudas con entidades de crédito (+).		16.349,60	13.441,84
3. Deudas con empresas del grupo y asociadas (+).			
4. Otras deudas (+).		0,00	0,00
b) Devolución y amortización de		(25.532,49)	(6.766,84)
1. Obligaciones y otros valores negociables (-).			
2. Deudas con entidades de crédito (-).		(25.532,49)	(6.766,84)
3. Deudas con empresas del grupo y asociadas (-).			
4. Otras deudas (-).			
11. Pagos por dividendos y remuneraciones de otros instrumentos de patrimonio.		0,00	0,00
a) Dividendos (-).			
b) Remuneración de otros instrumentos de patrimonio (-).			
12. Flujos de efectivo de las actividades de financiación (+/-9+/-10-11)		208.358,90	73.067,53
D) Efecto de las variaciones de los tipos de cambio			
E) AUMENTO/DISMINUCIÓN NETA DEL EFECTIVO O EQUIVALENTES (+/-5+/-8+/-12+/-D)		1.894.684,07	(33.732,39)
Efectivo o equivalentes al comienzo del ejercicio.		3.163.560,31	3.197.292,70
Efectivo o equivalentes al final del ejercicio.		5.087.402,90	3.163.560,31



1. ACTIVIDAD DE LA EMPRESA

La FUNDACIÓN DE LA COMUNIDAD VALENCIANA HOSPITAL GENERAL UNIVERSITARIO DE VALENCIA PARA LA INVESTIGACIÓN BIOMÉDICA, DOCENCIA Y DESARROLLO DE LAS CIENCIAS DE LA SALUD (en adelante la Fundación), se constituyó el 19 de abril de 1999, siendo su forma jurídica la de "Fundación sin ánimo de lucro", y está bajo la tutela del Protectorado que ejerce la Generalitat Valenciana.

En la fecha de cierre del ejercicio económico, la entidad tiene como domicilio Avenida Tres Cruces, s/n de Valencia, siendo su número de identificación fiscal G96792221.

Según los estatutos, la Fundación tiene por objetivo prioritario impulsar, promover y favorecer la investigación biomédica, y desarrollo científico y ético de las Ciencias de la Salud, así como, cualesquiera ámbitos, y en particular, en la cooperación internacional y al desarrollo de la promoción de la salud, la investigación biosanitarias y a la mejora de la gestión sanitaria.

La consecución de dichos fines se articula a través de las acciones que se expresan a continuación o de otras análogas:

- Promover, priorizar y establecer directrices estratégicas de la investigación, científica, técnica, jurídica, económica y ética en el campo de las ciencias de la salud.
- Promover la investigación biomédica en el Consorcio del Hospital General Universitario de Valencia, poniendo a disposición de los investigadores los medios de la Fundación para el desarrollo de una investigación de alta calidad.
- Fomentar la participación de la Fundación en el ámbito de la investigación científica, técnica y ética de las Ciencias de la Salud.
- Potenciar y promover la investigación y el desarrollo tecnológico en los campos aplicados a la mejora de la práctica clínica y calidad asistencial.
- Promover, organizar, cooperar en la realización de congresos, toda clase de encuentros, cursos de divulgación, conferencias.
- Conceder becas y ayudas económicas para la realización de la investigación científica, técnica y ética en el campo de las ciencias de la salud, y muy especialmente las encaminadas a mejorar la práctica clínica y la calidad asistencial.
- Difundir los resultados de las tareas investigadoras y facilitar el conocimiento de los avances conseguidos.
- Facilitar la financiación, la administración y la gestión de los proyectos de investigación científica, técnica y bioética.
- Gestionar, y controlar los proyectos de investigación y ensayos clínicos que se realicen en el ámbito del Consorcio del Hospital General Universitario de Valencia, así como de los recursos que se obtengan por la realización de los mismos, siempre respetando la normativa que sobre la materia de ensayos clínicos e investigación existen en el ámbito de la Generalitat Valenciana y el Estado.
- Liderar y/o participar en proyectos multicéntricos de ámbito nacional o internacional.
- Cooperar por medio de convenios y otras formas de cooperación con entidades públicas o privadas, nacionales o extranjeras en la consecución de los fines fundacionales.
- Establecer las directrices para la docencia, formación de postgraduados e investigadores, así como alentar de forma permanente la formación continuada en el campo de las ciencias de la salud.



- Garantizar la observancia y la formación de los imperativos éticos y deontológico profesionales.
- Racionalizar y ordenar las aportaciones y la financiación necesaria para conseguir el objeto y fines de la Fundación y procurar la más eficiente administración.
- Promover la captación de recursos necesarios para cumplir con el objeto y fines de la presente Fundación.
- Promover por medio de convenios y otras formas de cooperación, en particular la internacional, con entidades públicas, privadas, nacionales o extranjeras la consecución de los fines fundacionales, así como posibilitar el desarrollo asistencial, técnico, científico y profesional y la sensibilización y difusión en materias de investigación, formación y salud en áreas poblacionales desfavorecidas o en vías de desarrollo.
- Promover y ejecutar las acciones de formación en todos los ámbitos relacionados con los fines de la Fundación.
- Promover y ejecutar el desarrollo y mantenimiento de programas de ordenador, así como otros servicios informáticos o de telecomunicaciones relacionados con los fines de la Fundación.
- Promover las determinaciones bioquímicas y moleculares en muestras biológicas.
- Promover el desarrollo de nuevas tecnologías de difusión de resultados científicos.

Para el cumplimiento de sus fines podrá la Fundación obtener rendimientos mediante el ejercicio por sí misma de actividades mercantiles o industriales, siempre que coincidan con el objeto o finalidad específica de la fundación o sean complementarias o accesorias a las mismas. Podrá, asimismo, constituir, participar o asociarse a cualquiera organismos nacionales o internacionales, públicos o privados, sociedades civiles o mercantiles (y siempre que tengan limitada la responsabilidad de sus socios), asociaciones o fundaciones que persigan finalidades semejantes o análogos.

Corresponde al Patronato de la Fundación determinar el modo en que se deberán cumplir los fines fundacionales.

Las prestaciones de la Fundación se otorgarán de forma no lucrativa.

Las actividades desarrolladas durante el presente ejercicio son:

- Mejorar la difusión científica de los resultados de la investigación clínica y básica en el CHGUV, así como, mejorar la obtención de recursos para la realización de la investigación científica.
- Difundir los resultados y tareas investigadoras, y fomentar la participación de la sociedad en la investigación.
- Conseguir la transferencia de los resultados de la investigación a la sociedad.
- Promover la formación pregrado, postgrado y la formación continuada.



2. BASES DE PRESENTACIÓN DE LAS CUENTAS ANUALES

a) Imagen fiel

Las cuentas anuales adjuntas han sido obtenidas de los registros contables de la Fundación y se presentan de acuerdo con el Plan General de Contabilidad, aprobado por el Real Decreto 1514/2007, de 16 de noviembre, y se han adaptado a las normas contables para asociaciones sin ánimo de lucro que establece el Real Decreto 1491/2011 de 24 de Octubre del Ministerio de Economía y Hacienda, de forma que muestran la imagen fiel del patrimonio, de la situación financiera, de los resultados de la Entidad y de los flujos de efectivo habidos durante el correspondiente ejercicio.

b) Principios contables aplicados

Para la elaboración de las cuentas anuales adjuntas se han seguido los principios contables y normas de valoración generalmente aceptados. No existe ningún principio contable obligatorio que, siendo significativo su efecto en las cuentas anuales, se haya dejado de aplicar.

c) Aspectos críticos de la valoración y estimación de la incertidumbre

La preparación de las cuentas anuales exige el uso por parte de la Fundación de ciertas estimaciones y juicios en relación con el futuro que se evalúan continuamente y se basan en la experiencia histórica y otros factores, incluidas las expectativas de sucesos futuros que se creen razonables bajo las circunstancias conocidas.

A tal efecto, no se detecta la existencia de incertidumbres importantes relativas a eventos o condiciones que aporten dudas significativas sobre la posibilidad de que la Fundación siga funcionando normalmente.

Asimismo, a pesar de que las estimaciones realizadas por la Junta Directiva de la Fundación se han calculado en función de la mejor estimación disponible al cierre del ejercicio, es posible que acontecimientos que puedan tener lugar en el futuro obliguen a modificaciones en los próximos ejercicios. El efecto en las cuentas anuales de las modificaciones, que en su caso, se derivasen de los ajustes a efectuar durante los próximos ejercicios se registraría de forma prospectiva.

Las cuentas anuales del ejercicio han sido preparadas bajo el principio de entidad en funcionamiento.

d) Principio de empresa en funcionamiento

No se detectan aspectos relevantes que permitan cuestionar la presentación de las cuentas anuales bajo el principio de empresa en funcionamiento.

e) Comparación de la información

Las cuentas anuales de la Fundación se presentan en Euros y de acuerdo con Real Decreto 1491/2011 de 24 de Octubre del Ministerio de Economía y Hacienda, y la resolución de 26 de marzo de 2013, del Instituto de Contabilidad y Auditoría de Cuentas, por la que se aprueba el Plan de Contabilidad de las entidades sin fines lucrativos., tanto los importes correspondientes al ejercicio actual como los correspondientes al ejercicio anterior.

La entidad estuvo obligada a auditar las cuentas anuales del ejercicio anual terminado el 31 de diciembre de 2016.

La Junta de Gobierno de la Fundación someterá las cuentas anuales del ejercicio 2017 a su aprobación por el Patronato estimándose que serán aprobadas sin variaciones significativas.

La información contenida en estas cuentas anuales es responsabilidad de la Junta de Gobierno de la Fundación.



f) Agrupación de las partidas

Las distintas desagregaciones de las diferentes partidas en relación con el balance de situación, de la cuenta de resultados, el estado de cambios en el patrimonio neto y en el estado de flujos de efectivo se presentan en los diferentes apartados de la presente memoria.

g) Elementos recogidos en varias partidas

La información referente a elementos recogidos en diferentes partidas del balance se encuentra expuesta en los diferentes apartados de la memoria.

h) Cambios en criterios contables

No se ha procedido a ningún cambio en los criterios contables.

i) Corrección de errores

En las cuentas anuales del ejercicio se presentan ajustes por corrección de errores.

3. APLICACIÓN DE RESULTADOS

a) Principales partidas que forman el excedente del ejercicio

La Fundación cuenta con los siguientes recursos:

- a.1) Las donaciones y legados a favor de la misma.
- a.2) Las subvenciones que puedan ser concedidas.
- a.3) Las ventas de sus bienes y valores.
- a.4) Los ingresos procedentes de prestaciones de servicios.
- a.5) Cualesquiera otros recursos obtenidos de conformidad con las disposiciones legales y preceptos estatutarios.

b) La Junta de Gobierno ha acordado proponer al Patronato la distribución de resultados que se indica a continuación:

<u>Base de reparto</u>		<u>31/12/2017</u>
		<u>Importe</u>
Excedente del ejercicio		113.233,75
	Total	113.233,75

<u>Aplicación</u>		<u>Importe</u>
A resultados negativos de ejercicios anteriores		-340.253,53
	Total	-340.253,53



4. NORMAS DE REGISTRO Y VALORACIÓN

Las principales normas de valoración utilizadas por la Entidad en la elaboración de sus cuentas anuales del ejercicio, han sido las siguientes:

a) Inmovilizaciones intangibles

Los criterios relativos al inmovilizado material descritos en el epígrafe b) se aplicarán a los elementos del inmovilizado intangible. Las aplicaciones informáticas se valoran a su coste de adquisición o producción. No se incluyen los gastos de mantenimiento de las aplicaciones informáticas.

b) Inmovilizaciones materiales

Los bienes comprendidos en el inmovilizado material se valoran por su coste, ya sea éste el precio de adquisición o el coste de producción.

b.1) Precio de adquisición

En el precio de adquisición se incluyen todos los gastos adicionales producidos hasta la entrada en funcionamiento del bien. Los intereses devengados por su financiación o por operaciones de compra con pago aplazado se incorporan como valor adicional del elemento.

Los gastos de conservación y mantenimiento se cargan a la cuenta de resultados del ejercicio en que se incurre en los mismos.

No se presenta circunstancia alguna que haya llevado a calificar como indefinida la vida útil de alguno de sus elementos.

Los costes de ampliación, modernización o mejora que representan un aumento de la productividad, capacidad o eficiencia, o un alargamiento de la vida útil de los bienes, se capitalizan como mayor coste de los mismos, dándose de baja contable todos los elementos, en su caso, sustituidos.

b.2) Otras consideraciones de valoración

Forma parte del valor del inmovilizado material la estimación inicial del valor actual de las obligaciones asumidas derivadas del desmantelamiento o retiro y otras asociadas al citado activo.

b.3) Permutas

Salvo que se tenga una evidencia más razonable del valor del activo recibido, y con el límite de este mismo, las permutas comerciales se valoran al valor razonable del activo entregado más, en su caso, las contrapartidas monetarias que se hubieran entregado a cambio. Las diferencias de valoración que pudieran surgir al dar de baja el elemento entregado a cambio, tienen, de existir, su contrapartida en la cuenta de resultados.

En el caso de que la permuta no sea comercial o que la Entidad se encuentre ante la imposibilidad de obtener una estimación razonable de los elementos que intervienen en la operación, la permuta se valora en función del valor contable del bien entregado, más, en su caso, las contrapartidas monetarias entregadas a cambio, hasta el límite del valor razonable del inmovilizado recibido a cambio, si éste fuera inferior.



b.4) Deterioro de valor de inmovilizado material

La amortización se realiza mediante la aplicación del método lineal en función de la vida útil de los activos.

Como mínimo al cierre de cada ejercicio la Entidad valúa la existencia o no de indicios de que algún elemento de inmovilizado material, o, en su caso, alguna unidad generadora de efectivo puedan estar deteriorados, efectuándose estos cálculos de una manera individualizada elemento a elemento, o, si no fuese posible, a través de la unidad generadora de efectivo a la que pertenezca el activo.

La determinación del importe deteriorado se efectúa determinando el valor recuperable del activo, siendo éste el mayor existente entre el valor razonable del activo, detrayendo los gastos de venta, y el valor en uso del mismo.

Las correcciones valorativas por deterioro, en su caso, se reconocen como un gasto en la cuenta de resultados, y las reversiones de las mismas, en el caso de que las circunstancias del deterioro hubieran dejado de existir, se reconocen, asimismo como un ingreso en la cuenta de resultados, efectuándose hasta el límite del deterioro previamente reconocido.

c) Arrendamientos y otras operaciones de carácter similar

c.1) Arrendamiento operativo

Los pagos realizados se cargan a la cuenta de resultados del ejercicio en que se devengan, sobre una base lineal durante el periodo de arrendamiento.

En los arrendamientos operativos, las inversiones realizadas por la Entidad que no sean separables del activo arrendado se contabilizan como inmovilizado material cuando cumplan la definición de activo y se amortizan en función de su vida útil, o duración del contrato de arrendamiento, si fuera menor.

d) Instrumentos financieros

La valoración inicial de los activos y pasivos financieros de la Entidad se efectúa al valor razonable de los mismos lo que equivale, salvo evidencia en contrario, al valor razonable de la contraprestación entregada.

Asimismo, en el caso de activos o pasivos financieros no clasificados bajo la categoría de valorados a valor razonable con efecto en la cuentas de resultados, los costes de la transacción directamente atribuibles a la operación se ajustan al importe de dichos activos y pasivos o se imputan directamente a la cuenta de resultados.

Al objeto de la valoración posterior se establecen diferentes criterios de valoración dependiendo de la categoría del activo o pasivo.

Los créditos con vencimiento no superior a un año que se valoran inicialmente por su valor nominal continúan valorándose por dicho importe, salvo las correcciones por deterioro que pudieran sufrir.

d.1) Criterios para la calificación y valoración, e ingresos y gastos procedentes de las distintas categorías de instrumentos financieros

- Préstamos y partidas a cobrar:

Salvo que sea aplicable lo dispuesto en la categoría de Activos financieros mantenidos para negociar y lo dispuesto en Otros activos financieros a valor razonable con cambios en



la cuenta de resultados, corresponden a créditos comerciales, o créditos no comerciales, que no siendo instrumentos de patrimonio ni derivados, corresponden a activos cuyos cobros son de cuantía determinada y determinable y que no se negocian en un mercado activo.

La valoración posterior de los activos clasificados en esta categoría se efectúa a coste amortizado con efecto en la cuenta de resultados, aplicando el método de tipo de interés efectivo.

- Inversiones mantenidas hasta su vencimiento:

Corresponden a valores representativos de deuda con fecha de vencimiento fija, o bien activos cuyos cobros sean de cuantía determinada o determinable, que se negocien en un mercado activo, y que la Entidad tiene intención efectiva y capacidad de conservarlos hasta su vencimiento.

La valoración posterior de los activos clasificados en esta categoría se efectúa a coste amortizado con efecto en la cuenta de resultados, aplicando el método de tipo de interés efectivo.

- Débitos y partidas a pagar:

Salvo que sea aplicable lo dispuesto para la categoría de pasivos reconocidos como Pasivos financieros mantenidos para negociar y Otros pasivos a valor razonable con cambio en la cuenta de resultados, se recogen en esta categoría los débitos por operaciones comerciales, o aquellos débitos por operaciones no comerciales, que no correspondan a instrumentos derivados.

Los débitos por operaciones comerciales con vencimiento inferior a un año, y que se valoren inicialmente a su valor nominal continúan valorándose por dicho importe. Asimismo, los desembolsos exigidos por terceros sobre participaciones, cuyo importe se espera liquidar a corto plazo se valoran por su valor nominal, por ser la actualización de flujos de efectivo poco significativa.

La valoración posterior de este tipo de pasivos se efectúa a coste amortizado, contabilizando los intereses devengados en la cuenta de resultados aplicando el método de interés efectivo.

Señalar asimismo, que la Fundación percibe préstamos a tipo de interés inferior al de mercado. El Instituto de Contabilidad y Auditoría de Cuentas, en su consulta número 1 del BOICAC 81/Marzo/2010 señala que "Cuando la empresa reciba un préstamo a tipo de interés cero o a un tipo inferior al de mercado registrará la financiación recibida como un pasivo financiero aplicando el apartado 3.1 de la norma de registro y valoración (NRV) 9ª Instrumentos financieros del Plan General de Contabilidad (en adelante PGC) aprobado por RD 1514/2007, de 16 de noviembre, o en su caso, el apartado 2.1. de la NRV 9ª del PGC de Pymes aprobado por 1515/2007, de 16 de noviembre.

De acuerdo con lo anterior, el pasivo financiero se valorará en el momento inicial por su valor razonable ajustado por los costes de transacción [...] Posteriormente, registrará el pasivo financiero a coste amortizado aplicando el método del tipo de interés efectivo [...]"

Así, el tipo de interés efectivo que aplica en contabilidad la Fundación es el de mercado poniéndose de manifiesto "una subvención de tipo de interés, por diferencia entre el importe recibido y el valor razonable de la deuda determinado de acuerdo con lo dispuesto en los párrafos anteriores (valor actual de los pagos a realizar descontados al tipo de interés de mercado)". Dicha subvención de tipo de interés se imputa al patrimonio



neto y se traspa a la cuenta de resultados de acuerdo con la amortización del préstamo según el método del coste amortizado.

En los siguientes ejercicios se contabilizará el préstamo a coste amortizado reflejando un gasto financiero por el interés de mercado y un ingreso por subvención financiera equivalente a la diferencia entre el tipo de mercado y el pactado.

- Fianzas entregadas y recibidas:

La diferencia entre el valor razonable de las fianzas entregadas y recibidas y el importe desembolsado o cobrado es considerada como un pago o cobro anticipado por el arrendamiento operativo o prestación del servicio, que se imputa a la cuenta de resultados durante el periodo del arrendamiento o durante el periodo en el que se preste el servicio.

Cuando se trata de fianzas a corto plazo, no se realiza el descuento de flujos de efectivo dado que su efecto no es significativo.

d.2) Criterios de determinación del deterioro, corrección de valor, reversión y baja

Como mínimo al cierre de cada ejercicio la Entidad valúa la existencia o no de indicios de que algún elemento de los activos considerados bajo la categoría de Activos financieros presente indicios de deterioro.

Las correcciones valorativas se imputan como un gasto en la cuenta de resultados, y su correspondiente reversión, caso de que las circunstancias que motivaron el deterioro hayan desaparecido, se consideran, hasta el límite del deterioro original, como un ingreso en la cuenta de resultados.

En el caso de Inversiones mantenidas hasta su vencimiento, la determinación del importe de corrección por deterioro se determina en función del valor de mercado de los activos, si esta información es más fiable que la obtenida a través del descuento de los flujos de caja comentada anteriormente.

La determinación y cuantificación del deterioro en el caso de los activos financieros clasificados bajo la categoría de Préstamos y cuentas a cobrar se efectúa mediante el análisis detallado de la antigüedad de los mismos, y mediante cualquier otra información disponible que permita conocer la posible insolvencia del deudor, contabilizando la correspondiente provisión específica.

d.3) Criterios de baja de activos y pasivos financieros

Para la determinación del momento de baja de los activos, la Entidad atiende a la realidad económica de la operación y no sólo a su forma jurídica o a la denominación de los contratos.

Los saldos de deudores y efectos comerciales a cobrar incluyen los efectos descontados pendientes de vencimiento, figurando éstos por el mismo importe como deudas con entidades de crédito.

Los gastos relativos al descuento de efectos se reconocen en la cuenta de resultados cuando se incurren, y no se difieren a lo largo del período de vencimiento de los respectivos efectos debido a la escasa repercusión que tal diferimiento tendría en la determinación de los resultados de cada ejercicio.

Idéntico criterio se sigue en el caso de operaciones de factoring con recurso, o en aquellas operaciones de venta de activos financieros con pacto de recompra a un precio fijo o a un



precio de venta más un interés, y aquellas titulaciones de activos financieros en las que la Entidad retenga financiaciones subordinadas u otro tipo de garantías que absorban sustancialmente todas las pérdidas esperadas.

e) Ingresos y gastos

Los ingresos y gastos se imputan en función del criterio del devengo, es decir, cuando se produce la corriente real de bienes y servicios que los mismos representan, con independencia del momento en que se produzca la corriente monetaria o financiera derivada de ellos.

Los ingresos procedentes de la venta de bienes y de la prestación de servicios se valorarán por el valor razonable de la contrapartida, recibida o a recibir, derivada de los mismos, que salvo evidencia en contrario, será el precio acordado para dichos bienes o servicios, deducido el importe de cualquier descuento, rebaja en el precio u otras partidas similares que la empresa pueda conceder, así como los intereses incorporados al nominal de los créditos.

Siguiendo el principio de prudencia, la Entidad únicamente contabiliza los beneficios realizados a la fecha del cierre del ejercicio, en tanto que los riesgos previsibles y las pérdidas, aún las eventuales, se contabilizan tan pronto son conocidos.

e.1) Ingresos por prestaciones de servicios

Los ingresos se han contabilizado sin incluir los impuestos que gravan estas operaciones, cuando estos sean recuperables. Se ha atendido a lo dispuesto en el artículo 6 y 7 de la Ley 49/2002 considerando que la totalidad de los ingresos cumplen los requisitos para gozar de la exención. Los gastos inherentes a los mismos se contabilizan en las cuentas correspondientes del grupo 6.

El reconocimiento de los ingresos por prestaciones de servicios se realiza considerando el período de realización de la prestación a la fecha de balance, siempre y cuando el resultado de la transacción pueda ser estimado con fiabilidad

La Fundación recibe ingresos de patrocinadores para la realización de proyectos de investigación, en los que la Fundación debe utilizar en su totalidad para el desarrollo de dicho proyecto. Debido a esta condición, y siguiendo el principio de correlación de gastos e ingresos, la entidad registra en el pasivo corriente, los importes de dichos proyectos que se encuentran pendientes de utilizar por los investigadores de la Fundación.

Los ingresos recibidos por la prestación de servicios se devenga totalmente en el ejercicio en el que son facturados, ya que soportan los costes de estructura no financiados por colaboradores, patrocinadores y otros.

e.2) Gastos

Los gastos se imputan en función del criterio del devengo, es decir, cuando se produce la corriente real de bienes y servicios que los mismos representan, con independencia del momento en que se produzca la corriente monetaria o financiera derivada de ellos.

No obstante, siguiendo el principio de prudencia, la Entidad únicamente contabiliza los beneficios realizados a la fecha del cierre del ejercicio, en tanto que los riesgos previsibles y las pérdidas, aún las eventuales, se contabilizan tan pronto son conocidos.

f) Subvenciones, donaciones y legados

Las subvenciones oficiales de Administraciones Públicas se reconocen cuando existe una seguridad razonable del cumplimiento de las condiciones asociadas a su concesión y al cobro de las mismas.



f.1) Subvenciones, donaciones y legados de capital no reintegrables

Se contabilizan inicialmente como ingresos directamente imputados al patrimonio neto, reconociéndose en la cuenta de resultados como ingresos sobre una base sistemática y racional de forma correlacionada con los gastos derivados de la subvención, donación o legado de acuerdo con los criterios que se describen a continuación:

- Se imputan como ingresos del ejercicio si son concedidos para asegurar una rentabilidad mínima o para compensar déficits de explotación.
- Si son destinadas a financiar déficits de explotación de ejercicios futuros se imputan como ingresos de dichos ejercicios.
- Si se conceden para financiar gastos específicos la imputación se realiza a medida que se devenguen los gastos subvencionados.
- Si son concedidos para la adquisición de activos o existencias se imputan a resultados en proporción a la amortización o, en su caso, cuando se produzca su enajenación, corrección valorativa por deterioro o baja en balance.
- Si son concedidas para cancelar deudas se imputan como ingresos del ejercicio en que se produzca dicha cancelación, salvo que se concedan en relación con una financiación específica, en cuyo caso la imputación se realiza en función del elemento subvencionado.
- Los importes monetarios recibidos sin asignación a una finalidad específica se imputan como ingresos en el ejercicio.

f.2) Subvenciones, donaciones y legados de carácter reintegrable

Se registran como pasivos de la Fundación hasta que adquieren la condición de no reintegrables.

Las subvenciones, donaciones y legados no reintegrables recibidos de socios o propietarios son registrados directamente en el patrimonio neto, independientemente del tipo de subvención, donación o legado de que se trate.

Las subvenciones, donaciones y legados recibidos de carácter monetario se valoran por el valor razonable del importe concedido. Las de carácter no monetario o en especie se valoran por el valor razonable del bien recibido, referenciados ambos valores al momento de su reconocimiento.

g) Impuesto sobre beneficios

Según establece el artículo 9.2 del Real Decreto Legislativo 4/2004 de 5 marzo, sobre el Impuesto sobre Sociedades: "Estarán parcialmente exentas del Impuesto, en los términos previstos en el Título II de la Ley 49/2002, de 23 de diciembre, de régimen fiscal de las entidades sin fines lucrativos y de los incentivos al mecenazgo, las entidades e instituciones sin ánimo de lucro a las que sea de aplicación dicho título".

Para la determinación y contabilización del Impuesto sobre Sociedades en primer lugar se han considerado las diferencias existentes entre el resultado contable y el resultado fiscal, entendiéndose éste como la base imponible del Impuesto sobre Sociedades. Estas diferencias pueden ser debidas a la desigual definición de los gastos en los ámbitos económicos y fiscal, a los distintos criterios temporales de imputación de ingresos y gastos en los indicados ámbitos y a la admisión, en la esfera fiscal de la compensación de bases imponibles negativas de ejercicios anteriores.

Las diferencias resultantes son clasificadas como "permanentes", es decir, que no revierten en períodos subsiguientes.



El Impuesto sobre Beneficios ha sido calculado sobre el resultado contable de las operaciones consideradas como mercantiles, antes de impuestos, modificado en las diferencias permanentes aplicando un tipo del 10%.

5. ACTIVO

5.1. Activo no corriente

5.1.1. Inmovilizado intangible

a) Evolución

Ejercicio anterior			
	Aplicaciones informáticas	Otro inmovilizado	Total
Saldo inicial	38.564,31	1.523.551,25	1.507.918,08
Coste	228.609,42	2.213.089,16	2.441.698,58
Amortización acumulada	-177.849,95	-755.930,55	-933.780,50
Entradas	0,00	0,00	0,00
Ajustes contra reservas	0,00	0,00	0,00
Compras	0,00	0,00	0,00
Dotaciones a la amortización	-24.372,25	-66.392,64	-90.764,89
Trasposos de la amortización	0,00	0,00	0,00
Otros	0,00	0,00	0,00
Saldo final	26.387,22	1.390.765,97	1.417.153,19
Coste	228.609,42	2.213.089,16	2.441.698,58
Amortización acumulada	-202.222,20	-822.323,19	-1.024.545,39

Ejercicio actual			
	Aplicaciones informáticas	Otro inmovilizado	Total
Saldo inicial	26.387,22	1.390.765,97	1.417.153,19
Coste	228.609,42	2.213.089,16	2.441.698,58
Amortización acumulada	-202.222,20	-822.323,19	-1.024.545,39
Entradas	0,00	0,00	0,00
Ajustes contra reservas	0,00	23.378,18	0,00
Compras	3.880,50	0,00	0,00
Dotaciones a la amortización	-20.671,94	-66.392,64	-87.064,58
Trasposos de la amortización	0,00	0,00	0,00
Otros	0,00	0,00	0,00
Saldo final	9.595,78	1.347.751,51	1.357.347,29
Coste	232.489,92	2.213.089,16	2.445.579,08
Amortización acumulada	-222.894,14	-865.337,65	-1.088.231,79



b) Información adicional

- Vidas útiles o coeficientes de amortización

Concepto	Coeficiente de amortización anual	
	Ejercicio actual	Ejercicio anterior
Aplicaciones informáticas	15%	15%
Derecho sobre activos cedidos en uso	3%	3%

Elementos	Años de Vida Útil estimados
Inmov. Intangible cedido por Diputación Valencia (derecho utilización bienes)	10 años
Inmov. Intangible cedido Diputación Valencia (derecho utilización inmuebles)	34 años
Ciberaula Hospital	3 años
Obra rehabilitación FEDER 2008	34 años
Obra sala blanca	34 años
Software Desintec	4 años

- Método de determinación de las correcciones por deterioro

La Entidad procede, al cierre del ejercicio, a evaluar si se presentan indicios de que algún inmovilizado intangible o, en su caso, alguna unidad generadora de efectivo puedan estar deteriorados, en cuyo caso, procede a estimar sus importes recuperables, registrando las correcciones valorativas pertinentes.

- Cualquier otra circunstancia de carácter sustantivo que afecte a los bienes del inmovilizado

La política de la Entidad es formalizar pólizas de seguro para cubrir los posibles riesgos a que están sujetos los diversos elementos de su inmovilizado intangible.

c) Subvenciones, donaciones y legados recibidos relacionados con el inmovilizado.

Cuenta	31/12/2017	31/12/2016
Programa Fundanet	63,71	7.750,70
Bienes cedidos Diputación de Valencia	1.294.934,11	1.358.729,25
Ciberaula hospital	52.817,40	32.036,74
Total	1.424.428,53	1.476.535,99

El apartado de bienes cedidos, recoge el derecho de uso concedido por la Diputación de Valencia sobre la planta 4ª del Hospital General Universitario de Valencia, propiedad de la Diputación. Este derecho de uso se concede con carácter temporal pero sin fijar un plazo de devolución concreto.

Para su reconocimiento se ha utilizado el valor en uso de un inmueble de las mismas características pero sin limitación en el uso. Paralelamente se reconoce una subvención para neutralizar el efecto en las cuentas de resultado, recogida en la cuenta 1310000.



5.1.2. Inmovilizado material

a) Evolución

Ejercicio anterior			
	Terrenos y construcciones	Instalaciones técnicas y otro inmovilizado material	Total
Saldo inicial	1.161.403,74	701.109,85	1.862.513,59
Coste	1.554.547,84	3.601.408,01	5.155.955,85
Amortización acumulada	-393.144,10	-2.900.298,16	-3.293.442,26
Entradas	20.140,97	2.905,17	23.046,14
Ajustes contra reservas	0,00	2.905,17	2.905,17
Compras	20.140,97	0,00	20.140,97
Dotaciones a la amortización	-46.438,32	-222.361,92	-268.800,24
Trasposos de la amortización	0,00	-5.758,38	-5.758,38
Otros	0,00	-5.758,38	-5.758,38
Salidas, bajas o reducciones	0,00	0,00	0,00
Coste	0,00	-292,24	-292,24
Amortización	0,00	292,24	292,24
Saldo final	1.114.965,42	498.888,90	1.611.001,11
Coste	1.554.547,84	3.624.161,91	5.178.709,75
Amortización acumulada	-439.582,42	-3.128.126,22	-3.567.708,64
Ejercicio actual			
	Terrenos y construcciones	Instalaciones técnicas y otro inmovilizado material	Total
Saldo inicial	1.114.965,42	496.035,69	1.611.001,11
Coste	1.554.547,84	3.624.161,91	5.178.709,75
Amortización acumulada	-439.582,42	-3.128.126,22	-3.567.708,64
Entradas	0,00	37.975,13	37.975,13
Ajustes contra reservas	0,00	0,00	0,00
Compras	0,00	37.975,13	37.975,13
Dotaciones a la amortización	-46.438,32	-188.186,77	-234.625,09
Trasposos de la amortización	0,00	0,00	0,00
Otros	0,00	0,00	0,00
Saldo final	1.068.527,10	496.035,69	1.414.351,15
Coste	1.554.547,84	3.661.912,98	5.216.460,82
Amortización acumulada	-486.020,74	-3.316.088,93	-3.802.109,67



b) Información adicional

- Vidas útiles o coeficientes de amortización

Concepto	Coeficiente de amortización anual	
	Ejercicio actual	Ejercicio anterior
Construcciones	3%	3%
Instalaciones técnicas y maquinaria	12%	12%
Otras instalaciones, utillaje y mobiliario	12% - 25%	12% - 25%
Otro inmovilizado	25%	25%

Elementos	Años de Vida Útil estimados
Construcciones	34 años
Mobiliario	7 años
Instalaciones técnicas	9 años
Utillaje	7 años
Otras instalaciones	9 años
Equipos para procesos información	4 años
Otro inmovilizado material	4 años

- Método de determinación de las correcciones por deterioro

La Entidad procede al cierre del ejercicio a evaluar si se presentan indicios de que algún inmovilizado material o, en su caso, alguna unidad generadora de efectivo puedan estar deteriorados, en cuyo caso, procede a estimar sus importes recuperables, registrando las correcciones valorativas pertinentes.

- Cobertura de seguros

La política de la Entidad es formalizar pólizas de seguro para cubrir los posibles riesgos a que están sujetos los diversos elementos de su inmovilizado.

5.1.3. Inversiones financieras

a) Desglose de categorías de los activos financieros no corrientes

El resumen de los importes registrados al cierre del ejercicio en las distintas cuentas de activos financieros no corrientes, salvo inversiones en el patrimonio de empresas del grupo, multigrupo y asociadas es como sigue:

Categorías	Inversiones financieras a largo plazo			
	Créditos derivados y otros		Total	
	31/12/17	31/12/16	31/12/17	31/12/16
Inversiones mantenidas hasta el vencimiento	0,00	0,01	0,00	0,00
Total	0,00	0,01	0,00	0,00

El importe de los activos financieros a largo plazo corresponde a fianzas.



b) Vencimientos de activos financieros no corrientes

<u>Categorías</u>	<u>Vencimiento no determinable</u>	<u>Total</u>
Otros activos financieros	0,00	0,00
Total	0,00	0,00

5.2. Activo Corriente

5.2.1. Efectivo

<u>Categorías</u>	<u>31/12/17</u>	<u>31/12/16</u>
Bancos	5.087.397,17	3.162.554,58
Caja	5,73	5,73
Total	5.087.402,90	3.163.560,31

5.2.2. Deudores comerciales y otras cuentas a pagar y activos financieros

<u>Categorías</u>	<u>Otros activos financieros</u>	
	<u>31/12/17</u>	<u>31/12/16</u>
Inversiones mantenidas hasta el vencimiento	2.118.981,72	2.153.862,14
Total	2.118.981,72	2.153.862,14

En las inversiones mantenidas hasta su vencimiento existe imposiciones a corto plazo por un valor de 2.000.000,00 euros y 2.000.000,00 euros el ejercicio anterior y fianzas por valor de 118.981,72 euros en el ejercicio actual y 153.862,14 euros en el ejercicio anterior.

a) Desglose de deudores y otras cuentas a cobrar

Al 31 de diciembre de 2016 el epígrafe de usuarios y otros deudores se compone de las siguientes partidas:

<u>Concepto</u>	<u>Saldo inicial</u>	<u>Adiciones</u>	<u>Retiradas</u>	<u>Saldo final</u>
Usuarios y otros deudores de la actividad propia				
Colaboradores privados	-	-	-	-
Deudores comerciales y otras cuentas a cobrar	1.269.138,62	4.621.473,40	-4.349.991,15	1.540.705,05
Clientes por ventas y prestaciones de servicios	2.036.337,00	3.850.110,90	-4.349.376,69	1.537.071,21
Deterioro de valor de créditos por operaciones	-767.198,38	509.632,98	600,00	-258.165,40
Deudores varios	-	261.729,52	-	261.729,52
Personal	-	1.284,18	-1.214,46	69,72
Otros créditos con las Administraciones Públicas	709.212,57	349.956,75	-463.641,05	595.528,27
Hacienda Pública	394,34	84.288,21	-91.784,99	-7.102,44
Organismos oficiales, subvenciones	708.818,23	265.668,54	-371.856,06	602.630,71
Total	1.978.351,19	4.971.430,15	-4.813.632,20	2.136.233,32



Al 31 de diciembre de 2017 el epígrafe de usuarios y otros deudores se compone de las siguientes partidas:

Concepto	Saldo inicial	Adiciones	Retiradas	Saldo final
Usuarios y otros deudores de la actividad propia				
Colaboradores privados	-	-	-	-
Deudores comerciales y otras cuentas a cobrar	1.540.705,05	2.962.438,32	- 4.023.587,86	479.555,51
Clientes por ventas y prestaciones de servicios	1.537.071,21	2.961.653,39	-3.923.533,70	575.190,90
Deterioro de valor de créditos por operaciones	-258.165,40	605,00	-500,00	-258.060,40
Deudores varios	261.729,52	-	-99.304,51	162.425,01
Personal	69,72	179,93	-249,65	0,00
Otros créditos con las Administraciones Públicas	595.528,27	580.662,43	745.939,70	430.251,00
Hacienda Pública	-7.102,44	92.489,12	-81.839,87	3.546,81
Organismos oficiales, subvenciones	602.630,71	488.173,31	-664.099,83	426.704,19
Total	2.136.233,32	3.543.100,75	-4.769.527,56	909.806,51

5.2.3. Activo Corriente: Situación Fiscal

Grupo Contable	Administraciones Públicas Deudoras	31/12/2017	31/12/2016
	Activos por impuesto corriente	0,00	0,00
	Otros créditos con las Administraciones Públicas	429.799,72	595.076,99
4708	Hacienda Pública deudora por subvenciones concedidas	426.704,19 €	602.630,71
472	Hacienda Pública, IVA soportado	3.092,29 €	0,00
	Otros créditos a compensar	0,00€	-7.102,44
	Organismos de la Seguridad Social deudores	0,00	0,00
	Total	429.799,72	595.076,99

5.2.4. Periodificaciones

Concepto	31/12/17	31/12/16
Gastos anticipados	0,00	0,00
Total	0,00	0,00

5.2.5. Información sobre la naturaleza y el nivel de riesgo procedente de instrumentos financieros.

- Información cualitativa para cada tipo de riesgo



a) Riesgo de cambio

La Sociedad, en su caso, está expuesta al riesgo por tipo de cambio por operaciones con divisas, especialmente el dólar. El tipo de riesgo de cambio surge de transacciones comerciales futuras, activos y pasivos reconocidos en inversiones netas en negocios.

b) Riesgo de precio

La Sociedad se encuentra, en su caso, expuesta al riesgo de precio de los instrumentos de patrimonio clasificados como disponibles para la venta o a valor razonable con cambios en resultados, no encontrándose expuesta al riesgo de precio de materia prima cotizada.

c) Riesgo de crédito

La Sociedad no tiene concentraciones significativas de riesgo de crédito debido a que su política es asegurar que las ventas se realicen a clientes con un historial de crédito suficientemente asegurado.

d) Riesgo de liquidez

La Sociedad procura mantener una gestión prudente del riesgo de liquidez, fundada en el mantenimiento de suficiente efectivo y valores negociables, la disponibilidad de financiación mediante un importe suficiente de las facilidades de crédito comprometidas y capacidad suficiente, en su caso, para liquidar posiciones de mercado.

e) Riesgo de tipo de interés en los flujos de efectivo y el valor razonable

Debido a que la Sociedad no posee activos remunerados importantes, los ingresos y flujos de efectivo de las actividades de la explotación son en su mayoría independientes respecto a la variación de los tipos de interés.

El riesgo de tipo interés surge de los recursos ajenos a largo plazo. Los recursos ajenos aplicados con tipos de interés variable exponen a la Sociedad a riesgo de interés de los flujos de efectivo. Los préstamos a tipo de interés fijo exponen a la Sociedad a riesgos de tipo de interés de valor razonable.

- Información cuantitativa para cada tipo de riesgo

La gestión del riesgo está controlada por la Dirección de la Sociedad, de tal forma que la misma continuamente identifica y evalúa los distintos tipos de riesgos en estrecha cooperación con las unidades operativas de la misma.

De la supervisión de los riesgos realizada por la Sociedad se deriva que si bien se pueden presentar algunos de los riesgos comentados anteriormente, estos son de escasa relevancia, por lo que no es necesario mantener políticas específicas de coberturas de riesgos.

6. PATRIMONIO NETO

6.1. Fondos propios

6.1.1. Fondo Social

El Fondo Social de la Fundación está formado por los resultados obtenidos de su gestión económico-financiera, a lo largo de su existencia y constituye la financiación básica de la actividad.

La dotación fundacional de la Fundación asciende a 30.000,00 euros. Su detalle y composición se expresa a continuación:



Concepto	31/12/16
Fondos Propios 01/01/2016	4.059.033,36
Dotación fundacional	30.000,00
Aplicación del resultado del ejercicio 2016	-340.253,53
Reservas	3.504.681,72
Otras variaciones	0,00
Excedente del ejercicio 2017	113.233,75
Fondos Propios 31/12/2017	3.647.915,47

6.1.2. Reservas

Las reservas están compuestas por todos los resultados de la Fundación desde la constitución más las diferencias regularizadas de ejercicios anteriores por errores detectados

Esta reserva no tiene carácter repartible.

6.1.3. Subvenciones, Donaciones y Legados

El movimiento habido en estas cuentas durante el ejercicio ha sido el siguiente:

Código	Denominación	Saldo a 31-12-2016	Debe	Haber	Trasposos a PYG	Saldo a 31-12-2017
130	Subvenciones oficiales de capital	-704.168,84	0,00	0,00	102.418,15	-642.291,77
1300	Subvenciones oficiales de capital	-704.168,84	0,00	0,00	102.418,15	-642.291,77
1300002	SUBV.LABORATORIO FEDER	-644.230,38	0,00	0,00	25.611,84	-618.618,54
1300006	SUB DINAMIZACION UIC	-13.353,52	0,00	0,00	30.221,37	-23.673,23
1300007	SUBV FIS INFRAESTRUCUTURA 09 EQUIP GENO	-8.287,38	0,00	0,00	8.287,38	0,00
1300008	FIS INFRA.09 EQUIPO ALBIRA- INVEST.PEQU	-30.610,57	0,00	0,00	30.610,57	0,00
1300009	PROGRAMA FUNDANET	-7.686,99	0,00	0,00	7.686,99	0,00

Código	Denominación	Saldo a 31-12-2016	Debe	Haber	Trasposos a PYG	Saldo a 31-12-2017
131	Donaciones y legados de capital	-1.416.741,54	0,00	0,00	66.392,31	-1.350.349,23
1310	Donaciones y legados de capital	-1.416.741,54	0,00	0,00	66.392,31	-1.350.349,23
1310000	DIPUTACION VALENCIA BIENES CEDIDOS EN US	-1.358.729,25	0,00	0,00	63.795,12	-1.294.934,13
1310001	SUBV. CIBERAULA LA CAIXA	-58.012,29	0,00	0,00	2.597,19	-55.415,10
	Total Subvenciones, donaciones y legados de recibidos	-2.120.910,38	0,00	0,00	0,00	-1.992.641,00
	Total Subvenciones, donaciones y legados de capital traspasados al resultado del ejercicio (8.7.)				168.810,46	

La Entidad ha cumplido y continúa cumpliendo con las condiciones que lleva aparejadas la concesión de las subvenciones detalladas anteriormente



7. PASIVO

7.1. Pasivo No Corriente

Categorías	Total	
	31/12/2017	31/12/2016
Deudas a largo plazo	764.401,47	703.733,84
Total	764.401,47	703.733,84

Código	Denominación	Saldo Apertura	Debe	Haber	Saldo
171	Deudas a largo plazo	-424.806,88	26.664,51	435.121,79	-408.457,28
1710	Deudas a largo plazo	-424.806,88	26.664,51	435.121,79	-408.457,28
1710001	DEUDAS A LARGO PLAZO INDRA	-20.300,48	3.615,45	20.300,48	-16.685,03
1710003	DEUDA A LARGO PLAZO PRESTAMO UIC	-404.506,40	23.049,06	414.821,31	-391.772,25

Código	Denominación	Saldo Apertura	Debe	Haber	Saldo
1320	Otras subvenciones, donaciones y legados	-247.736,81	448.078,84	753.585,80	-305.506,96
1320000	SUBVENCIONES DE EXPLOTACION	22.559,36	29.032,26	29.032,26	0,00
1320007	SUBVENCION INDRA	0,00	1.119,68	4.735,13	-3.615,45
1320071	PI11/00144 ISCIII - VIDA INTRAUTERINA (PBL00071)	-0,02	0,00	0,02	-0,02
1320080	RD12/0036/0025 ISCIII (PBL00080)	-2.110,65	2.110,65	2.110,65	0,00
1320089	RTC-2014-1532-1_BIO. MED PERS..CAN.PUL. (PBL00089)	-47.860,03	45.759,29	47.860,03	-2.100,74
1320090	RTC-2014-2472-1_DET.TOX.CUT.RADIOT.BIOM (PBL00090)	-6.089,05	6.089,05	6.089,05	0,00
1320092	MINECO EUC2014-C-51554 RED. Y GEST. (PBL00092)	-5.000,00	5.000,00	5.000,00	0,00
1320093	ISCIII PI14/01309-ISCIII_MARC CLI Y BIO (PBL00093)	-46.420,28	27.784,83	46.420,28	-18.635,45
1320094	ISCIII PI14/01480-ISCIII_RES. VASC PULM (PBL00094)	-37.813,75	33.566,46	37.813,75	-4.247,29
1320095	PI14/01733-ISCIII_RUTA JANUS KINASA2/ST (PBL00095)	-1.655,02	1.655,02	1.655,02	0,00
1320097	SAF2014-55322-P (PBL00097)	-35.210,48	35.210,48	35.210,48	0,00
1320099	FPU14/06911_MECD_FORMACION DOCTORES (PBL00099)	0,00	18.659,93	18.659,93	0,00
1320100	ISCIII PI15/00753_INTERACCION CL (PBL00100)	-13.481,42	2.309,32	13.481,42	-11.172,10
1320103	AFI-06/16 CS_IMPULSO PART. PROG. EUROP. (PBL00103)	-20.909,08	20.909,08	20.909,08	0,00
1320104	CM16/00223 RIO HORTEGA (PBL00104)	-53.732,00	26.332,51	53.732,00	-27.399,49
1320106	PI16/01364_OMICAS-MOL SDR. DOLOR RAQUI (PBL00106)	0,00	722,38	30.000,00	-29.277,62
1320107	DV-SD2017/107 DIP. VALENCIA 2017 (PBL00107)	0,00	120.000,00	120.000,00	0,00
1320108	INT-6/2017 CS_IMPULSO (PBL00108)	0,00	5.000,00	5.000,00	0,00
1320109	APER-05/17 CS-RECURSOS HUMANOS (PBL00109)	0,00	42.105,00	42.105,00	0,00



1320111	PI17/01551 ISCIII-TEC.OMICAS (PBL00111)	0,00	0,00	41.000,00	-41.000,00
1320112	PI17/01945 ISCIII-PERF EPIGENETICO (PBL00112)	0,00	0,00	78.550,00	-78.550,00
1320113	PI17/02158 ISCIII-MUCINAS ANCLADAS (PBL00113)	0,00	0,00	87.000,00	-87.000,00
1320415	EC11-415	4.626,66	22.580,65	22.580,65	0,00
1320416	EC11-416	-4.641,05	2.132,25	4.641,05	-2.508,80

Código	Denominación	Saldo Apertura	Debe	Haber	Saldo
1322000	OTRAS SUBV, DONACIONES Y LEGADOS (OVERHEADS)	-31.190,15	25.907,33	76.344,56	-50.437,23
1322080	OVERHEAD RD12/0036/0025 ISCIII (PBL00080)	-205,05	205,05	205,05	0,00
1322089	OVERHEAD RTC-2014-1532-1_BIO. MED PERS. (PBL00089)	-2.588,68	2.474,26	2.588,68	-114,42
1322090	OVERHEAD RTC-2014-2472-1_DET.TOX.CUT.RA (PBL00090)	-134,42	1.715,83	1.715,83	0,00
1322093	OVERHEAD PI14/01309-ISCIII_MAR CLI Y BIO(PBL00093)	-9.748,26	5.834,82	9.748,26	-3.913,44
1322094	OVERHEAD ISCIII PI14/01480-ISCIII_RE VA (PBL00094)	-7.940,89	7.048,96	7.940,89	-891,93
1322095	OVERHEAD PI14/01733-ISCIII_RUTA JAN KIN (PBL00095)	-347,55	347,55	347,55	0,00
1322097	OVERHEAD SAF2014-55322-P (PBL00097)	-7.394,20	7.394,20	7.394,20	0,00
1322099	OVERHEAD FPU14/06911_MECD_FORMACION DOCT(PBL00099)	0,00	250,00	250,00	0,00
1322100	OVERHEAD ISCII PI15/00753_INTERACCION CL(PBL00100)	-2.831,10	484,96	2.831,10	-2.346,14
1322106	OVERHEAD PI16/01364_OMICAS-MOL SDR. (PBL00106)	0,00	151,70	6.300,00	-6.148,30
1322111	OVERHEAD PI17/01551 ISCIII-TEC.OMICAS (PBL00111)	0,00	0,00	8.610,00	-8.610,00
1322112	OVERHEAD PI17/01945 ISCIII-PERF EPIGEN (PBL00112)	0,00	0,00	10.143,00	-10.143,00
1322113	OVERHEAD PI17/02158 ISCIII-MUCINAS ANCLA(PBL00113)	0,00	0,00	18.270,00	-18.270,00
	Total Deudas a largo plazo	-703.733,84	500.650,68	1.265.052,15	-764.401,47

7.1.1. Vencimientos de pasivos financieros no corrientes

Concepto	Vencimiento					Total
	Largo plazo					
	2019	2020	2021	2022	A partir 2023	
Préstamo Indra	2.539,17	2.689,21	2.848,11	3.016,41	3.194,65	14.287,53
Préstamo UIC	23.636,81	24.239,55	24.857,66	25.491,53	293.546,75	391.772,25
Total	26.175,98	26.928,76	27.705,77	28.507,93	296.741,39	406.059,83



7.1.2. Préstamo Indra

El 24 de julio de 2008, se firmó con otros socios participantes, un acuerdo de consorcio (siendo INDRA la sociedad líder) para la realización del proyecto singular y estratégico denominado "Tratamiento 2.0", dentro del marco de la convocatoria de ayudas del Ministerio de Industria, Turismo y Comercio del subprograma AVANZA I+D, regulada a través de la Resolución de 4 de marzo de 2008, de la Secretaría de Estado de Telecomunicaciones y para la sociedad de la información cuyas bases se encuentran en la Orden ITC/464/2008, de 20 de febrero y en la Orden ITC/2382/2008, de 5 agosto.

El préstamo se encuentra registrado a coste efectivo utilizando un tipo de interés de mercado de 5,909 %, que equivale a la aplicación de un diferencial de 0,5 puntos porcentuales sobre el Euribor vigente a la fecha de firma de la ayuda.

7.1.3. Préstamo UIC

Durante el ejercicio 2010, la Fundación formalizó un préstamo del Ministerio de Innovación y Ciencia que se recibe de manera fraccionada desde dicha fecha. Se pactó una carencia de pago de capital e intereses de 3 años desde la finalización del proyecto, y se iniciará la devolución del capital el 30 de enero de 2018, a un tipo de interés del 1,22% anual.

Al encontrarse el tipo de interés por debajo de las condiciones de mercado, se utilizó para su registro a coste amortizado un tipo de interés de mercado del 2,55 %, reconociéndose una subvención por el interés no pagado (periodo de carencia y diferencial entre el tipo aplicado al préstamo y el interés de mercado tomado de referencia).

7.2. Pasivo corriente.

Categorías	Deudas a corto plazo	
	31/12/2017	31/12/2016
Provisiones a corto plazo	5.866,85	0,00
Deudas a corto plazo	4.283.905,12	3.385.707,48
Acreedores y comerciales y otras cuentas a pagar	193.159,66	212.425,02
Total	4.482.931,63	3.598.132,50

Por su mayor volumen, se desglosará la partida "Deudas a corto plazo":

Código	Denominación	Saldo Apertura	Debe	Haber	Saldo
1321	DONACIONES	-219.059,34	261.300,08	550.077,46	-288.777,38
1321002	DONACION LABORATORIOS GEBRO PHARMA, S.A.	-1.870,00	0,00	1.870,00	-1.870,00
1321003	DONACION ABBVIE FARMACEUTICA	-42.314,11	65.979,83	100.670,39	-34.690,56
1321013	DONACION ROCHE FARMA	1.330,21	2.437,87	0,00	2.437,87
1321014	DONACION AMGEM.S.A.	-12.750,00	0,00	12.750,00	-12.750,00
1321017	DONACION ALMIRALL, S.A.	-6.482,42	3.010,71	7.482,42	-4.471,71
1321020	DONACION ABBOTT LABORATORIOS	0,00	0,00	24.225,00	-24.225,00
1321022	DONACION PROVAQUIL	2.240,32	2.240,32	0,00	2.240,32
1321027	DONACION MERCK	-279,40	279,40	279,40	0,00
1321029	DONACION BAYER HISPANIA	-2.125,00	1.000,00	3.125,00	-2.125,00
1321031	DONACION NUTRICIA SRL	0,00	15.000,00	15.000,00	0,00
1321033	DONACION BAXTER	-1.311,31	0,00	1.311,31	-1.311,31
1321040	DONACION COVIDIEN SPAIN, S.L.	-20.053,30	11.852,76	29.031,96	-17.210,20



1321042	DONACION TEVA GENERICOS	-3.418,13	0,00	3.418,13	-3.418,13
1321043	DONACION MEDCOMTECH	-1.672,20	0,00	1.672,20	-1.672,20
1321044	DONACION NESTLE NUTRICION	-76,15	0,00	76,15	-76,15
1321047	DONACION KRKA FARMACEUTICA, S.L.	-31,76	0,00	31,76	-31,76
1321048	DONACION TERUMO EUROPE ESPAÑA, S.A.	-3.349,16	20.298,62	23.349,16	-3.050,54
1321050	DONACION SOCIEDAD ESPAÑOLA DE ONCOLOGIA	-11.475,00	0,00	11.475,00	-11.475,00
1321053	DONACION SUMEDEX, S.A.	-387,74	137,74	525,48	-387,74
1321054	DONACION ASTELLAS PHARMA	-3.436,45	2.801,10	3.436,45	-635,35
1321059	DONACION CELGENE, S.L.U.	-5.100,00	0,00	5.100,00	-5.100,00
1321061	DONACION EQUIPOS MEDICOS BIOLOGICOS	-1.298,35	175,40	1.298,35	-1.122,95
1321062	DONACION VIFORPHARMA	-850,00	0,00	850,00	-850,00
1321063	DONACION FRESENIUS MEDICAL CARE ESPAÑA, S.A.	-1.687,74	1.687,74	1.687,74	0,00
1321064	DONACION PUNTOCARDIO, S.L.U.	-4.693,12	4.693,12	4.693,12	0,00
1321065	DONACION PFIZER, S.L.U.	-10.200,00	0,00	10.200,00	-10.200,00
1321066	DONACION B. BRAUN MEDICAL S.A.	-4.250,00	4.402,78	8.652,78	-4.250,00
1321067	DONACION INSTITUTO L'OM DE PICASSENT	-21,50	19,80	21,50	-1,70
1321070	DONACION FUNDACION GRUPO ERESA	-1.700,00	0,00	1.700,00	-1.700,00
1321071	DONACION FRESENIUS KABI ESPAÑA	-903,54	18.807,17	19.703,54	-896,37
1321072	DONACION RESPIRA FUNDACION ESPAÑOLA DE PULMON	-1.700,00	0,00	1.700,00	-1.700,00
1321073	DONACION BOEHRINGER INGELHEIM ESPAÑA SA	-12.444,28	0,00	12.444,28	-12.444,28
1321074	DONACION MERCK S.L.	-5.385,81	0,00	8.500,00	-8.500,00
1321075	DONACION FAES	-7,98	0,00	7,98	-7,98
1321076	DONACION FUND. DE NEUMOLOGIA DE LA COMUNIDAD VALEN	-5.794,88	0,00	5.794,88	-5.794,88
1321077	DONACION CHIESI	-3.400,00	862,50	9.150,00	-8.287,50
1321078	DONACION PFIZER GEP S.L.U.	-12.750,00	0,00	12.750,00	-12.750,00
1321079	DONACION GRUPO ESPAÑOL DE TUMORES GENITOURINARIOS	-510,00	0,00	510,00	-510,00
1321080	SOCIEDAD ESPAÑOLA DE ENFERMEDADES INFECCIOSAS Y MI	-10.181,49	5.912,13	10.181,49	-4.269,36
1321081	DONACION NIPRO EUROPE	-6.375,00	15.572,27	21.375,00	-5.802,73
1321082	DONACION FUNDACION HISPANA DE OSTEOPOROSIS Y ENFER	-3.118,06	983,27	3.118,06	-2.134,79
1321083	DONACION PANAVAL S.L.	-1.156,85	1.156,85	2.313,70	-1.156,85
1321084	DONACION FERRING S.A.	-1.700,00	1.850,00	4.400,00	-2.550,00
1321085	DONACION MEDTRONIC IBERICA, S.A.	-2.371,37	31.581,93	46.440,46	-14.858,53
1321086	DONACION GRUPO GASMEDEI S.L.U.	-7.650,00	0,00	7.650,00	-7.650,00
1321087	DONACION SINGUALE PYC S.L.	0,00	375,00	2.500,00	-2.125,00
1321088	DONACION FINOX BIOTECH S.L.	-439,77	0,00	439,77	-439,77
1321091	DONACION FUNDACION SENEFRO	-1.402,50	0,00	1.402,50	-1.402,50
1321092	DONACION NUMIL NUTRICION, SRL	0,00	1.144,07	1.500,00	-355,93
1321093	DONACION GRUPO ALTER	-680,50	0,00	680,50	-680,50
1321095	DONACION DAIICHI-SANKYO	-2.550,00	2.200,11	2.550,00	-349,89
1321096	DONACION SOCIEDAD VALENCIANA DE ENDOCRINOLOGIA, DI	-1.275,00	0,00	1.275,00	-1.275,00
1321097	DONACION KERN PHARMA, S.L.	0,00	27.980,00	33.080,00	-5.100,00
1321098	DONACION SHIRE PHARMA S.L.	0,00	225,00	1.500,00	-1.275,00



1321099	DONACION ACCORD HEALTHCARE, S.L.U.	0,00	6.071,00	6.071,00	0,00
1321100	DONACION PROSMEDICA VALENCIA, S.L.	0,00	3.695,59	23.000,00	-19.304,41
1321101	DONACION TELEFLEX MEDICAL, S.A.	0,00	1.706,00	1.706,00	0,00
1321102	DONACION NESTLE ESPAÑA, S.A.	0,00	2.250,00	15.000,00	-12.750,00
1321103	DONACION NOVO NORDISK PHARMA SA	0,00	1.350,00	9.000,00	-7.650,00
1321104	DONACION PALEX MEDICAL S.A.	0,00	1.560,00	10.400,00	-8.840,00

Código	Denominación	Saldo Apertura	Debe	Haber	Saldo
1323	DONACIONES (OVERHEAD)	-101.317,80	17.084,41	104.317,80	-87.233,39
1323000	DONACIONES (OVERHEAD)	-3.000,00	3.000,00	3.000,00	0,00
1323002	OVERHEAD DONACION LABORATORIOS GEBRO PHARMA, S.A.	-330,00	0,00	330,00	-330,00
1323003	OVERHEAD DONACION ABBVIE FARMACEUTICA	-8.466,91	3.835,21	8.466,91	-4.631,70
1323013	OVERHEAD DONACION ROCHE FARMA	-40.195,47	195,47	40.195,47	-40.000,00
1323014	OVERHEAD DONACION AMGEM.S A.	-2.250,00	0,00	2.250,00	-2.250,00
1323017	OVERHEAD DONACION ALMIRALL, S.A.	-1.778,44	1.029,67	1.778,44	-748,77
1323024	OVERHEAD DONACION LAB. FARMACE. ROVI	-5.000,00	0,00	5.000,00	-5.000,00
1323027	OVERHEAD DONACION MERCK	-49,31	49,31	49,31	0,00
1323028	OVERHEAD DONACION GRÜNENTHAL PHARMA, S.A.	-300,00	0,00	300,00	-300,00
1323029	OVERHEAD DONACION BAYER HISPANIA	-375,00	0,00	375,00	-375,00
1323033	OVERHEAD DONACION BAXTER	-377,96	0,00	377,96	-377,96
1323036	OVERHEAD DONACION MENARINI	-750,00	0,00	750,00	-750,00
1323040	OVERHEAD DONACION COVDIEN SPAIN, S.L.	-4.212,22	2.164,76	4.212,22	-2.047,46
1323043	OVERHEAD DONACION MEDCOMTECH	-83,61	0,00	83,61	-83,61
1323044	OVERHEAD DONACION NESTLE NUTRICION	-13,44	0,00	13,44	-13,44
1323047	OVERHEAD DONACION KRKA FARMACEUTICA, S.L.	-5,60	0,00	5,60	-5,60
1323048	OVERHEAD DONACION TERUMO EUROPE ESPAÑA, S.A.	-160,86	0,00	3.160,86	-3.160,86
1323050	OVERHEAD DONACION SOCIEDAD ESPAÑOLA DE ONCOLOGIA	-2.025,00	0,00	2.025,00	-2.025,00
1323053	OVERHEAD DONACION SUMEDEX, S.A.	-69,30	24,30	69,30	-45,00
1323054	OVERHEAD DONACION ASTELLAS PHARMA	-675,00	550,20	675,00	-124,80
1323056	OVERHEAD DONACION ITALFARMACO	-45,00	0,00	45,00	-45,00
1323059	OVERHEAD DONACION CELGENE, S.L.U.	-900,00	0,00	900,00	-900,00
1323061	OVERHEAD DONACION EQUIPOS MEDICOS BIOLOGICOS	-216,31	33,67	216,31	-182,64
1323062	OVERHEAD DONACION VIFORPHARMA	-150,00	0,00	150,00	-150,00
1323063	OVERHEAD DONACION FRESENIUS MEDICAL CARE ESPAÑA SA	-1.868,98	1.868,98	1.868,98	0,00
1323064	OVERHEAD DONACION PUNTO CARDIO, S.L.U	-1.242,30	1.242,30	1.242,30	0,00
1323065	OVERHEAD DONACION PFIZER, S.L.U	-1.800,00	0,00	1.800,00	-1.800,00
1323066	OVERHEAD DONACION B. BRAUN MEDICAL S.A.	-750,00	0,00	750,00	-750,00
1323067	OVERHEAD DONACION INSTITUTO L'OM DE PICASSENT	-3,79	3,52	3,79	-0,27
1323070	OVERHEAD DONACION FUNDACION GRUPO ERESA	-300,00	0,00	300,00	-300,00
1323071	OVERHEAD DONACION FRESENIUS KABI ESPAÑA	-159,45	0,00	159,45	-159,45
1323072	OVERHEAD DONACION RESPIRA FUNDACION ESPAÑOLA DE PU	-300,00	0,00	300,00	-300,00
1323073	OVERHEAD DONACION BOEHRINGER INGELHEIM	-4.843,11	0,00	4.843,11	-4.843,11



	ESPAÑA SA				
1323074	OVERHEAD DONACION MERCK S.L.	-1.676,47	176,47	1.676,47	-1.500,00
1323075	OVERHEAD DONACION FAES	-1,41	0,00	1,41	-1,41
1323076	OVERHEAD DONACION FUNDACION DE NEUMOLOGIA DE LA CO	-1.022,63	0,00	1.022,63	-1.022,63
1323077	OVERHEAD DONACION CHIESI	-600,00	0,00	600,00	-600,00
1323078	OVERHEAD DONACION PFIZER GEP S.L.U.	-2.250,00	0,00	2.250,00	-2.250,00
1323079	OVERHEAD DONACION GRUPO ESPAÑ. TUM. GEN. URINAR.	-90,00	0,00	90,00	-90,00
1323080	OVERHEAD DONACION SOC.ESP. ENFERM.INFECCIOSAS	-1.796,73	1.043,32	1.796,73	-753,41
1323081	OVERHEAD DONACION NIPRO EUROPE	-1.125,00	450,00	1.125,00	-675,00
1323082	OVERHEAD DONACION FUND.HISP.OSTEOPORO. Y ENF	-550,25	173,52	550,25	-376,73
1323083	OVERHEAD DONACION PANAVALLE, S.L.	-204,15	204,15	204,15	0,00
1323084	OVERHEAD DONACION FERRING, S.A.	-300,00	300,00	300,00	0,00
1323085	OVERHEAD DONACION MEDTRONIC IBERICA, S.A.	-418,48	51,31	418,48	-367,17
1323086	OVERHEAD DONACION GRUPO GASMEDI, S.L.U.	-1.350,00	0,00	1.350,00	-1.350,00
1323088	OVERHEAD DONACION FINOX BIOTECH, S.L.	-77,61	0,00	77,61	-77,61
1323089	OVERHEAD DONACION ART X ART	-5.815,42	0,00	5.815,42	-5.815,42
1323090	OVERHEAD DONACION LUNDBECK ESPAÑA, S.A.	-300,00	300,00	300,00	0,00
1323091	OVERHEAD DONACION FUNDACION SENEFRO	-247,50	0,00	247,50	-247,50
1323093	OVERHEAD GRUPO ALTER	-120,09	0,00	120,09	-120,09
1323095	OVERHEAD DONACION DAIICHI-SANKYO	-450,00	388,25	450,00	-61,75
1323096	OVERHEAD DONACION SOCIEDAD VALENCIANA DE ENDOCRINO	-225,00	0,00	225,00	-225,00

Código	Denominación	Saldo Apertura	Debe	Haber	Saldo
485	Ingresos anticipados	-3.062.102,80	2.607.373,31	6.492.374,48	-3.885.001,17
4851	INGRESOS ANTICIPADOS EE.CC	-1.556.476,24	1.724.255,32	4.030.899,23	-2.306.643,91
4851001	INGRESOS INDIRECTOS FARMACIA EE.CC	-25.589,43	25.760,49	57.653,40	-31.892,91
4851002	INGRESOS EQUIPO INVESTIGADOR EE.CC	-849.050,11	1.530.076,55	2.777.337,81	-1.247.261,26
4851003	INGRESOS PRUEBAS EXTRAORDINARIAS EE.CC	-204.471,45	61.830,41	322.257,07	-260.426,66
4851004	INGRESOS INDIRECTOS CONSORCIO EE.CC	-477.365,25	103.211,88	867.627,96	-764.416,08
4851005	INGRESO COMPENSACION PACIENTES EE.CC	0,00	3.209,80	2.604,96	604,84
4851006	INGRESOS INDIRECTOS RADIODIAGNOSTICO EE.CC	0,00	0,00	1.139,34	-1.139,34
4851007	INGRESOS INDIRECTOS ANALISIS CLINICOS EE.CC	0,00	166,19	1.709,02	-1.542,83
4851008	INGRESOS INDIRECTOS ANATOMIA PATOLOGICA EE.CC	0,00	0,00	569,67	-569,67
4852	INGRESOS ANTICIPADOS CONVENIOS	-1.049.583,04	519.573,19	1.473.639,33	-954.066,14
4852001	INGRESOS CONVENIOS	-1.033.989,95	518.928,19	1.458.046,24	-939.118,05
4852002	INGRESOS INDIRECTOS CONVENIO CONSORCIO	-15.593,09	0,00	15.593,09	-15.593,09
4852003	INGRESOS OVERHEAD CONVENIOS	0,00	645,00	0,00	645,00
4853	INGRESOS ANTICIPADOS CURSOS	-115.542,55	166.622,87	322.906,26	-156.283,39
4853001	INGRESOS CURSOS (EMPRESA)	-80.305,26	116.214,11	226.683,23	-110.469,12
4853002	INGRESOS INSCRIPCIONES ALUMNOS (PERS. FISICA)	-35.237,29	50.408,76	96.223,03	-45.814,27
4855000	INGRESOS DOCENCIA (DCC)	-132.733,62	77.284,90	319.484,62	-242.199,72
4855000	INGRESOS DOCENCIA (EMPRESAS)	-132.733,62	77.284,90	319.484,62	-242.199,72



4856	INGRESOS ANTICIPADOS SERV. GENERALES	-207.767,35	119.637,03	345.445,04	-225.808,01
4856000	INGRESOS SERV. GENERALES (FIB)	-207.767,35	119.637,03	345.445,04	-225.808,01

Código	Denominación	Saldo Apertura	Debe	Haber	Saldo
521	Deudas a corto plazo	-3.383,42	4.503,10	27.552,16	-23.049,06
5210	DEUDAS A CORTO PLAZO	-3.383,42	4.503,10	27.552,16	-23.049,06
5210002	PRESTAMO INDRA C/P	-3.383,42	4.503,10	4.503,10	0,00
5210006	PRESTAMO UIC C/P	0,00	0,00	23.049,06	-23.049,06

Código	Denominación	Saldo Apertura	Debe Periodo	Haber Periodo	Debe
523	Proveedores de inmovilizado a corto plazo	155,88	0,00	0,00	203,07
5230	Proveedores de inmovilizado a corto plazo	155,88	0,00	0,00	203,07
5230045	MATMEDIC	0,00	0,00	0,00	47,19
5230046	SERMAIN INFORMATICA	155,88	0,00	0,00	155,88
	Total Deudas a corto plazo	-3.385.707,48	2.890.463,97	7.174.369,09	-4.283.905,12

No existen incumplimientos e impagos de condiciones contractuales en relación con los préstamos pendientes de pago al cierre del ejercicio.

Cabe destacar que el subgrupo 485 incluye principalmente las ayudas procedentes tanto de entidades públicas como privadas, para la financiación de labores de investigación no dispuestas al 31 del ejercicio auditado. Dichos proyectos de investigación se registran como subvenciones de capital o de explotación en función de la utilización o realización de los mismos. Dichos proyectos serán utilizados en próximos ejercicios, pero no existe ninguna limitación en tiempo a su utilización, por lo que como no es conocido, cuando será dispuesto, se presenta en el corto plazo.

7.2.1. Pasivo Corriente: Situación Fiscal

Grupo Contable	Administraciones Públicas Acreedoras	31/12/2017	31/12/2016
4752	Pasivos por impuesto corriente	21,53	21,53
	Otras deudas con las		
	Administraciones Públicas	183.770,54	199.812,49
4750	Hacienda Pública acreedora por IVA	-111.282,52	-125.377,82
4751	Hacienda Pública acreedora por IRPF	-41.092,83	-42.510,84
	Hacienda Pública acreedora por subvenciones a reintegrar	0,00	0,00
476	Organismos de la Seguridad Social acreedores	-31.137,04	-31.923,83
478	Hacienda Pública, embargo nóminas	-258,15	0,00
	Total	-183.792,07	-199.834,02

7.2.2. Otras informaciones

Debido a que somos una entidad sin ánimo de lucro estamos exentos del Impuesto de Sociedades.

El gasto por el Impuesto de Sociedades se calcula en función de aquellos rendimientos considerados no exentos. Todas las actividades del ejercicio 2016 realizadas por la Fundación se han considerado como exentas, por lo que en virtud de la Ley 49/2002 de 23 de diciembre, título II, capítulo II, artículos 6º y 7º, de



régimen fiscal de las entidades sin fines lucrativos y de los incentivos fiscales al mecenazgo, se encuentra exenta del Impuesto sobre Sociedades.

El resultado contable de la Fundación al 31 de diciembre de 2017 ha sido de 113.233,75 euros. Todos los ingresos, excepto los generados por los rendimientos de las cuentas de entidades financieras, se encuentran exentos por provenir de explotaciones económicas exentas de acuerdo con el artículo 7.3 de la Ley 49/2002. Sin embargo, estos últimos también se encuentran exentos ya que el artículo 6.2 del mismo cuerpo legal así lo determina.

La Fundación tiene abiertos a inspección los últimos cuatro ejercicios, para todos los impuestos que le son aplicables.

Según las disposiciones legales vigentes, las liquidaciones de impuestos no pueden considerarse definitivas hasta que hayan sido inspeccionadas por las autoridades fiscales o transcurrido el plazo de prescripción de cuatro años. La Dirección de la Fundación considera que ha practicado correctamente las liquidaciones de los impuestos que le son aplicables y, por tanto, no espera que en caso de inspección puedan ponerse de manifiesto pasivos significativos de carácter fiscal.

La conciliación del resultado, para el ejercicio 2016 y 2017, es el siguiente:

2017		
Resultado del ejercicio	113.233,75	
	Aumentos	Disminuciones
Resultados exentos	2.423.626,85	-2.310.393,10
2016		
Resultado del ejercicio	-340.253,53	
	Aumentos	Disminuciones
Resultados exentos	3.516.958,97	-3.857.212,50

8. CUENTA DE PÉRDIDAS Y GANANCIAS

8.1. Ingresos de la entidad por su actividad propia

8.1.1. Promociones, patrocinios y colaboraciones

Representan los overheads netos que consigue la Fundación para financiar sus gastos estructurales

Cuenta	Denominación	2017	2016
7050000	Ingresos tasas laboratorios eecc	61.630,00	70.499,91
7050001	Ingresos overhead ensayos clínicos (ee.cc)	224.443,64	72.102,97
7050013	Ingresos overhead cursos (cr)	21.646,70	16.610,71
7050028	Ingresos overhead proyectos privados (prv)	26.706,75	23.138,32
7050030	Ingresos overhead ser. Generales (fib)	18.808,47	13.580,92
7050032	Ingresos overhead docencia (dcc)	32.520,54	16.440,15
7050033	Ingresos prest. Servicios fundación	18.000,00	15.000,00
7050034	Ingresos servicios uic	98.529,32	1.993,45
7230000	Ingresos prestación servicios contratación publica	0,00	1.197.009,46
	Total =	502.285,42	1.426.375,89



8.1.2. Subvenciones, donaciones y legados de explotación, afectas a la actividad propia

Cuenta	Denominación	2017	2016
7051001	Aplicación a resultados fib	92.190,23	118.667,08
7051003	Aplicación a resultados ec	161.999,27	183.521,25
7051004	Aplicación a resultados prv	307.640,50	280.479,56
7051005	Aplicación a resultados serv	454.535,03	461.331,47
7051006	Aplicación a resultados eo	4.288,68	7.125,75
7051008	Aplicación a resultados cr	87.244,03	81.340,09
7051012	Aplicación a resultados dcc	49.271,40	23.710,89
	Total =	1.157.169,14	1.156.176,09

8.1.3. Subvenciones imputadas al excedente del ejercicio

Código Cuenta	Desc. Cuenta	Fecha	Concepto	Debe	haber	Saldo
7400000	Imputación. Rtos. Subv. Explotación	31/12/2017	RTC-2014-1532-1_BIOMARCADORES MED PERSONALIZADA CANC PULM	0,00	45.428,97	-48.659,30
7400000	Imputación. Rtos. Subv. Explotación	31/12/2017	RTC-2014-2472-1_DETEC TOXIC CUTANEA RADIOT. BIOMARCADORES	0,00	672,86	-49.332,16
7400000	Imputación. Rtos. Subv. Explotación	31/12/2017	PI14/01309-ISCIII_MARCADORES CLIN Y BIOLOG - ENDOMETRIOSIS	0,00	27.784,83	-77.116,99
7400000	Imputación. Rtos. Subv. Explotación	31/12/2017	PI14/01480-ISCIII_RESIST VASC PULM Y FIBROSIS RMC INSUF CARD	0,00	33.566,46	-110.683,45
7400000	Imputación. Rtos. Subv. Explotación	31/12/2017	PI14/01733-ISCIII_RUTA JANUS KINASA2/STATA3-FIBR PULM y HTP	0,00	1.655,02	-112.338,47
7400000	Imputación. Rtos. Subv. Explotación	31/12/2017	SAF2014-55322-P_NUEVOS FCOS ANTIINFLAMATORIOS EPOC Y ASMA.	0,00	35.210,48	-147.548,95
7400000	Imputación. Rtos. Subv. Explotación	31/12/2017	FPU14/06911_MECD_FORMACION DOCTORES PROG NAC FPU	0,00	18.659,93	-166.208,88
7400000	Imputación. Rtos. Subv. Explotación	31/12/2017	PI15/00753_INTERACCION CL MADRE TUM Y MICROAMBIENTE INMUNE	0,00	2.309,32	-168.518,20
7400000	Imputación. Rtos. Subv. Explotación	31/12/2017	AFI-06/16 CS_IMPULSO PARTICIPACION PROGRAMAS EUROPEOS SALUD	0,00	13.646,53	-182.164,73
7400000	Imputación. Rtos. Subv. Explotación	31/12/2017	CM16/00223 RIO HORTEGA	0,00	26.332,51	-208.497,24
7400000	Imputación. Rtos. Subv. Explotación	31/12/2017	PI16/01364-ISCIII_TECNICAS "OMICAS" PARA LA IDENTIFICACION D	0,00	722,38	-209.219,62
7400000	Imputación. Rtos. Subv. Explotación	31/12/2017	DV-SD2017/107 DIPUTACIÓN. SUBVENCIÓN DIRECTA GASTOS PROY. IN	0,00	120.000,00	-329.219,62
7400000	Imputación. Rtos. Subv. Explotación	31/12/2017	INT-6/2017 CS_IMPULSO PARTICIPACION PROGRAMAS EUROPEOS SALUD	0,00	2.181,51	-331.401,13
7400000	Imputación. Rtos. Subv. Explotación	31/12/2017	AMPER-05/17 CS-RECURSOS HUMANOS	0,00	42.105,00	-373.506,13

Código Cuenta	Desc. Cuenta	Fecha	Concepto	Debe	haber	Saldo
7050024	Ingreso overhead subvenciones	31/12/2017	AJUSTE IMPUTACION A RESULTADOS CUENTA OVERHEAD 1322090	346,69	0,00	346,69
7050024	Ingreso overhead subvenciones	31/12/2017	RD12/0036/0025 ISCIII- RED INVESTIGACIÓN COOPERATIVA CÁNCER	0,00	205,05	141,64
7050024	Ingreso overhead subvenciones	31/12/2017	RTC-2014-1532-1_BIOMARCADORES MED PERSONALIZADA CANC PULM	0,00	2.474,26	-2.332,62
7050024	Ingreso overhead subvenciones	31/12/2017	RTC-2014-2472-1_DETEC TOXIC CUTANEA RADIOT. BIOMARCADORES	346,69	0,00	-1.985,93
7050024	Ingreso overhead	31/12/2017	PI14/01309-ISCIII_MARCADORES CLIN Y	0,00	5.834,82	-7.820,75



	subvenciones		BIOLOG - ENDOMETRIOSIS			
7050024	Ingreso overhead subvenciones	31/12/2017	PI14/01480-ISCI III_RESIST VASC PULM Y FIBROSIS RMC INSUF CARD	0,00	7.048,96	-14.869,71
7050024	Ingreso overhead subvenciones	31/12/2017	PI14/01733-ISCI III_RUTA JANUS KINASA2/STATA3-FIBR PULM y HTP	0,00	347,55	-15.217,26
7050024	Ingreso overhead subvenciones	31/12/2017	SAF2014-55322-P_NUEVOS FCOS ANTIINFLAMATORIOS EPOC Y ASMA.	0,00	7.394,20	-22.611,46
7050024	Ingreso overhead subvenciones	31/12/2017	FPU14/06911_MECD_FORMACION DOCTORES PROG NAC FPU	0,00	250,00	-22.861,46
7050024	Ingreso overhead subvenciones	31/12/2017	PI15/00753_INTERACCION CL MADRE TUM Y MICROAMBIENTE INMUNE	0,00	484,96	-23.346,42
7050024	Ingreso overhead subvenciones	31/12/2017	PI16/01364-ISCI III_TECNICAS "OMICAS" PARA LA IDENTIFICACION D	0,00	151,70	-23.498,12
	Total subvenciones imputadas					397.004,25

8.1.4. Donaciones y legados imputados al excedente del ejercicio

Código Cuenta	Desc. Cuenta	Fecha	Nº Documento	Concepto	Debe	haber	Saldo
7470000	Imputación a resultados donaciones	31/12/2017	1	ANGELINI10/33_MARCADORES NO MORFOLOGICOS VIABILIDAD EMB.	0,00	175,40	-175,40
7470000	Imputación a resultados donaciones	31/12/2017	30	J&J09/65_CAPACITACION POSTGRADO CARDIOLOGIA	0,00	17.298,62	-17.474,02
7470000	Imputación a resultados donaciones	31/12/2017	41	PRESUPUESTO DRA. CERVELLO NEUROLOGÍA	0,00	14,64	-17.488,66
7470000	Imputación a resultados donaciones	31/12/2017	47	COVIDIEN-DR ESTEVE12/15_PROGR FORMACION EN CIRUGIA TORACICA	0,00	1.450,10	-18.938,76
7470000	Imputación a resultados donaciones	31/12/2017	48	COVIDIEN-DR ESTEVE12/15_PROGR FORMACION EN CIRUGIA TORACICA	0,00	690,00	-19.628,76
7470000	Imputación a resultados donaciones	31/12/2017	48	COVIDIEN-DR ESTEVE12/15_PROGR FORMACION EN CIRUGIA TORACICA	0,00	2.900,91	-22.529,67
7470000	Imputación a resultados donaciones	31/12/2017	56	MSD13/120_PROGRAMA FORMACIÓN MANEJO-USO RACIONAL TER BIOLGI	0,00	983,27	-23.512,94
7470000	Imputación a resultados donaciones	31/12/2017	59	NUTRICIA13/124_ESCUELA DEL PACIENTE RENAL Y BLOG DE NEFROLOG	0,00	10.772,27	-34.285,21
7470000	Imputación a resultados donaciones	31/12/2017	61	PRESUPUESTO SARTD- UD. DE REANIMACION	0,00	2.801,10	-37.086,31
7470000	Imputación a resultados donaciones	31/12/2017	64	SEIMC13/128_CONTROL DE CALIDAD EN MICROBIOLOGÍA (CCs)	0,00	5.912,13	-42.998,44
7470000	Imputación a resultados donaciones	31/12/2017	66	PFIZER13/133_EL CIUDADANO, NUESTRA RAZON DE SER	0,00	1.107,66	-44.106,10
7470000	Imputación a resultados donaciones	31/12/2017	79	ABBVIE13/153_OPTIMIZACIÓN DOSIS TRATAMIENTO BIOLÓGICO	0,00	454,30	-44.560,40
7470000	Imputación a resultados donaciones	31/12/2017	93	PERSAN-NUTRICIA14/169_IMPACTO NUTRICION ENTERAL DOMICILIARIA	0,00	12.750,00	-57.310,40
7470000	Imputación a resultados donaciones	31/12/2017	94	PERSAN-NUTRICIA14/169_IMPACTO NUTRICION ENTERAL DOMICILIARIA	0,00	12.750,00	-70.060,40
7470000	Imputación a resultados donaciones	31/12/2017	100	ROCHE14/174_TRATAMIENTO DEL PACIENTE ONCOHEMATOLÓGICO	0,00	23.018,00	-93.078,40
7470000	Imputación a resultados donaciones	31/12/2017	101	ROCHE14/174_TRATAMIENTO DEL PACIENTE ONCOHEMATOLÓGICO	0,00	3.717,62	-96.796,02



7470000	Imputación a resultados donaciones	31/12/2017	116	VALORACION INTERVENCION NUTRICIONAL	0,00	3.237,17	-100.033,19
7470000	Imputación a resultados donaciones	31/12/2017	130	PROGRAMA DE CAPACITACION EN CARDIOLOGIA INTERVENCIONISTA Y E	0,00	245,59	-100.278,78
7470000	Imputación a resultados donaciones	31/12/2017	131	PROGRAMA DE FORMACION Y CAPACITACION EN EL DIAGNOSTICO Y TRA	0,00	18.505,75	-118.784,53
7470000	Imputación a resultados donaciones	31/12/2017	133	SANOF15/200 ESTUDIO MULTIDISCIPLINAR DE INVESTIGACIÓN ESCLER	0,00	279,40	-119.063,93
7470000	Imputación a resultados donaciones	31/12/2017	134	SANOF15/200 ESTUDIO MULTIDISCIPLINAR DE INVESTIGACIÓN ESCLER	0,00	2.860,71	-121.924,64
7470000	Imputación a resultados donaciones	31/12/2017	136	MEDTRONIC15/203 DISEÑO DE UN MODELO DE COSTE POR PROCESO	0,00	125,04	-122.049,68
7470000	Imputación a resultados donaciones	31/12/2017	138	PROYECTO FORMATIVO DE LA UNIDAD MONOGRAFICA PARA LA ENFERMED	0,00	12.139,94	-134.189,62
7470000	Imputación a resultados donaciones	31/12/2017	152	DISEÑO Y DESARROLLO DE UN SISTEMA DE AYUDA A LA DECISION DE	0,00	919,07	-135.108,69
7470000	Imputación a resultados donaciones	31/12/2017	167	PROGRAMA DE FORMACION CONTINUADAEN ENFERMEDADES CARDIOVASCUL	0,00	2.200,11	-137.308,80
7470000	Imputación a resultados donaciones	31/12/2017	191	CR-2017/89_III JORNADAS INTENSIVAS DE COINFECCION VIH-VHC.	0,00	8.500,00	-145.808,80
7470000	Imputación a resultados donaciones	31/12/2017	194	ABBVIE_17/240 ESTUDIO DE LA PATOLOGIA OFTALMOLOGICA SECUNDAR	0,00	4.675,00	-150.483,80
7470000	Imputación a resultados donaciones	31/12/2017	201	CR-2017/92_ XIII CURSO FACTOR RIESGO CARDIOVASCULAR	0,00	850,00	-151.333,80

Código Cuenta	Desc. Cuenta	Fecha	Nº Documento	Concepto	Debe	haber	Saldo
7050022	Ingreso overhead donaciones	02/01/2017	1700026566	DCC00030 Donación SINGUALE PYC S.L.	0,00	375,00	-375,00
7050022	Ingreso overhead donaciones	02/01/2017	1700026706	IMPUTACION A RESULTADOS OVERHEAD PROYECTO TERMINADO, QUE SE	0,00	867,64	-1.242,64
7050022	Ingreso overhead donaciones	10/01/2017	1700026370	Donación NIPRO EUROPE	0,00	1.350,00	-2.592,64
7050022	Ingreso overhead donaciones	26/01/2017	1700026398	CR00084 Donación FERRING S.A.	0,00	150,00	-2.742,64
7050022	Ingreso overhead donaciones	31/01/2017	1700026462	Donación KERN PHARMA, S.L.	0,00	3.012,00	-5.754,64
7050022	Ingreso overhead donaciones	10/02/2017	1700026396	PRV00236 Donación SHIRE PHARMA S.L.	0,00	225,00	-5.979,64
7050022	Ingreso overhead donaciones	20/02/2017	1700026395	PRV00174 Donación ACCORD HEALTHCARE, S.L.U.	0,00	910,65	-6.890,29
7050022	Ingreso overhead donaciones	28/02/2017	1700026394	PRV00177 Donación CHIESI	0,00	862,50	-7.752,79
7050022	Ingreso overhead donaciones	06/03/2017	1700026393	PRV00237 Donación KERN PHARMA, S.L.	0,00	900,00	-8.652,79
7050022	Ingreso overhead donaciones	10/03/2017	1700026369	Donación NIPRO EUROPE	0,00	450,00	-9.102,79
7050022	Ingreso overhead donaciones	14/03/2017	1700026392	DCC00009 Donación PROSMEDICA VALENCIA, S.L. ,PROSMEDICA VALENCIA, S.L	0,00	3.450,00	-12.552,79
7050022	Ingreso overhead	16/03/2017	1700026391	PRV00065 Donación TERUMO	0,00	3.000,00	-15.552,79



	donaciones			EUROPE ESPAÑA			
7050022	Ingreso overhead donaciones	30/03/2017	1700026572	Donación ABBVIE SPAIN, S.L.U.	0,00	1.500,00	-17.052,79
7050022	Ingreso overhead donaciones	12/05/2017	1700026406	DCC00015 Donación TELEFLEX MEDICAL, S.A.	0,00	255,90	-17.308,69
7050022	Ingreso overhead donaciones	26/05/2017	1700026410	PRV00240 Donación ABBVIE SPAIN, S.L.U.	0,00	1.650,00	-18.958,69
7050022	Ingreso overhead donaciones	31/05/2017	1700026408	DCC00015 Donación MEDTRONIC IBERICA, S.A.	0,00	1.200,00	-20.158,69
7050022	Ingreso overhead donaciones	05/06/2017	1700026411	PRV00169 Donación NUTRICIA SRL	0,00	2.250,00	-22.408,69
7050022	Ingreso overhead donaciones	13/06/2017	1700026418	FIB02082 Donación FRESENIUS KABI ESPAÑA S.A.U.	0,00	570,00	-22.978,69
7050022	Ingreso overhead donaciones	13/06/2017	1700026570	Donación FRESENIUS KABI ESPAÑA S.A.U.	0,00	1.125,00	-24.103,69
7050022	Ingreso overhead donaciones	15/06/2017	1700026419	CR00089 Donación ABBVIE SPAIN, S.L.U.	0,00	1.500,00	-25.603,69
7050022	Ingreso overhead donaciones	14/07/2017	1700026447	DCC00010 Donación MEDTRONIC IBERICA, S.A.	0,00	4.929,00	-30.532,69
7050022	Ingreso overhead donaciones	26/07/2017	1700026455	Donación NIPRO EUROPE	0,00	450,00	-30.982,69
7050022	Ingreso overhead donaciones	31/07/2017	1700026461	Donación KERN PHARMA, S.L.	0,00	1.050,00	-32.032,69
7050022	Ingreso overhead donaciones	08/08/2017	1700026460	PRV00169 Donación NESTLE ESPAÑA, S.A.	0,00	2.250,00	-34.282,69
7050022	Ingreso overhead donaciones	13/10/2017	1700026553	CR00093 Donación ABBVIE SPAIN, S.L.U.	0,00	495,00	-34.777,69
7050022	Ingreso overhead donaciones	13/11/2017	1700026559	DCC00007 Donación NOVO NORDISK PHARMA SA	0,00	1.350,00	-36.127,69
7050022	Ingreso overhead donaciones	24/11/2017	1700026561	CR00092 Donación BAYER HISPANIA, S.L.	0,00	150,00	-36.277,69
7050022	Ingreso overhead donaciones	28/11/2017	1700026563	PRV00223 Donación NUMIL NUTRICION, SRL	0,00	225,00	-36.502,69
7050022	Ingreso overhead donaciones	30/11/2017	1700026564	CR00095 Donación ALMIRALL S.A.	0,00	150,00	-36.652,69
7050022	Ingreso overhead donaciones	20/12/2017	1700026567	DCC00031 Donación PALEX MEDICAL SA	0,00	1.560,00	-38.212,69
7050022	Ingreso overhead donaciones	28/12/2017	1700026571	Donación FRESENIUS KABI ESPAÑA S.A.U.	0,00	1.125,00	-39.337,69
7050022	Ingreso overhead donaciones	29/12/2017	1700026573	Donación ABBVIE SPAIN, S.L.U.	0,00	1.387,50	-40.725,19
7050022	Ingreso overhead donaciones	31/12/2017	1	ANGELINI10/33_MARCADORES NO MORFOLOGICOS VIABILIDAD EMB.	0,00	33,67	-40.758,86
7050022	Ingreso overhead donaciones	31/12/2017	41	PRESUPUESTO DRA. CERVELLO NEUROLOGÍA	0,00	2,35	-40.761,21
7050022	Ingreso overhead donaciones	31/12/2017	56	MSD13/120_PROGRAMA FORMACIÓN MANEJO-USO RACIONAL TER BIOLOGI	0,00	173,52	-40.934,73
7050022	Ingreso overhead donaciones	31/12/2017	61	PRESUPUESTO SARTD- UD. DE REANIMACION	0,00	550,20	-41.484,93
7050022	Ingreso overhead donaciones	31/12/2017	64	SEIMC13/128_CONTROL DE CALIDAD EN MICROBIOLOGÍA (CCs)	0,00	1.043,32	-42.528,25
7050022	Ingreso overhead donaciones	31/12/2017	66	PFIZER13/133_EL CIUDADANO, NUESTRA RAZON DE SER	0,00	195,47	-42.723,72
7050022	Ingreso overhead donaciones	31/12/2017	79	ABBVIE13/153_OPTIMIZACIÓN DOSIS TRATAMIENTO BIOLÓGICO	0,00	80,17	-42.803,89
7050022	Ingreso overhead donaciones	31/12/2017	133	SANOF15/200 ESTUDIO MULTIDISCIPLINAR DE INVESTIGACIÓN ESCLER	0,00	49,31	-42.853,20
7050022	Ingreso overhead donaciones	31/12/2017	134	SANOF15/200 ESTUDIO MULTIDISCIPLINAR DE INVESTIGACIÓN ESCLER	0,00	339,67	-43.192,87



7050022	Ingreso overhead donaciones	31/12/2017	136	MEDTRONIC15/203 DISEÑO DE UN MODELO DE COSTE POR PROCESO E	0,00	7,91	-43.200,78
7050022	Ingreso overhead donaciones	31/12/2017	167	PROGRAMA DE FORMACION CONTINUADA EN ENFERMEDADES CARDIOVASCUL	0,00	388,25	-43.589,03
	Total donaciones imputadas					194.922,83	

8.2. Ayudas monetarias y otros

<u>Concepto</u>	<u>31/12/2017</u>	<u>31/12/2016</u>
Ayudas otras entidades	-27.894,45	-114.078,00
Reintegro de ayudas	13.428,19	0,00
Ayudas no monetarias	0,00	3.000,00
Total	<u>41.322,64</u>	<u>-117.078,00</u>

8.3. Aprovisionamientos

El detalle de los consumos de explotación de la cuenta de resultados es el siguiente:

<u>Concepto</u>	<u>31/12/2017</u>	<u>31/12/2016</u>
Nacionales		
Compras de otros aprovisionamientos	-153.357,28	-228.717,69
Trabajos realizados por otras empresas	-271.961,16	-376.616,19
Intracomunitarias		
Compras de otros aprovisionamientos	-10.066,70	-9.107,05
Importaciones		
Compra otros aprovisionamientos	-6.137,15	0,00
Total	<u>441.522,29</u>	<u>614.440,93</u>

8.4. Gastos de Personal

<u>Concepto</u>	<u>31/12/2017</u>	<u>31/12/2016</u>
Sueldos, salarios y asimilados	-856.099,09	-1.990.132,95
Seguridad Social a cargo de la empresa	-258.707,18	451.156,62
Total	<u>-1.114.806,27</u>	<u>-2.441.289,57</u>

8.5. Otros gastos de explotación

<u>Concepto</u>	<u>31/12/2017</u>	<u>31/12/2016</u>
Servicios exteriores	-377.424,98	-287.621,20
Tributos	-2.125,67	-11.527,72
Pérdidas, deterioro y variación de provisiones por operaciones comerciales	105,00	170.462,33
Total	<u>-379.445,65</u>	<u>-128.686,59</u>



8.6. Amortizaciones inmovilizado

Concepto	31/12/2017	31/12/2016
Amortización inmovilizado intangible	-87.064,58	-90.764,89
Amortización inmovilizado material	-234.401,03	-268.800,24
Total	-321.465,61	-359.565,13

8.7. Subvenciones, donaciones y legados de capital

Código	Denominación	Saldo a 31-12-2016	Debe	Haber	Trasposos a PYG	Saldo a 31-12-2017
130	Subvenciones oficiales de capital	-704.168,84	0,00	0,00	102.418,15	-642.291,77
1300	Subvenciones oficiales de capital	-704.168,84	0,00	0,00	102.418,15	-642.291,77
1300002	SUBV.LABORATORIO FEDER	-644.230,38	0,00	0,00	25.611,84	-618.618,54
1300006	SUB DINAMIZACION UIC	-13.353,52	0,00	0,00	30.221,37	-23.673,23
1300007	SUBV FIS INFRAESTRUCUTURA 09 EQUIP GENO	-8.287,38	0,00	0,00	8.287,38	0,00
1300008	FIS INFRA.09 EQUIPO ALBIRA-INVEST.PEQU	-30.610,57	0,00	0,00	30.610,57	0,00
1300009	PROGRAMA FUNDANET	-7.686,99	0,00	0,00	7.686,99	0,00

Código	Denominación	Saldo a 31-12-2016	Debe	Haber	Trasposos a PYG	Saldo a 31-12-2017
131	Donaciones y legados de capital	-1.416.741,54	0,00	0,00	66.392,31	-1.350.349,23
1310	Donaciones y legados de capital	-1.416.741,54	0,00	0,00	66.392,31	-1.350.349,23
1310000	DIPUTACION VALENCIA BIENES CEDIDOS EN US	-1.358.729,25	0,00	0,00	63.795,12	-1.294.934,13
1310001	SUBV. CIBERAULA LA CAIXA	-58.012,29	0,00	0,00	2.597,19	-55.415,10
	Total Subvenciones, donaciones y legados de recibidos	-2.120.910,38	0,00	0,00	0,00	-1.992.641,00
	Total Subvenciones, donaciones y legados de capital traspasados al resultado del ejercicio (8.7.)				168.810,46	

8.8. Otros resultados

Este epígrafe desglosa los gastos e ingresos obtenidos extraordinarios obtenidos durante el ejercicio:

Concepto	31/12/2017	31/12/2016
Gastos extraordinarios	-3.745,50	-9.129,68
Ingresos extraordinarios	3.349,45	0,00
Total	-396,05	-9.129,68

8.9. Ingresos financieros

Concepto	31/12/2017	31/12/2016
Ingresos de créditos	1.150,43	10.390,94
Otros ingresos financieros	2.284,32	876,17
Total	3.434,75	11.2671,11



8.10. Gastos financieros

Calculados por la aplicación del método del tipo de interés efectivo.

<u>Concepto</u>	<u>31/12/2017</u>	<u>31/12/2016</u>
Ingresos deudas, entidades de crédito	-11.434,59	-10.058,42
Otros gastos financieros	0,00	-11,34
Int. Dco.efect. y op. Confirmin/factor	0,00	--10.219,33
Otros gastos financieros	0,00	-4.033,98
Total	-11.434,59	-24.323,07

9. INFORMACIÓN SOBRE MEDIOAMBIENTE Y DERECHOS DE EMISIÓN DE GASES DE EFECTO INVERNADERO

- a) No existen derechos asignados durante el periodo de vigencia del plan nacional
- b) No ha habido movimientos en el ejercicio en la partida del balance "Derechos de emisión de efecto invernadero".
- c) No existen gastos en el ejercicio derivados de emisiones de gases de efecto invernadero.
- d) No se han dotado provisiones en concepto de derechos de emisión de gases de efecto invernadero.
- e) No existen contratos de futuros relativos a derechos de emisión de gases de efecto invernadero.
- f) No se han recibido subvenciones por derechos de emisión de gases de efecto invernadero.
- g) No existen contingencias relacionadas con sanciones o medidas de carácter provisional, en los términos previstos en la Ley 1/2005.
- h) La empresa no forma parte de una agrupación de instalaciones.

10. HECHOS POSTERIORES AL CIERRE

No existen hechos de importancia relevante que afecten a las cuentas anuales, acaecidos desde la fecha de cierre, hasta la fecha de la formulación de estas cuentas anuales.

11. OPERACIONES CON PARTES VINCULADAS

- a) Saldos con empresas del grupo, asociadas y vinculadas

No existen empresas del grupo, asociadas y vinculadas.



b) Información sobre la Alta Dirección y el Órgano de Administración

- Desglose de transacciones mantenidas con la Alta Dirección o el Órgano de Administración

Los patronos ejercen su cargo gratuitamente y no existen anticipos y créditos concedidos al conjunto de miembros del Patronato ni obligaciones por cuenta de ellos a título de garantía ni hay obligaciones contraídas en materia de planes de pensiones o seguros de vida.

12. OTRA INFORMACIÓN

12.1. Plantilla promedio del ejercicio

El número medio de personas empleadas durante los dos ejercicios anteriores es el siguiente:

	Plantilla media 2017		
	Hombres	Mujeres	Total
Investigadores	11	23	34
Técnicos	2	5	7
Auxiliares	2	11	13
Becarios	0	0	0
Saldo final	15	39	54

	Plantilla media 2016		
	Hombres	Mujeres	Total
Investigadores	3	15	18
Técnicos	9	49	58
Auxiliares	1	8	9
Becarios	0	0	0
Saldo final	13	72	85

12.2. Composición del Patronato

Los cambios en la composición del Patronato durante el ejercicio son los siguientes:

Cargo	Patrono anterior	Patrono actual
Presidencia	Mercedes Berenguer Llorens	Mercedes Berenguer Llorens
Vicepresidente	Dolores Salas Trejo	Narcís Vázquez Romero
Secretario	Ernesto Bataller Alonso	Ernesto Bataller Alonso
Director Gerente	Enrique Ortega González	Enrique Ortega González
Presidente Comisión Investigación	Jose Vicente Bagán Sebastián	Jose Vicente Bagán Sebastián
Presidente CEIC	Elena Rubio Gomis	Elena Rubio Gomis



Director Económico-Financiero	Ernesto Bataller Alonso	Ernesto Bataller Alonso
Vocales	Pilar Canelles Gamir	Pilar Canelles Gamir
Vocales	Cristina Campos Fernández	Cristina Campos Fernández
Vocales	Victoria Iñigo Huarte	Victoria Iñigo Huarte
Vocales	Tomas Aparicio Navarro	Tomas Aparicio Navarro
Vocales	Rosa Ros Mora	Rosa Ros Mora
Vocales	Iván Martí Escandell	Iván Martí Escandell
Vocales	Jose Vicente Sospedra	Jose Vicente Sospedra
Vocales	Roberto Jaramillo Martínez	Roberto Jaramillo Martínez
Vocales	M ^o Carmen Peris Navarro	M ^o Carmen Peris Navarro
Vocales	Oscar Zurriaga Llorens	Ana María Ávila Peñalver
Vocales	Justo Herrera Gómez	Justo Herrera Gómez
Vocales	Ricardo Campos Fernández	Ricardo Campos Fernández
Vocales	Esteban Morcillo Sánchez	Esteban Morcillo Sánchez
Vocales	Francisco Mora Más	Francisco Mora Más
Gerente	Raquel Gálvez Balaguer	Raquel Gálvez Balaguer

12.3. Periodo Medio de Pago a Proveedores (PMP)

En virtud de la Disposición Adicional Tercera de la Ley 15/2010, de 5 de julio, de modificación de la Ley 3/2004, de 29 de diciembre, por la que se establecen medidas de lucha contra la morosidad en las operaciones comerciales se facilita información sobre los aplazamientos de pago efectuados a proveedores.

<u>Pagos pendientes a fecha de cierre</u>	<u>31/12/2017</u>
	<u>Días</u>
Periodo medio de pago a proveedores	21,60
Ratio de operaciones pagadas	21,83
Ratio de operaciones pendiente de pago	40,23



<u>Pagos realizados en el ejercicio</u>	<u>31/12/2017</u>
	<u>Importe</u>
Total de pagos realizados	623.360,00
Total de pagos pendientes	5.000,00

¹Disposición adicional tercera. "Deber de información" de la Ley 15/2010, de 5 de julio. En el primer ejercicio de aplicación de la Resolución de 29 de enero de 2016, del Instituto de Contabilidad y Auditoría de Cuentas, sobre la información a incorporar en la memoria de las cuentas anuales en relación con el período medio de pago a proveedores en operaciones comerciales, no se presentará información comparativa correspondiente a esta nueva obligación, calificándose las cuentas anuales como iniciales a estos exclusivos efectos en lo que se refiere a la aplicación del principio de uniformidad y del requisito de comparabilidad.

12.4. Honorarios auditoría de cuentas y otros servicios prestados

Los honorarios devengados por el auditor de la Sociedad Dominante por servicios de auditoría de cuentas y auditoría de legalidad del ejercicio 2017 ascienden a 8.100€, los cuales corren a cargo de la Diputación Provincial de Valencia. El auditor de la Sociedad Dominante no ha devengado ni prestado servicio adicional alguno durante el ejercicio 2017 ni 2016.

12.5. Acuerdos que no figuran en el Balance

No se presentan acuerdos de la Entidad no incorporados en el balance o en una nota a la memoria que puedan tener impacto financiero significativo o que sean necesarios para determinar la posición financiera de la Entidad.

13. DESGLOSE DE CUENTAS ANUALES POR ACTIVIDADES DE LA ENTIDAD SEGÚN PLAN DE ACTUACIÓN DEL EJERCICIO AUDITADO

13.1. Actividades realizadas

a) Identificación

Denominación de la actividad 1:	Proyectos de Investigación Privados
Tipo de actividad:	Propia
Identificación de la actividad por sectores:	Investigación biomédica
Lugar de desarrollo de la actividad:	Comunidad Valenciana

Descripción detallada de la actividad realizada.
<p>Proyectos de investigación con la finalidad de:</p> <ul style="list-style-type: none"> * Promover, priorizar y establecer las directrices estratégicas de la investigación científica, técnica, jurídica, económica y ética en el campo de las ciencias de la salud. * Potenciar y promover la investigación y el desarrollo tecnológico en los campos aplicados a la mejora de la práctica clínica y calidad asistencial. * Conceder becas y ayudas económicas para la realización de la investigación científica, técnica y ética de las ciencias de la salud, o muy especialmente las encaminadas a mejorar la práctica clínica y la calidad asistencial. * Facilitar la financiación, administración y gestión de los proyectos de investigación científica, técnica y bioética. * Liderar y/o colaborar en proyectos multicéntricos de ámbito nacional o internacional. * Cooperar por medio de convenios y otras formas de cooperación con organismos públicos, privados, nacionales



y extranjeros en la consecución de los fines fundacionales.

* Promover la captación de recursos necesarios para cumplir con el objeto y fines de la Fundación.

* Racionalizar y ordenar las aportaciones y la financiación necesaria para procurar la más eficiente administración

Denominación de la actividad 2:	Proyectos de Investigación Públicos
Tipo de actividad:	Propia
Identificación de la actividad por sectores:	Investigación biomédica
Lugar de desarrollo de la actividad:	Comunidad Valenciana

Descripción detallada de la actividad realizada.
Proyectos públicos de investigación y subvenciones directas con el fin de promover estas actividades: * Fomentar la participación de la sociedad en el ámbito de la investigación científica, técnica y ética de las ciencias de la salud. * Difundir los resultados de las tareas investigadoras y facilitar el conocimiento de los avances conseguidos. * Facilitar la financiación, la administración y la gestión de los proyectos de investigación científica, técnica y bioética. * Liderar y/o colaborar en proyectos multicéntricos de ámbito nacional o internacional. * Cooperar por medio de convenios y otras formas de cooperación con organismos públicos, privados, nacionales y extranjeros en la concesión de los fines fundacionales. * Garantizar la observancia y la formación de los imperativos éticos y deontológico profesionales. * Racionalizar y ordenar las aportaciones y la financiación necesaria para procurar la más eficiente administración

Denominación de la actividad 3:	Proyectos de Prestación de Servicios y Transferencia de Resultados
Tipo de actividad:	Prestación de servicio de las actividades propias
Identificación de la actividad por sectores:	Investigación Biomédica
Lugar de desarrollo de la actividad:	Comunidad Valenciana

Descripción detallada de la actividad realizada
Servicios de transferencia de resultados de investigación con el fin de: * Garantizar la observancia y la formación de los imperativos éticos y deontológico profesionales. * Promover y ejecutar las acciones de formación en todos los ámbitos relacionados con los fines de la Fundación. * Promover y ejecutar el desarrollo y mantenimiento de programas de ordenador; así como de otros servicios informáticos o de telecomunicaciones relacionadas con los fines de la Fundación. * Promover las determinaciones bioquímicas y moleculares en muestras biológicas. * Promover el desarrollo de nuevas tecnologías de difusión de resultados científicos. * Promover los convenios o diferentes formas de cooperación para la prestación de servicios y asesoramiento científico.

Denominación de la actividad 4:	Ensayos Clínicos y Ensayos Observacionales
Tipo de actividad:	Propia
Identificación de la actividad por sectores:	Investigación Biomédica
Lugar de desarrollo de la actividad:	Comunidad Valenciana

Descripción detallada de la actividad realizada
Ensayos clínicos y ensayos observacionales gestionados a través de la Unidad de Investigación Clínica de la Fundación, cuya actividad será * Gestionar y controlar los ensayos clínicos que se realicen en el ámbito del CHGUM, así como de los resultados que se obtengan por la realización de los mismos, siempre respetando la normativa que sobre la materia de



ensayos clínicos de investigación existe en el ámbito de la Generalitat Valenciana y el Estado.

Denominación de la actividad 5:	Cursos
Tipo de actividad:	Propia
Identificación de la actividad por sectores:	Investigación Biomédica
Lugar de desarrollo de la actividad:	Comunidad Valenciana

Descripción detallada de la actividad realizada
<p>Gestión y organización de cursos con el fin de:</p> <ul style="list-style-type: none"> * Establecer las directrices para la docencia, formación de postgraduados e investigadores, así como alentar de forma permanente la formación continuada en el campo de las ciencias de la salud * Garantizar la observancia y la formación de los imperativos éticos y deontológicos profesionales * Promover y ejecutar las acciones de formación en todos los ámbitos relacionados con los fines de la Fundación

Denominación de la actividad 6:	Proyectos Docentes
Tipo de actividad:	Propia
Identificación de la actividad por sectores:	Investigación Biomédica
Lugar de desarrollo de la actividad:	Comunidad Valenciana

Descripción detallada de la actividad realizada
<p>Actividad docente pre y postgrado y formación continua con el fin de:</p> <ul style="list-style-type: none"> * Promover la investigación biomédica en el CHGUV, poniendo a disposición de investigadores los medios de la Fundación para el desarrollo de una Investigación de alta calidad * Establecer las directrices para la docencia, formación de postgraduados e investigadores, así como alentar de forma permanente la formación continuada en el campo de las ciencias de la salud * Garantizar la observancia y la formación de los imperativos éticos y deontológicos profesionales * Promover y ejecutar las acciones de formación en todos los ámbitos relacionados con los fines de la Fundación.

b) Recursos humanos empleados en la actividad

Actividad 1				
Tipo	Número		Nº horas/año	
	Previsto	Realizado	Previsto	Realizado
Personal asalariado	23	21	40.280	19.180

Actividad 2				
Tipo	Número		Nº horas/año	
	Previsto	Realizado	Previsto	Realizado
Personal asalariado	7	8	14.840	10.236

Actividad 3				
Tipo	Número		Nº horas/año	
	Previsto	Realizado	Previsto	Realizado
Personal asalariado		3	2.120	2.403



Actividad 4				
Tipo	Número		Nº horas/año	
	Previsto	Realizado	Previsto	Realizado
Personal asalariado	4	7	8.480	10.680

Actividad 5				
Tipo	Número		Nº horas/año	
	Previsto	Realizado	Previsto	Realizado
Personal asalariado	2	1	2.120	1.780

Actividad 6				
Tipo	Número		Nº horas/año	
	Previsto	Realizado	Previsto	Realizado
Personal asalariado	2	3	2.120	3.337

c) Recursos económicos empleados en la actividad

Actividad 1 - PROYECTOS INVESTIGACION PRIVADOS

Gastos/Inversiones	Importe		Dif	% Desviación
	Previsto	Realizado		
Aprovisionamientos	48.449,15	43.029,02	-5.420,13	-11,19%
Gastos de personal	278.220,04	307.841,67	29.621,63	10,65%
Otros gastos de la Actividad	32.527,79	75.514,59	42.986,80	132,15%
Amortización del Inmovilizado	304.606,74	263.344,03	-41.262,71	-13,55%
Total recursos	663.803,72	689.729,31	25.925,59	3,91%

Actividad 2 - PROYECTOS PUBLICOS

Gastos/Inversiones	Importe		Dif	% Desviación
	Previsto	Realizado		
Aprovisionamientos	124.389,85	67.647,29	-56.742,56	-45,62%
Gastos de personal	100.897,93	200.446,75	99.548,82	98,66%
Otros gastos de explotación	8.591,96	104.292,41	95.700,45	1113,84%
Amortización del Inmovilizado	20.297,16	20.268,14	-29,02	-0,14%
Total recursos	254.176,90	392.654,59	138.477,69	54,48%

Actividad 3 - PRESTACION DE SERVICIOS Y TRANSFERENCIA RESULTADOS

Gastos/Inversiones	Importe		Dif	% Desviación
	Previsto	Realizado		
Aprovisionamientos	28.911,22	132.007,47	103.096,25	356,60%
Gastos de personal	30.000,00	244.776,04	214.776,04	715,92%
Otros gastos de explotación	27.604,12	53.221,49	25.617,37	92,80%
Amortización del Inmovilizado	3.103,08	28.943,09	25.840,01	832,72%
Otros resultados	0,00	1.200,00	1.200,00	
Total recursos	89.618,42	460.148,09	370.529,67	413,45%



Actividad 4 - ENSAYOS CLINICOS Y ESTUDIOS OBSERVACIONALES

Gastos/Inversiones	Importe		Dif	% Desviación
	Previsto	Realizado		
Aprovisionamientos	0,00	116.196,24	116.196,24	
Gastos de personal	124.441,49	0,00	-124.441,49	-100,00%
Otros gastos de explotación	42.036,12	6.299,41	-35.736,71	-85,01%
Amortización del Inmovilizado	26.450,90	657,66	-25.793,24	-97,51%
Total recursos	192.928,51	123.153,31	-69.775,20	-36,17%

Actividad 5 - CURSOS

Gastos/Inversiones	Importe		Dif	% Desviación
	Previsto	Realizado		
Aprovisionamientos	0,00	62.166,55	62.166,55	
Gastos de personal	30.000,00	0,00	-30.000,00	-100,00%
Otros gastos de explotación	14.722,75	32.442,29	17.719,54	120,35%
Amortización del Inmovilizado	246,94	219,04	-27,90	-11,30%
Total recursos	44.969,69	94.827,88	49.858,19	110,87%

Actividad 6 - PROYECTOS DOCENTES

Gastos/Inversiones	Importe		Dif	% Desviación
	Previsto	Realizado		
Aprovisionamientos	0,00	14.829,54	14.829,54	
Gastos de personal	30.000,00	92.117,08	62.117,08	207,06%
Otros gastos de explotación	920,96	11.358,63	10.437,67	1133,35%
Amortización del Inmovilizado	759,00	690,00	-69,00	-9,09%
Total recursos	31.679,96	118.995,25	87.315,29	275,62%

ESTRUCTURA GENERAL FUNDACION

Gastos/Inversiones	Importe		Dif	% Desviación
	Previsto	Realizado		
Aprovisionamientos	1.905,44	5.646,18	3.740,74	196,32%
Gastos de personal	243.763,28	269.624,73	25.861,45	10,61%
Otros gastos de explotación	50.685,88	96.316,83	45.630,95	90,03%
Amortización del Inmovilizado	5.267,78	7.343,65	2.075,87	39,41%
Ayudas monetarias y otros gastos	0,00	41.322,64	41.322,64	
Otros resultados	0,00	-803,95	-803,95	
Gastos financieros	0,00	11.434,59	11.434,59	
Total recursos	301.622,38	430.884,67	129.262,29	42,86%
Total recursos	1.578.799,58	2.310.393,10	731.593,52	46,34%



d) Objetivos e indicadores de la actividad

Actividad 1

Objetivo	Indicador	Cuantificación	Resultado
MEJORAR LA OBTENCIÓN DE RECURSOS PARA LA REALIZACIÓN DE LA INVESTIGACIÓN CIENTÍFICA	Número de proyectos aprobados por la Comisión de Investigación	Incremento del 3% del total de proyectos aprobados por la Comisión de Investigación con respecto al año anterior	Reducción del 35% en el número de proyectos aprobados por la Comisión de Investigación. A finales de 2017 desaparece la Comisión de Investigación para unificarse con el CEI
MEJORAR LA DIFUSIÓN CIENTÍFICA DE LOS RESULTADOS D ELOS PROYECTOS DE INVESTIGACIÓN	Número de publicaciones y calidad de las mismas derivadas de los proyectos de investigación.	Incremento del 3% de la valoración de los artículos científicos respecto al año anterior.	Incremento del 12% en número de publicaciones e incremento del 2% en la calidad de las mismas (nº de publicaciones indexadas)

Actividad 2

Objetivo	Indicador	Cuantificación	Resultado
DIFUNDIR LOS RESULTADOS Y TAREAS INVESTIGADORAS. FOMENTAR LA PARTICIPACIÓN DE LA SOCIEDAD EN LA INVESTIGACIÓN	Promedio de recursos humanos empleados en la difusión de resultados.	Incremento en al menos 2.120 horas anuales destinadas a la difusión de los resultados de las tareas investigadoras.	Incremento de 3.180 horas anuales destinada a la difusión de resultados de las tareas investigadoras.
	Tesis doctorales dirigidas	Mantener el número de tesis doctorales dirigidas	Disminución de 7 Tesis Doctorales dirigidas con respecto al año anterior.
	Valoración de los libros, monografías y capítulos de libro publicados, de acuerdo con el baremo de evaluación de actividad investigadora aprobado por la Comisión de Investigación	Incrementar en un 2% la valoración de las publicaciones	Incremento del 2% de la valoración de las publicaciones.
CONSEGUIR SUBVENCIONES	Número e importe de las ayudas económicas.	Incremento del 10% en el importe de las subvenciones concedidas. Incremento del 3% en el número de ayudas concedidas.	Incremento 294% en el importe de las subvenciones concedidas. Incremento del 20% en el número de ayudas concedidas.



Actividad 3

Objetivo	Indicador	Cuantificación	Resultado
INCREMENTO DEL SERVICIO DE TRANSFERENCIA DE RESULTADOS DE LA INVESTIGACIÓN A LA SOCIEDAD	Número de colaboraciones o cooperaciones para la prestación de servicios y asesoramiento científico	Incremento del 3% del volumen de convenios de prestación de servicios.	Incremento del 50% del número de convenios firmados de prestación de servicios.
MEJORA DEL SERVICIO DE TRANSFERENCIA DE RESULTADOS A LA SOCIEDAD	Calidad del servicio de prestación de servicio ofrecido, número de quejas recibidas	0 quejas recibidas a lo largo del periodo.	0 quejas recibidas a lo largo del periodo.

Actividad 4

Objetivo	Indicador	Cuantificación	Resultado
CONSEGUIR LA TRANSFERENCIA DE RESULTADOS DE LA INVESTIGACIÓN A LA SOCIEDAD	Puntuación alcanzada por ensayos clínicos y patentes, de acuerdo con el baremo de evaluación de la actividad investigadora aprobado por la Comisión de Investigación, así como conseguir realizar Ensayos Clínicos de Fases Tempranas	Incremento del 2% en la realización de Ensayos Clínicos de Fases Tempranas.	Incremento del 100% ya que se ha conseguido realizar durante el periodo 2 Ensayos clínicos de fases tempranas y en el año anterior no se realizó ninguno.

Actividad 5

Objetivo	Indicador	Cuantificación	Resultado
PROMOVER Y EJECUTAR ACCIONES DE FORMACIÓN (CURSOS)	Número de convenios firmados para la realización de cursos	Incremento del 10%	Incremento del 17% en el número de convenios firmados.
	Importe económico conseguido a través de la firma de convenios para la realización de cursos.	Incremento del 10%	Incremento del 13%
	Número de cursos realizados haciendo uso del material de simulación.	Incremento del 2% del número de cursos que emplean recursos de simulación respecto al año anterior.	Incremento del 100% 7 cursos realizados en el periodo.



Actividad 6

Objetivo	Indicador	Cuantificación	Resultado
PROMOVER LA FORMACIÓN PREGRADO, POSTGRADO Y LA FORMACIÓN CONTINUADA	Número de alumnos en prácticas interesados en la Fundación	Incremento del 4% en el número de solicitudes recibidas.	Incremento del 15%
	Número de proyectos docentes aprobados y firmados.	Incremento del 3% del total de Proyectos Docentes aprobados y gestionados por la Fundación.	Se ha duplicado el número de Proyectos Docentes aprobados y gestionados, de 6 en 2016 a 12 en 2017.
	Volumen de ingresos captados para Proyectos Docentes	Incremento del 4%	Incremento del 65%
CONSEGUIR UNA FORMACIÓN DE CALIDAD	Evaluación y mejora de la calidad de los cursos de formación.	Incremento del 5% del número de cursos acreditados por la EVES	Incremento del 14%

e) Recursos económicos totales empleados por la entidad

	Actividad 1	Actividad 2	Actividad 3	Actividad 4	Actividad 5	Actividad 6	Estructura	Total
Aprovisionamientos	43.029,02	67.647,29	132.007,47	116.196,24	62.166,55	14.829,54	5.646,18	441.522,29
Gastos de personal	307.841,67	200.446,75	244.776,04	0,00	0,00	92.117,08	269.624,73	1.114.806,27
Otros gastos de la Actividad	75.514,59	104.292,41	53.221,49	6.299,41	32.442,29	11.358,63	96.316,83	379.445,65
Amortización del Inmovilizado	263.344,03	20.268,14	28.943,09	657,66	219,04	690,00	7.343,65	321.465,61
Otros resultados			1.200,00				-803,95	396,05
Ayudas monetarias y otros gastos							41.322,64	41.322,64
Gastos financieros							11.434,59	11.434,59
Total =	689.729,31	392.654,59	460.148,09	123.153,31	94.827,88	118.995,25	430.884,67	2.310.393,10

f) Recursos económicos totales obtenidos por la entidad

Actividad 1 - PROYECTOS INVESTIGACION PRIVADOS

INGRESOS	Importe		Dif	% Desviación
	Previsto	Realizado		
Ingresos traspasados al resultado del ejercicio	763.374,28	413.408,97	-349.965,31	-45,84%
Total Ingresos Obtenidos	648.868,14	413.408,97	235.459,17	

Actividad 2 - PROYECTOS PUBLICOS

INGRESOS	Importe		Dif	% Desviación
	Previsto	Realizado		
Ingresos traspasados al resultado del ejercicio	307.621,43	416.152,71	108.531,28	35,28%
Total Ingresos Obtenidos	307.621,43	416.152,71	-108.531,28	



Actividad 3 - PRESTACION DE SERVICIOS Y TRANSFERENCIA RESULTADOS

INGRESOS	Importe		Dif	% Desviación
	Previsto	Realizado		
Ingresos traspasados al resultado del ejercicio	87.602,00	455.718,90	368.116,90	420,22%
Total Ingresos Obtenidos	87.602,00	455.718,90	368.116,90	

Actividad 4 - ENSAYOS CLINICOS Y ESTUDIOS OBSERVACIONALES

INGRESOS	Importe		Dif	% Desviación
	Previsto	Realizado		
Ingresos traspasados al resultado del ejercicio	180.388,16	122.803,99	-57.584,17	-31,92%
Total Ingresos Obtenidos	180.388,16	122.803,99	57.584,17	

Actividad 5 - CURSOS

INGRESOS	Importe		Dif	% Desviación
	Previsto	Realizado		
Ingresos traspasados al resultado del ejercicio	43.957,87	85.477,88	41.520,01	94,45%
Total Ingresos Obtenidos	43.957,87	85.477,88	41.520,01	

Actividad 6 - PROYECTOS DOCENTES

INGRESOS	Importe		Dif	% Desviación
	Previsto	Realizado		
Ingresos traspasados al resultado del ejercicio	30.967,16	78.771,92	47.804,76	154,37%
Total Ingresos Obtenidos	30.967,16	78.771,92	47.804,76	

ESTRUCTURA GENERAL FUNDACION

INGRESOS	Importe		Dif	% Desviación
	Previsto	Realizado		
Overheads Estructura Fundación	229.306,72	502.285,42	272.978,70	119,05%
Ingresos traspasados al resultado del ejercicio	0,00	987,48	987,48	
Subvenciones y donaciones de explotación traspasados al ejercicios	0,00	-19.148,46	-19.148,46	
Subvenciones y donaciones de capital traspasados al ejercicios	0,00	168.810,46	168.810,46	
Ingresos financieros	0,00	3.434,75	3.434,75	
Total Ingresos Obtenidos	229.306,72	656.369,65	427.062,93	-86,24%
Total Ingresos Obtenidos	1.528.711,47	2.228.704,02	699.992,55	45,79%
Donaciones	150.000,00	194.922,83	44.922,83	29,95%
Total Ingresos Obtenidos	1.678.711,47	2.423.626,85	744.915,38	44,37%

g) Grado de cumplimiento del destino de rentas e ingresos

Todos los excedentes de los ejercicios anteriores han sido aplicados a fines propios en los ejercicios siguientes, dando cumplimiento al artículo 3 de la Ley 49/2002 de régimen fiscal de las entidades sin fines lucrativos y de los incentivos fiscales al mecenazgo.



IMPORTE DESTINADO A FINES PROPIOS

TOTAL		DESTINADO EN EL EJERCICIO							
IMPORTE	%	2010	2011	2012	2013	2014	2015	2016	2017
409.459,35	100	409.459,35	--	--	--	--	--	--	--
449.453,89	100	--	449.453,89	--	--	--	--	--	--
248.303,90	100	--	--	248.303,90	--	--	--	--	--
174.271,43	100	--	--	--	174.271,43	--	--	--	--
71.929,02	100	--	--	--	--	71.929,02	--	--	--
-620.071,83	100	--	--	--	--	--	0.00	--	--
-340.253,53	100	--	--	--	--	--	--	0,00	--
113.233,75	100	--	--	--	--	--	--	--	113.233,75

14. INVENTARIO DE INMOVILIZADO

El detalle del inventario de bienes y derechos de la Fundación a 31 de diciembre de 2017 es el siguiente:

INVENTARIO INMOVILIZADO

Código	Denominación	Coste	Amort. Acum.	V.N.C. 2017
2060000	APLICACIONES INFORMATICAS	1.495,00	-1.495,00	0,00
2060001	ADOBE AROBAT PROFESIONAL 7.0	570,00	-570,00	0,00
2060002	DESINSOFT BIO200 CICYT JULIO CORTIJO	7.053,43	-7.053,43	0,00
2060003	OFFICE HOME STUDENT DR. DIAZ LLOPIS OJO	86,12	-86,12	0,00
2060004	CONTAPLUS VERSION N.P.G.CONTABLE	629,00	-629,00	0,00
2060005	OFFICE HOME & STUDENT DR.DIAZ LLOPIS	86,12	-86,12	0,00
2060006	AULA VIRTUAL CURSO BASES TERAPEUTICAS	17.900,00	-17.900,00	0,00
2060007	APLICACIONES INFORMATICAS AS	756,00	-756,00	0,00
2060008	PROGRAMA INFORMATICO FUNDANET	77.510,78	-77.510,78	0,00
2060009	RED INFORMATIVOS	7.500,00	-7.500,00	0,00
2060010	ONCOFARMA PRESCRIPCION ELECTRONICA	53.725,52	-53.725,52	0,00
2060011	RED INFORMATIVOS 50%	7.500,00	-7.500,00	0,00
2060012	MODULOS ADICIONALES FUNDANET	17.992,42	-17.992,42	0,00
2060013	CONTAPLUS ELITE NUEVO	683,55	-683,55	0,00
2060014	MODULO VIMEDIX ABDOMINAL PAT. DIGEST.+ CARDIO	35.121,48	-29.007,40	6.114,08
2070001	CIBERAULA HOSPITAL	86.585,16	-31.170,42	55.414,74
2080001	Bienes cedidos uso Diputación de Valenc	2.126.504,00	-831.569,87	1.294.934,13
2110000	LABORATORIO	153.231,81	-50.163,97	103.067,84
2110001	LABORATORIO FEDER 2007	497.181,49	-151.474,17	345.707,32
2110002	SALA BLANCA FUNDACIÓN	476.971,21	-118.067,10	358.904,11
2110003	MEJORAS DE INMOVILIZADO LABORATORIO	88.179,02	-38.273,48	49.905,54
2110004	REHABILITACIÓN LABORATORIO FUNDACION	76.972,12	-65.697,44	11.274,68
2110005	OBRA REHABILITACIÓN LABORATORIO 2	24.094,36	-5.570,97	18.523,39
2110006	ANIMALARIO CENTRO DE INVESTIGACIÓN	20.587,04	-5.701,00	14.886,04
2110007	REHABILITACION U. MAMA	60.179,85	-12.632,93	47.546,92



2110010	OBRA REHABILITACION LABORATORIO FEDER 08	28.157,08	-5.928,16	22.228,92
2110011	REHABILITACION ESTOMATOLOGIA	57.875,59	-11.285,81	46.589,78
2110013	REFORMA Y ADECUACION SALA UIC	53.824,65	-6.458,90	47.365,75
2110014	AMPLIACION DE INSTALACION EN LA UIC	17.293,62	-2.075,09	15.218,53
2120001	INTALACIÓN DE GASES EN FUNDACIÓN	4.051,88	-1.835,76	2.216,12
2120002	MAMAPARA Y BANCADA DERMATOLOGIA	3.978,78	-3.366,75	612,03
2120003	SPLIT CASSETTE CON BOMBA DE CALOR	4.997,29	-2.498,53	2.498,76
2140001	TISSUELYSER APARATO FIS 2008 FUND	9.299,74	-9.299,74	0,00
2140002	SISTEMA MICRODISECCION LASER LEICA FIS	140.925,00	-140.925,00	0,00
2140003	CONTADOR PARTICULAS FUND	4.156,15	-4.156,15	0,00
2140004	APARATO FLUIDIGM FIS 2008	208.140,00	-208.140,00	0,00
2140005	CONGELADOR ANIMALARIO	250,86	-250,86	0,00
2140006	LUMINEX 200 IS FIS INFRAESTRUCTURAS	41.588,78	-41.588,78	0,00
2140007	BALANZA CON PESA FEDER 2007	1.840,00	-1.840,00	0,00
2140008	BIOANALIZADOR ELECTROFORÍTICO FIS INFRA	23.180,50	-23.180,50	0,00
2140009	AFERRIX ELPI KIT	3.198,41	-2.858,53	339,88
2140010	MICROSCOPIO QUIROFANO FEDER	2.982,23	-2.982,23	0,00
2140011	DUCHA LAVA OJOS	1.065,64	-1.065,64	0,00
2140012	OPTICAL EXCITATION FILTER/FUND	266,00	-266,00	0,00
2140013	EPHIOS ERG SYSTEMS/handheld battery /oj	7.720,00	-7.720,00	0,00
2140015	SECADORA ROPA SALA BLANCA	257,76	-257,76	0,00
2140016	COOXIMETRO MICRO MONITOR DR MATAIX	1.121,50	-1.121,50	0,00
2140017	CONGELADOR ONCOLOGIA	602,59	-602,59	0,00
2140019	BALANZA PLATAFORMA ANIMALARIO	130,00	-130,00	0,00
2140020	DISPOSITIVO MONITOR ON DAILY+ON DAILY COVER BLUE	46,51	-32,24	14,27
2140021	THERMOCICLADOR DE PRECISION FIS 2009	21.275,70	-21.275,70	0,00
2140022	SMALL APPARATUS FEDER 2007	3.422,00	-3.422,00	0,00
2140023	CONGELADOR GRUPO CORTIJO	343,96	-343,96	0,00
2140024	ASPIRADOR ELECTRICO/FEDER	2.589,00	-2.589,00	0,00
2140025	CAPNOGRAFO/FEDER	9.782,00	-9.782,00	0,00
2140026	MONITOR ELECTROCARDIOGRAMA	8.039,00	-8.039,00	0,00
2140027	RESPIRADOR QUIROFANO/FEDER	6.482,00	-6.482,00	0,00
2140028	MANTA HOMEOTERMICA/FEDER	3.151,00	-3.151,00	0,00
2140029	MESA CIRUJIA /FEDER	3.014,00	-3.014,00	0,00
2140030	SISTEMA DE ANESTESIA	4.923,00	-4.923,00	0,00
2140031	SE 6000140- BAÑO 12L(FEDER AFORA)	385,99	-385,99	0,00
2140032	SAI SALA BLANCA	9.483,96	-9.483,96	0,00
2140034	AGITADOR VELOCIDAD CICYT EMPAR	1.104,80	-1.104,80	0,00
2140035	SE 6000140 BAÑO 12 L(FEDER AFORA)	385,99	-385,99	0,00
2140036	CABINA FLUJO LAMINAR/FEDER	2.464,00	-2.464,00	0,00
2140037	CENTRIGUGA EBA 21(FEDER AFORA)	1.703,20	-1.703,20	0,00
2140038	ROTOR ANGULAR 12 PLAZAS (FEDER AFORA) T	601,88	-601,88	0,00
2140039	MICROSCOPIO INVERTIDO MD 36500000(FEDER	3.151,00	-3.151,00	0,00
2140040	MICROSCOPIO INVERTIDO MD 36500000(FEDER	3.151,00	-3.151,00	0,00
2140041	CAMARA IMAGEN +ADAPTADOR (FEDER AFORA)	1.161,20	-1.161,20	0,00
2140042	CAMARA IMAGEN +ADAPTADOR (FEDER AFORA)	1.161,20	-1.161,20	0,00



2140043	INCUBADOR GRUPO CORTIJO	6.943,00	-6.943,00	0,00
2140044	MICROLIFE WATCH BP HOME (TENSIOMETRO)	645,15	-474,01	171,14
2140045	PIPETA+PACK EPRESEARCH+RESEARCH CORTIJO	2.004,00	-2.004,00	0,00
2140046	PIPETA EPPENDORF	725,70	-725,70	0,00
2140047	ASPIRADOR C/FILTRO AGUA TIPO SD5500	270,00	-270,00	0,00
2140048	BAÑO TERMOSTATICO+TERMOMETRO+BANDEJA CU	1.638,43	-1.638,43	0,00
2140049	PIPETA J .CORTIJO	250,80	-250,80	0,00
2140050	PIPETEADOR FUND	463,00	-463,00	0,00
2140051	SISTEMA GENE CHIP 3000 PX FIS 2009	6.800,00	-6.800,00	0,00
2140052	SIST ACIDOS NUCLEICOS QUIACUBE QUIACE	20.500,00	-20.500,00	0,00
2140053	APPLIED BIOSYSTEMS HISPANIA SA	16.200,00	-16.200,00	0,00
2140057	SISTEMA AUTOMATIZAR EVO FIS 2009	36.423,00	-36.423,00	0,00
2140072	CONGELADOR LABO ONCOLOGIA	2.583,00	-2.583,00	0,00
2140074	IMAGENET OFTALMOLOGIA	25.066,45	-25.066,45	0,00
2140075	TONOMETRO ATT PRIMARIA	4.205,61	-4.205,61	0,00
2140077	TERMOMETRO DIGITAL LAB MOLECULAR	273,00	-273,00	0,00
2140078	JUEGO 7 MASAS	659,70	-659,70	0,00
2140079	2 SPLINT AIRE ACONDICIONADO	3.001,50	-3.001,50	0,00
2140080	TACOMETRO	588,00	-588,00	0,00
2140082	3 PROTOTIPOS APLICADORES	3.224,00	-3.224,00	0,00
2140091	ACCESORIO MICRO LASER	1.577,60	-1.577,60	0,00
2140092	EQUIPO ALBIRA	434.955,00	-434.955,00	0,00
2140093	GANMATECA CON MESA+MESA DE RESIDUOS	4.319,11	-4.319,11	0,00
2140094	EQUIPO ANESTESIA	5.240,00	-5.240,00	0,00
2140095	EQUIPO MEDIDA RADIACION	1.881,00	-1.881,00	0,00
2140096	CALIBRADOR+CAMARA+ACTIVIMETRO	10.121,00	-10.121,00	0,00
2140097	TERMOMETRO	204,00	-204,00	0,00
2140098	FILTRO DE EXCITACION OPTICA	303,00	-303,00	0,00
2140099	PIPETA ELECTRONIOCA HEMATOLOGIA	900,34	-900,34	0,00
2140105	CAMARA DIGITAL FLASH DR.BAGAN	1.016,10	-1.016,10	0,00
2140108	CENTRIFUGADORA ESTOMATOLOGIA	1.590,27	-1.384,24	206,03
2140111	PLACA DE METACRILATO UIC	174,13	-153,68	20,45
2140119	CINTA DE ANDAR MOD. G6457	905,17	-905,17	0,00
2140125	ACCESORIO LUMINEX MSVMHTS06	177,36	-117,69	59,67
2140126	SISTEMA DE CALENTAMIENTO DE GELES	85,89	-50,77	35,12
2140127	TALLIMETRO PARA BASCULA	103,36	-57,86	45,50
2140128	NEVERA MOD. EKOFRIGOLAB	1.370,85	-822,67	548,18
2140129	SISTEMA DE REGISTRO DE TEMPERATURAS	510,77	-306,66	204,11
2140130	MATERIAL CLINICO UIC	15.252,37	-9.151,62	6.100,75
2140131	FEL ENCUADERNADORA MET 200ER	1.147,26	-534,91	612,35
2140132	DINAMOMETRO MANO ELECTRONICO	65,68	-30,47	35,21
2140133	PULSOMETRO RS300X	58,90	-25,88	33,03
2140134	A310 INVIPOX PULSIOXIMETRO DE DEDO	42,79	-18,34	24,45
2150000	MANOREDUCTOR DIOX C.3BAR47-2462	1.142,82	-1.142,82	0,00
2150001	VITRINA ASPIRACIÓN GASES	7.152,77	-7.152,77	0,00
2150003	BOMBA MASTERFLEX	797,40	-797,40	0,00



2150004	CENTRIFUGA CON ROTOR BASCULANTE	4.350,70	-4.350,70	0,00
2150005	PIPETA RESARCH PRO MULTICANAL	1.548,00	-1.548,00	0,00
2150006	TERMOMIXER CONFORT, TUBOS PORTAOBJETOS	4.420,97	-4.420,97	0,00
2150008	ESPECTÓMETRO CICYT EMPAR LURBE FERRER	7.900,00	-7.900,00	0,00
2150009	ABX MICROS 60 OTP	8.130,51	-8.130,51	0,00
2150010	CESTILLOS FLEX PARA A-4-81	1.488,00	-1.488,00	0,00
2150012	EXTRACTOR AC.NUCLEICO LAB.GENÓMICO	17.177,00	-17.177,00	0,00
2150013	ANALIZ.GENETICO LAB. GENÓMICO	114.112,00	-114.112,00	0,00
2150014	PCR A TIEMPO REAL LAB. GENÓMICO	136.950,00	-136.950,00	0,00
2150015	EPPENDORF LABORATORIO GENÓMICO	8.953,27	-8.953,27	0,00
2150016	EQUIP.CTRO TERAPIA CELULAR -C	572.512,89	-572.512,89	0,00
2150017	CDAQ-9172-8SLOT USB-INFR CONSELLERIA	903,42	-903,42	0,00
2150018	TABLA DE LABORATORIO	2.236,56	-2.236,56	0,00
2150019	MIOGRAFO/SUB CONSELLERIA	18.900,00	-18.900,00	0,00
2150020	BOMBA PERISTALTICA MASTERFELX	1.589,50	-1.589,50	0,00
2150021	SAS FEDER FUNDACIÓN	11.999,50	-11.999,50	0,00
2150023	ESTERILIZADOR VAPOR+CHASIS+PL	64.888,00	-64.888,00	0,00
2150024	CARRO MANUAL DE CARGA LOTE1 FEDER	3.410,00	-3.410,00	0,00
2150025	AUTOCLAVE ESTERILIZADOR PEQUEÑO	30.566,00	-30.566,00	0,00
2150026	LAVADORA DESINFECTADORA FEDER	19.720,00	-19.720,00	0,00
2150027	LAVADORA DESINFECTADORA FEDER (1)	10.754,00	-10.754,00	0,00
2150028	LAVADORA DESINFECTADORA FEDER (2)	10.754,00	-10.754,00	0,00
2150029	LAVADORA DESINFECTADORA FEDER (3)	10.754,00	-10.754,00	0,00
2150030	DESCALCIFICADOR+OSMOSIS FEDER	12.365,00	-12.365,00	0,00
2150032	PADDLE 11130-000046 DETACHABLE ES	546,04	-380,70	165,34
2150036	SEÑALIZACION RECIBIDOR LOGOTIPO	3.742,48	-3.742,48	0,00
2150068	SISTEMA ANALISIS DNA RNA FIS 2009	160.725,00	-160.725,00	0,00
2150086	CABINA BIOLOGICA+MESA BIOLG MOLEC CLINI	7.273,00	-7.127,54	145,46
2150088	IMPRESORA CARDIO	644,80	-537,64	107,16
2150089	4 SPLIT AIRE ACONDICIONADO LABORATORIO	5.168,00	-5.116,32	51,68
2150094	ANILLO MAGNETICO PARA PLACA LAB BIOLG M	750,00	-688,93	61,07
2150099	8 AIRES ACONDICIONADOS + SUPLEMENTOS	7.833,00	-6.135,84	1.697,16
2150100	PANTALLA PROYECCION SERV REUMATOLOGIA	106,36	-84,58	21,78
2150102	IMPRESORA OFTALMOLOGIA	138,72	-115,39	23,33
2150103	ORDENADOR MACKBOOK CS LLORENS	1.268,22	-1.054,15	214,07
2150104	TELEFONO MOTOROLA	70,61	-58,96	11,65
2150108	CAMARA MICROSCOPIO	912,56	-720,74	191,82
2150109	3 MONITORES OMROM PEDIATRIA	625,56	-488,65	136,91
2150113	CAMARA MICROSCOPIO LABO BM,	912,56	-723,02	189,54
2150114	ESTABILIZADOR DE CORRIENTE	20,00	-15,43	4,57
2150116	CENTRIFUGA CULTIVOS	3.944,70	-3.044,16	900,54
2150119	CONGELADOR MICROBIOLOGIA	4.590,00	-3.465,45	1.124,55
2150120	REFRIGERADOR PROYECTO UIC	9.920,36	-7.315,81	2.604,55
2150121	CONGELADOR BEKO	300,00	-219,26	80,74
2150122	SOL 500 RF2 (SIMULADOR) +39123+4730	3.718,64	-1.728,06	1.990,58
2150123	MAQUINA HIELO IQ 135A PLAN REMOVE	2.453,80	-1.125,60	1.328,20



2150124	ADAPTADOR LAMPARA DE CULTIVOS UVACUBE 400	3.005,23	-1.344,23	1.661,00
2150125	ACONDICIONAMIENTO NUEVA FUNDACION (ANT.BIBLIO.)	4.628,58	-1.928,64	2.699,94
2150125	ACONDICIONAMIENTO NUEVA FUNDACION (ANT.BIBLIO.)	4.628,58	-1.848,38	2.780,20
2150126	REFORMA SALA ISO-7 SEGUN OFERTA 40091/00-1.1	40.108,53	-15.749,41	24.359,12
2150126	REFORMA SALA ISO-7 SEGUN OFERTA 40091/00-1.1	17.189,36	-7.523,10	9.666,26
2150126	REFORMA SALA ISO-7 SEGUN OFERTA 40091/00-1.1	6.242,06	0,00	6.242,06
2150126	REFORMA SALA ISO-7 SEGUN OFERTA 40091/00-1.1	8.033,68	0,00	8.033,68
2150127	PROYECTOR DE OPTOTIPOS Y CASCO BINOCULAR	5.844,94	-2.162,64	3.682,30
2150128	REFORMA ACONDICIONAMIENTO ED. SIMUL. QUIRURGICA	6.622,85	-2.254,01	4.368,84
2150128	REFORMA ACONDICIONAMIENTO ED. SIMUL. QUIRURGICA	6.850,21	-2.294,73	4.555,48
2160000	MOBILIARIO 01- ARCHIVADORES	349,49	-349,49	0,00
2160001	FAX OLIVETTI 01	390,66	-390,66	0,00
2160002	CONGELADOR VERTICAL	352,58	-352,58	0,00
2160003	COMBI	447,41	-447,41	0,00
2160004	REFRIGERADOR 1 PUERTA	490,53	-490,53	0,00
2160005	CAJAS DE TRANSPORTE	2.585,76	-2.585,76	0,00
2160007	MONTAJE MOBILIARIO LAB ONCO	2.450,83	-2.450,83	0,00
2160008	ARCHIVADORES LAB ONCOLOGIA FUND	377,30	-377,30	0,00
2160009	PATAS NIVELADORES ALUMINIO VITAL TRAVESAÑO ALIMIN	895,94	-765,29	130,65
2160011	ARMARIO LABORATORIO (GRUPO CORTIJO)	707,86	-707,86	0,00
2160014	ARMARIO FUND	489,22	-489,22	0,00
2160015	FRIGORIFICO BALAY/CORTIJO	370,68	-370,68	0,00
2160016	COMBI ELECTRONICO NO FROT (JULIO PARRA)	559,48	-559,48	0,00
2160017	ARCHIVADORES HEMATOLOGIA	688,50	-688,50	0,00
2160018	TABLA DE LABORATORIO	241,00	-241,00	0,00
2160019	SILLAS COMEDOR FUND 20 UND	742,76	-742,76	0,00
2160020	MESA MICROSCOPIO FUNDACIÓN	199,00	-199,00	0,00
2160024	CAMILLA ELECTRICA+TABURETE DR.PONS	1.109,85	-998,68	111,17
2160025	SILLA+MESA +CAJONES (UIC RIDOCCI)	454,53	-454,53	0,00
2160026	ARMARIO 2 PUERTAS 370L ONCOLOGIA	7.968,57	-7.012,51	956,06
2160027	COMBINADOS NO FROSTJ.MIGUEL SORIA	481,90	-481,90	0,00
2160028	MICROONDAS JOSE MIGUEL SORIA	33,62	-33,62	0,00
2160029	ARMARIO METALICO CON PUERTAS CORREDERAS	180,44	-127,71	52,73
2160032	MOBILIARIO FEDER 6 MUEBLES AC	8.055,00	-8.055,00	0,00
2160033	RECIBIDOR DE ENTRADA FUNDACIÓN	4.138,33	-4.138,33	0,00
2160034	MOBILIARIO FEDER 3 MESAS DE TRABAJO	13.185,00	-13.185,00	0,00
2160035	MOBILIARIO FEDER 20 ESTANTERIAS	9.450,00	-9.450,00	0,00
2160036	ESTANTERIAS ACERO INOXIDABLE FEDER	8.960,00	-8.960,00	0,00
2160037	MESA LAVADO FEDER LOTE 1	5.399,00	-5.399,00	0,00
2160040	MODULO 3 CAJONES UIC	105,70	-105,70	0,00
2160041	MESA JUAN LLORENS	294,39	-294,39	0,00
2160042	ARMARIOS PASILLO Y BANCADA UIC	2.483,81	-1.215,04	1.268,77
2160043	MOBILIARIO AULAS EDIFICIO QUIRURGICO PLAN ADECUACI	6.596,93	-2.888,87	3.708,06
2160043	MOBILIARIO AULAS EDIFICIO QUIRURGICO PLAN ADECUACI	3.569,98	-2.129,74	1.440,24
2160043	MOBILIARIO AULAS EDIFICIO QUIRURGICO PLAN ADECUACI	1.668,47	-653,61	1.014,86



2160043	MOBILIARIO AULAS EDIFICIO QUIRURGICO PLAN ADECUACI	249,91	-88,81	161,10
2160043	MOBILIARIO AULAS EDIFICIO QUIRURGICO PLAN ADECUACI	121,25	-43,11	78,14
2160044	JUEGO PUERTAS V-C-APD+PUERTAS V-C-AP2 RED+TAPA CAN	222,31	-93,53	128,78
2160045	FANTOMAS PLAN DE ADECUACION EDIFICIO DE SIMULACION	40.308,40	-16.644,12	23.664,28
2160045	FANTOMAS PLAN DE ADECUACION EDIFICIO DE SIMULACION	61.031,57	-24.260,16	36.771,41
2160046	LAMPARA RODABLE LUCEA 50	1.516,12	-593,77	922,35
2160066	TABLERO TAPIZADO SOPORTE FUNDACION	162,35	-162,35	0,00
2160069	MOBILIARIO LABORATORIO FEDER	76.697,41	-76.697,41	0,00
2160070	MAMPARA WENGE RECIBIDOR	2.990,00	-2.990,00	0,00
2160071	MOBILIARIO OFIC FUNDACION	9.922,48	-9.513,90	408,58
2160072	MOBILIARIO OFIPRIX	1.104,48	-1.104,48	0,00
2160073	CLASIFICADOR MONOBLOC 4 CAJ GRIS	209,00	-206,85	2,15
2160074	MESA LABORATORIO CONFORAMA	261,01	-261,01	0,00
2160078	MOBILIARIO UIC	850,97	-659,53	191,44
2160079	ARCHIVO ROTATIVO MOD. CONDOR UIC	16.430,44	-15.044,67	1.385,77
2160079	ARCHIVO ROTATIVO MOD. CONDOR UIC	15.881,12	-13.048,84	2.832,28
2160080	MESA TV MEDICOS GUINEA	50,84	-43,27	7,57
2160082	MESA ALUMINIO UIC	828,52	-721,10	107,42
2160084	RACK DE CONGELACION WILMUT FB544+CRIOBOX	307,60	-254,17	53,43
2160084	RACK DE CONGELACION WILMUT FB544+CRIOBOX	598,00	-501,35	96,65
2160085	CAFETERA SISTEMA CAPSULAS	96,57	-71,56	25,01
2160087	MESA SALA DE JUNTAS DE LA UIC	500,00	-300,00	200,00
2160088	SILLA FIJA UIC	512,00	-307,20	204,80
2160089	ARMARIOS PASILLO UIC	1.275,00	-765,09	509,91
2160090	CABINA SEGURIDAD CITOESTATICA + CAJA EXTRACCION	14.783,61	-7.712,26	7.071,35
2160091	NUEVO MOBILIARIO SALA BLANCA FONDOS UIC	5.320,73	-2.793,41	2.527,32
2160091	NUEVO MOBILIARIO SALA BLANCA FONDOS UIC	2.624,88	-1.312,41	1.312,47
2160091	NUEVO MOBILIARIO SALA BLANCA FONDOS UIC	9.790,16	-4.895,16	4.895,00
2160092	ZIP SILLA NARANJA (NUEVA SALA CEIC)	591,65	-295,55	296,10
2160093	ESTANTERIAS KUBOX NARANJA	279,77	-139,83	139,94
2160093	ESTANTERIAS KUBOX NARANJA	368,63	-179,76	188,87
2160094	REFRIGERADOR LABORATORIO PREMIUM + PUERTA EXTERNA	4.552,71	-2.270,78	2.281,93
2160095	CONGELADOR ZLN300 BANDEJA PERFORADA INOX	3.176,30	-1.574,75	1.601,56
2160096	FILTRO ASPIRACION+ ESTANTE ADICIONAL	3.506,43	-1.731,27	1.775,16
2160097	CARRO ARTROMIC MODELO SERIE I	1.079,21	-531,96	547,25
2160098	CABINA MODELO CV-100 TELSTAR UIC	6.063,00	-3.140,25	2.922,75
2160099	BANCADAS DE TRABAJO NUEVO LABORATORIO DE COSMETICA	396,14	-189,31	206,83
2160099	BANCADAS DE TRABAJO NUEVO LABORATORIO DE COSMETICA	884,41	-422,81	461,60
2160100	SOPORTES BASCULANTES ESTANTERIAS UIC	623,27	-304,86	318,41
2160101	ARMARIO METALICO + BANDEJAS AULA EDIFICIO SIMULACI	586,90	-226,16	360,75
2160102	EQUIPAMIENTO NUEVA COCINA FUNDACION	479,29	-168,73	310,56
2160103	FREGADERO NUEVA COCINA	246,94	-86,98	159,96
2160104	ESTANTERIAS NUEVAS REFORMA ARCHIVO	1.011,13	-151,67	859,46
2160104	ESTANTERIAS NUEVAS REFORMA ARCHIVO	504,84	-75,73	429,11
2160105	BAÑERA HIDROMASAJE LABORATORIO COSMETICA	3.693,90	-1.479,03	2.214,88
2160106	MUEBLES NUEVA COCINA FUNDACION	1.285,67	-452,67	833,00



2160106	MUEBLES NUEVA COCINA FUNDACION	906,00	-305,16	600,84
2160107	SOPORTES LED-LCD MOD. 218	1.031,53	-345,08	686,45
2160108	MOBILIARIO UNIDAD DE TRATAMIENTO INTRAOCULAR	1.380,48	-387,48	993,00
2160109	SILLAS FAST ERGO BRAZOS	285,29	-48,76	236,53
2170000	ORDENADOR LG	810,27	-810,27	0,00
2170001	ORDENADOR PANTALLA IMPRESORA -MIÑANA	630,00	-630,00	0,00
2170001	ORDENADOR PANTALLA IMPRESORA -MIÑANA	660,00	-660,00	0,00
2170003	IPAD+WIFI	490,67	-490,67	0,00
2170005	EDNOTE 5 LICENCIAS	2.320,00	-2.320,00	0,00
2170006	PENTIUM 4 MODELO DELL + PANTALLA	996,00	-996,00	0,00
2170007	PROYECTOR VIDEO SANYO PLCSW-2	2.865,45	-2.865,45	0,00
2170008	LACIE 300712 EK GRABADORA DUAL	171,55	-171,55	0,00
2170009	EPSON B 11 B162131 CV PERFECT	111,21	-111,21	0,00
2170010	TDK CDR 80 CARE BOX DISCO DURO	15,51	-15,51	0,00
2170014	FAX FUNDACION	81,73	-81,73	0,00
2170015	DISCO DURO PORTATIL HITACHI 750GB + GP 1 AÑO	87,73	-87,73	0,00
2170016	SCANNER CDD MUSTEK 1800 USB NEGRO	507,37	-507,37	0,00
2170017	DISCO DURO+FUENTE ALIMENTACIÓN DR.MATA	225,03	-225,03	0,00
2170018	DISCO DURO MULTIMEDIA GRABADOR MODELO GIGATV HD825	125,34	-125,34	0,00
2170023	MONITOR IMPRESORA / JULIO CORTIJO	863,63	-863,63	0,00
2170024	IMPRESORA 3020 HP LASERJET	425,00	-425,00	0,00
2170025	ORDENADOR P4 JOSE MIGUEL SORIA/FUNDACIO	735,00	-735,00	0,00
2170026	PORTATIL APPLE JOSE MIGUEL PONS AMATE	3.735,72	-3.735,72	0,00
2170028	ORDENADOR ACTELION DR.CORTIJO	662,30	-662,30	0,00
2170030	VIDEO PROYECTOR EPSON EMP-82	1.237,58	-1.237,58	0,00
2170034	ORDENADOR (JOSE MIGUEL SORIA)	297,37	-297,37	0,00
2170036	FUENTE DE ALIMENTACION SAF JULIO CORTIJ	307,30	-307,30	0,00
2170037	HARDWARE, CAMARA, MONITOR SAF JULIO COR	2.683,16	-2.683,16	0,00
2170038	FAX FUNDACIÓN OLIVETTI	102,59	-102,59	0,00
	SOFTWARE: COMPRESSOR 4			
2170040	MOTION 5	271,71	-271,71	0,00
	FINAL CUT PRO X			
2170041	PC PENTIUM 4 FUNDACIÓN	945,26	-945,26	0,00
2170042	PC ORDENADOR P4 DESPACHO D.ECONOMICA	945,26	-945,26	0,00
2170043	VIDEO PROYECTOR BENQ 2000 LUM	800,86	-800,86	0,00
2170044	ORDENADOR PERSONAL PDA DPTO.ECONOMICO	282,76	-282,76	0,00
2170045	CAMARA JAI CVA33 SAF JULIO CORTIJO	3.424,21	-3.424,21	0,00
2170047	HARDWARE NI TARJETA PCIE 1429	2.485,00	-2.485,00	0,00
2170051	CUERPO NAYLON FUNDA/ INFRAEST.CONSELLER	176,50	-176,50	0,00
2170052	ORDENADOR FUND INFRAESTRUCTURAS	734,00	-734,00	0,00
2170054	GBOX QUIMIO ALTA RESOLUC. FIS INFRAESTR	103.497,20	-103.497,20	0,00
2170055	SISTEMA ANALISI BIOELECTRICA	4.732,50	-4.732,50	0,00
2170056	IMAC 27 PULGADAS OSCAR FABREGAT	1.809,48	-1.809,48	0,00
2170057	ORDENADOR/COMODATO SUSTITUYE	530,00	-530,00	0,00
2170058	SUPERFUSION BATH-COLEMAN CONSELLERIA	7.559,60	-7.559,60	0,00
2170059	TRANSDUCTOR-ELECTRODO-BOMBA	22.010,00	-22.010,00	0,00



2170060	THERMO-ELECTRON-CONGELADOR C	11.000,00	-11.000,00	0,00
2170061	APARATO ZEPTOSENS FIS INFRAESTRUCTURAS	180.000,00	-180.000,00	0,00
2170062	SMALL ANIMALL CONTROLLER (FEDER)	3.427,00	-3.427,00	0,00
2170066	DISCO DURO PROYECTO EUROPEO J.L.ALFONSO	275,00	-275,00	0,00
2170067	FAX CARDIOLOGIA	258,78	-258,78	0,00
2170069	HP LASERJET 2600N COLOR 6MB	175,00	-175,00	0,00
2170070	CPU+CBL+MULTI EPSON/LABO ONCO	425,70	-425,70	0,00
2170072	2UND IPAD+ WIFI	998,28	-998,28	0,00
2170073	APPLE BOOKA AIR 13 PULGADAS	1.381,90	-1.381,90	0,00
2170075	ORDENADOR CIRUGIA	1.159,00	-1.159,00	0,00
2170076	DISCO DURO +IMPRESORA	253,41	-253,41	0,00
2170077	ORDENADOR CARDIOLOGIA	550,00	-550,00	0,00
2170078	IMPRESORA	196,17	-196,17	0,00
2170079	ORDENADOR INTRAMURAL	1.443,20	-1.443,20	0,00
2170080	ORDENADOR+TARJETA	1.497,32	-1.497,32	0,00
2170081	PROYECTOR+PANTALLA ICTUS	2.704,31	-2.704,31	0,00
2170082	2 ORDENADORES UIC	1.287,07	-1.287,07	0,00
2170088	DISCO DURO PEDIATRIA	61,18	-61,18	0,00
2170089	ORDENADOR ENTRADA	515,00	-515,00	0,00
2170090	DISCO DURO BIOLOGIA MOLECULAR	97,43	-97,43	0,00
2170092	WII FIIT	90,78	-90,78	0,00
2170093	PLACA+ PROCESADOR	379,61	-379,61	0,00
2170094	PROYECTOR BOLSILLO	274,69	-274,69	0,00
2170095	ORDENADOR UIC	595,00	-595,00	0,00
2170098	VIDEOCONSOLA PEDIATRIA	160,34	-160,34	0,00
2170101	DISCO DURO CIRUGIA	399,00	-399,00	0,00
2170102	IMPRESORA CIRUGIA	165,63	-165,63	0,00
2170103	DISCO DURO CIRUGIA	223,00	-223,00	0,00
2170104	ORDENADOR PROYECTO AIEMHS	1.271,19	-1.271,19	0,00
2170107	DISCO DURO LABO MIÑANAS	120,06	-120,06	0,00
2170109	IMPRESORA JL ALFONSO	97,43	-97,43	0,00
2170110	PANTALLA PLANA CIRUGIA	714,66	-714,66	0,00
2170112	IMPRESORA DE ETIQUETAS BIOBANCOS	830,00	-830,00	0,00
2170113	SOFTWARE+MODEM+SONDA+TRANSMISOR BIOBANCO	1.642,00	-1.642,00	0,00
2170117	ORDENADOR XTREM CORE DUO FORMACION	607,60	-607,60	0,00
2170118	PENDRIVE USB 16GB	30,06	-30,06	0,00
2170120	IPAD WIFI 4GB NEGRO	704,15	-704,15	0,00
2170121	DISCO DURO 1TB	117,80	-117,80	0,00
2170122	ORDENADOR PORTATIL TOSHIBA	846,61	-846,61	0,00
2170123	ORDENADOR PAVILION + FUNDA	648,24	-648,24	0,00
2170124	IPAD 16GB WIFI BLANCO	414,70	-414,70	0,00
2170125	3 ORDENADORES PORTATILES TOSHIBA + 3 RATONES	1.097,10	-1.097,10	0,00
2170126	EBOOK ARCHOS 70D E READER	160,84	-160,84	0,00
2170130	DISCO DURO E SEAGATE BACKUP 1TB	76,17	-76,17	0,00
2170132	DISCO DURO ULTRA 2.5TB SLV	110,18	-110,18	0,00
2170133	MEMORIA TOSHIBA USB 64 GB	212,59	-212,59	0,00



2170134	DISCO EXT TOSHIBA 2,5 TB GODOY	420,93	-420,93	0,00
2170135	MAC BOOK PRO 13 PULGADAS PARA INVESTIGACION Y DOCE	1.638,02	-1.631,42	6,61
2170136	DISCO DURO HDD TOSHIBA STORE BASICS 1TB	68,95	-68,34	0,61
2170137	DISCO DURO MYPASSPORT ULTRA 1TB/2.5 TITAN	58,45	-56,41	2,04
2170138	MANDO TARGUS PRESENTADOR AMP13EU	63,52	-61,48	2,04
2170139	E.P.I. UIC	552,53	-552,49	0,04
2170140	SCANNER MUSTKE CCD 80MM	625,70	-555,80	69,91
2170140	SCANNER MUSTKE CCD 80MM	420,60	-310,11	110,49
2170140	SCANNER MUSTKE CCD 80MM	525,75	-333,35	192,40
2170141	MONITOR+TECLADO+RATON TRASLADO FUNDACION	1.015,11	-881,83	133,28
2170141	MONITOR+TECLADO+RATON TRASLADO FUNDACION	69,86	-17,47	52,40
2170142	MONITORES HP231EI LCD 23"	416,79	-364,04	52,75
2170143	DISCO DURO HDD WD CAVIAR BLUE 500GB	172,19	-148,12	24,07
2170144	MACBOOK AIR CI5 1.3GB	1.031,38	-851,04	180,35
2170145	MONITOR MEDICION DE PESO Y GRASA CORPORAL ENDOCRIN	63,30	-50,87	12,44
2170146	CAMARA FOTOGRAFICA CANON EOS700D CONSORCIO	742,72	-602,98	139,74
2170147	PC DELL LATITUDE 3340 CORE I5 4GB	595,18	-454,60	140,59
2170148	ORDENADOR PORTATIL MAC BOOK PRO 15"	2.759,90	-2.135,16	624,75
2170149	PROYECTOR EPSON EB-1410 WI	2.000,00	-1.537,61	462,39
2170150	DISCO DURO EXTERNO NAS IOMEGA IX2	377,12	-279,74	97,38
2170151	PIZARRA DIGITAL MEDICINA INTERNA	1.355,70	-989,39	366,32
2170152	MONITOR LED HD PARA ECOGRAFIAS	264,19	-192,73	71,46
2170153	PORTATIL LENOVO G50-45/E1-6010 +DISCO DURO WESTERN	285,88	-207,39	78,49
2170154	CAMARA SEGURIDAD DOMO FULL HD+GRABADOR DVD DE 4 CA	1.589,48	-1.092,68	496,80
2170155	CARRO IORDER MMO 1100 24 PORT. 36 NETB	850,49	-563,46	287,03
2170156	CAMARA DE FOTOS CANON POWERSHOT SX700HS	589,94	-387,97	201,98
2170157	PROYECTOR EPSON 2700+MONITOR TOSHIBA VGA+PIZARRA D	30.033,10	-19.625,85	10.407,26
2170158	ORDENADORES PORTATILES TOSHIBA SATELLINTE PRO L850	22.618,44	-14.984,83	7.633,61
2170158	ORDENADORES PORTATILES TOSHIBA SATELLINTE PRO L850	10.281,11	-6.811,25	3.469,86
2170159	CAMARA DE VIDEO WOXTER ST26-010 + CABLE. MUL. HDMI	106,93	-68,34	38,59
2170160	ORDENADOR PERS. MACBOOK AIR 13" + M3 DISCO DURO EX	1.055,87	-670,92	384,95
2170161	PC MESA LENOVO M83TPM SFF + MONITORES	27.467,20	-17.567,41	9.899,79
2170162	TABLET 7W FIRST	125,47	-78,98	46,49
2170163	PENDRIVE DUAL STICK GMOBI	58,68	-36,91	21,77
2170164	ORDENADOR MBP 13 INCH I5/8GB/128GB	1.270,59	-789,64	480,95
2170165	PCLTE LIGHTCYCLER 2.0.	39.227,65	-24.353,75	14.873,90
2170167	PC ASUS DW060H 13,3 I3 4GB	57,00	-35,20	21,80
2170168	CAMARA DIGITAL LEICA DFC450C	4.392,48	-2.705,64	1.686,84
2170169	ORDENADOR HP 350 GB I3 5010U	559,69	-331,16	228,53
2170170	TV HISENSE 55K390 55" LED FHD SMART TV	1.620,05	-946,14	673,91
2170171	FLUOROSCAN INSIGHT 2 REFURBISHED	35.366,77	-20.581,52	14.785,25
2170178	DISCO DURO TOSHIBA HD CANVIO HDTB320EK3VCA	110,58	-63,43	47,16
2170179	DISCO DURO SAMSUNG M3 PORT. EXT. HARD.	42,02	-24,13	17,90
2170180	ORDENADOR SURFACE PRO 3 125GB I5	947,17	-530,17	417,00
2170181	CAMARA FOTOGRAFICA DIGITAL	407,47	-228,01	179,46
2170182	MAC BOOK PRO 13.3 256GB	3.250,29	-1.798,93	1.451,36




2170183	DISCO DURO TOSHIBA HDTH310EL3AA CANVI	55,57	-30,81	24,76
2170184	PORTATIL HP 15-R247NS	500,31	-276,56	223,75
2170185	ORDENADOR DELL N°SERIE B2F8963	1.148,26	-625,95	522,32
2170186	DISCO DURO SAMSUNG 850 EVO 500GB	214,87	-117,19	97,68
2170187	PORTATIL HP 15-R247NS L. FACILA	594,15	-303,66	290,49
2170188	APPLE PENCIL+IPAD PRO+SMART COVER+ ADAPATADOR	3.607,18	-1.806,11	1.801,08
2170189	DISCOS DUROS SANDISK CONNECT WIRELESS STICK 128GB	204,49	-98,54	105,95
2170190	TECLADO IPAD SMART KEYBOARD-ZML	452,19	-217,91	234,28
2170191	TARJETA MEMORIA SANDISK 123860 CF ULT	42,09	-20,29	21,80
2170192	TOSHIBA HD CANVIO DISCO DURO EXTERNO 1TB	119,41	-42,30	77,11
2170193	DELL OPTIPLEX 3040 SFF CORE I5 8GB RAM	2.068,37	-590,42	1.477,95
2170194	DISCO DURO SEAGATE ST2000DM001 2TB, 3,5", 64MG	54,69	-15,61	39,08
2170196	MAC MINI 2.8GHZ/8GB/1TB FUSION-SPP	925,43	-258,32	667,11
2170197	PORTATIL APPLE MBPRO15 RET GRIS QCI7	2.796,72	-706,94	2.089,78
2170198	I-PRO PRO WIFI 128 GB GRIS	1.241,83	-313,90	927,93
2170999	3 DISCO DURO CR.VII GODOY	582,21	-582,21	0,00
2190001	DESTRUCTORA	295,00	-295,00	0,00
2190002	DISCO DURO SAMSUNG S2	79,68	-79,68	0,00
2190004	SAI NILOX EASY INTERACTIVE (ALCOM)	53,69	-34,08	19,61
2190006	PACKAGE 70507-000123 LP20E AHA 2005 ES	5.203,44	-3.628,18	1.575,26
2190008	ESQUIASCOPIO DE HENDIDURA HEINE BETA	895,51	-895,51	0,00
2190009	PORTAPLANOS 80MM	18,82	-18,82	0,00
2190010	PLACA ROTULADA ACERO INOXIDABLE EDIF. DOCENTE	1.771,96	-1.771,96	0,00
2190011	LLAVES NORMAL Y SEGURIDAD UIC	6,79	-6,79	0,00
2190012	CARPETAS COLGANTES ARMARIO ARCHIVADOR	46,84	-46,35	0,49
2190013	MONITOR FIT BIT ZIP BLACK FB103C	101,59	-99,04	2,55
2190013	MONITOR FIT BIT ZIP BLACK FB103C	101,59	-99,04	2,55
2190013	MONITOR FIT BIT ZIP BLACK FB103C	564,78	-462,87	101,91
2190014	17NXGCEI03001 SAI NILOX EASY INTERACTIVE1040VA520W	60,33	-28,00	32,33
2190015	PESAPERSONAS MEDICA DE ROMANA UIC	488,73	-432,69	56,04
2190016	SEGUNDO JUEGO LLAVES NORMALES Y DE SEGURIDAD UIC	23,38	-20,66	2,72
2190017	KR-1 REFRACTO KERATOMETRO+MESA ELEVADORA	5.834,02	-4.881,85	952,17
2190018	SISTEMA DE MULTIPLE OBSERVACION DE DIEZ CABEZALES	13.361,98	-11.014,54	2.347,44
2190019	FOTOFOROS USO SERVICIO CADIOLOGIA	2.192,73	-1.664,23	528,50
2190020	ESTERILIZADOR STATICT	5.527,50	-3.919,26	1.608,24
2190021	PAN RETINAL 2.2. CLEAR+LENTE VOLK V78C+BLEFAROSTAT	618,27	-414,75	203,52
2190022	BLEFAROSTATO KRATZ-BARAQUER	118,50	-79,48	39,02
2190022	BLEFAROSTATO KRATZ-BARAQUER	237,00	-154,34	82,66
2190022	BLEFAROSTATO KRATZ-BARAQUER	364,36	-207,90	156,46
2190023	PROYECTOR DE OPTOTIPOS CR-615 R CON MANDO A DISTAN	1.324,57	-818,75	505,82
2190024	PACK MIRROR UNIVERSAL + LENTE 90D CLEAR	748,65	-448,73	299,92
2190025	LENTE HR WIDE FIELD	676,97	-404,23	272,74
2190026	ACELEROMETRO ACTIGRAPH WGT3X-BT + SOFTWARE	3.871,82	-2.293,49	1.578,33
2190027	EQUIPO EYEZOOM TITANIUM VICTORY	4.357,13	-2.311,76	2.045,37
2190028	RELOJ AVISADOR DIGITAL 70006	34,54	-17,99	16,55
2190029	DESHUMIFICADOR DOM. MUNDOCLIMA 20E	692,65	-351,59	341,06



2190030	CENTRIFUGA 5430 230V/50HZ EU-PLUG	3.382,75	-1.686,63		1.696,12
2190031	CABINA PARA PCR CON RECIRCULACION VCT/T-AR	1.492,69	-731,96		760,73
2190032	MICROSCOPIO DE LABORATORIO LEICA PARA EXAMEN DIREC	5.866,80	-2.644,19		3.222,61
2190033	CASCO VANTAGE PLUS WIRELESS + ACCESORIOS	3.318,49	-1.449,54		1.868,95
2190034	CENTRIFUGA VWR MEGA STAR 1.6 PACKAGE + ADAPTER SET	5.612,10	-1.138,02		4.474,08
2170199	RLG GRUNDING RADIO CD MP3 USB MOD. RR3720 GRI	133,58	-30,01		103,57
2170200	MBPRO13 GRIS TBAR I5 2,9GHZ/8G + AIRPORT TIME CAPS	2.155,25	-482,72		1.672,53
2060015	UPGRADE KIT, IS 8523.49.5000-US (SOFTWARE LUMINEX)	3.880,50	-1.052,52		2.827,98
2160110	MESA DE REUNION REDONDA +ARMARIO PERSIANA METALICO	397,60	-48,86		348,74
2190035	DERMATOSCOPIO DL 200HR	825,20	-122,99		702,21
2170201	LENOVO TP 13 20G I5 6200 8GB 256SSD 13.3 W1	780,28	-143,23		637,05
2170202	MBPRO13 GRIS TBAR I5 2,9 GHZ/16 + APPLICARE PP MB/	2.628,92	-423,15		2.205,77
2170203	IMPRESORA BROTHER DCP-L2520DW MULTIFUNCION	98,03	-14,97		83,06
2190036	FRIGORIFICO SCHNEIDER SFES2401 143 2P ANCHO 54	186,69	-22,81		163,88
2190037	TERMOAGITADOR+BLOQUE MICROPLACAS Y TUBOS	1.814,00	-221,66		1.592,34
2170204	TABLET SAMSUNG GALAXY A16 T580+ FUNDA EVITTA STAND	198,63	-24,62		174,01
2190038	ABEJA BUZZY MINI HEALTHCARE	462,89	-45,15		417,74
2160111	ROC SILLA OFICINA 907 NARANJA + ROC RD 917 RUEDAS	375,47	-27,31		348,16
2160112	TABURETE ELEVACION A GAS TOKIO, NEGRO	147,89	-10,76		137,13
2120004	AIRES ACONDICIONADOS CASSETE HAIER AB12CS1ERA	3.120,82	-174,42		2.946,40
2160113	SILLA FAST ERGO BRAZOS AZUL	92,83	-4,77		88,06
2170205	DISCO DURO SAMSUNG SSD 500GB 2.5" SATA MZ-75E500B/	160,81	-13,77		147,04
2170206	DISCO DURO LACIE D2 PARA MAC Y PC 4TB	219,71	-18,81		200,90
2170207	DISCO DURO LACIE PORSCHE DESIGN+ SANDISK ULTRA + M	239,19	-19,82		219,37
2140135	MINI CENTRIFUGA SPROUT, 4 PLUGS + VORTEX MIXER	245,50	-7,67		237,83
2170208	PORTATIL MACBOOK DELL ULTRASHARP + TECLADO	1.110,95	-24,35		1.086,60
2170209	APPLE MACBOOK PRO 13" + CANON DIGITAL DISCO DURO	1.229,36	-26,94		1.202,42
2160114	MESA MURAL DE LABORATORIO + TABURETE	2.287,87	-17,86		2.270,01
2170210	NEW COOL PC GAMER XV I7	2.353,36	-19,34		2.334,02
2190039	ECOGRAFO HITACHI ALOKA F37 DEMO + UST 5413 SONDA	16.710,30	-82,41		16.627,89
Total		7.662.039,90	-4.890.341,46		2.771.698,44

INVERSIONES FINANCIERAS A LP							
Código	Denominación	Apertura	Debe	Haber	Saldo	AJUSTES	SALDO FINAL
2.600.000	Fianzas constituidas a l/p	0,01	0,00	0,01	0,00		0,00
TOTAL	INVERSIONES FINANCIERAS A LP						0,01

DEUDORES COMERCIALES Y OTRAS CUENTAS A COBRAR							
Código	Denominación	Apertura	Debe	Haber	Saldo	AJUSTES	SALDO FINAL
4.300.004	ROCHE FARMA	19.829,98	94.720,30	88.897,37	25.652,91		25.652,91
4.300.005	PAREXEL INTERNACIONAL,S.L.	0,00	11.731,34	11.731,34	0,00		0,00
4.300.008	PFIZER S.A.	-148,00	2.722,50	1.089,00	1.485,50		1.485,50
4.300.015	IQVIA RDS SPAIN, S.L.	726,00	75.249,90	75.612,90	363,00		363,00
4.300.016	FUNDACION I.V.I.	0,00	700,00	700,00	0,00		0,00
4.300.018	PHARMACEUTICAL RESEARCH ASSOCIATES SAU	605,00	5.481,30	6.086,30	0,00		0,00



4.300.020	GYNEA LABORATORIOS, S.L.	0,00	200,00	200,00	0,00	0,00
4.300.024	BAYER HISPANIA S.L.	2.444,20	41.540,50	38.479,20	5.505,50	5.505,50
4.300.026	NOVARTIS FARMACEUTICA S.A.	89.176,99	171.558,46	219.567,88	41.167,57	41.167,57
4.300.030	LILLY SA	604,94	46.215,25	46.820,25	-0,06	-0,06
4.300.032	LABORATORIOS DR ESTEVE SA	0,00	6.000,00	6.000,00	0,00	0,00
4.300.040	BRISTOL-MYERS SQUIBB, INTERNATIONAL CORPORATION BM	0,00	33.209,35	1.605,00	31.604,35	31.604,35
4.300.045	ASTRAZENECA	1.452,00	14.509,75	15.961,75	0,00	0,00
4.300.048	BAXTER, S.L	0,00	3.630,00	3.630,00	0,00	0,00
4.300.049	ABBOT LABORATORIOS,S.A.	0,00	44.968,00	44.605,00	363,00	363,00
4.300.050	SANOFI-AVENTIS, S.A.	4.080,00	13.927,10	8.315,00	9.692,10	9.692,10
4.300.051	GLAXOSMITHKLINE	3.831,27	195.424,50	195.020,77	4.235,00	4.235,00
4.300.052	PANAVALÉ	0,00	3.020,00	3.020,00	0,00	0,00
4.300.054	JANSSEN CILAG S.A.	23.710,00	141.374,78	151.655,78	13.429,00	13.429,00
4.300.058	TRIAL FORM SUPPORT SL	18.391,99	88.429,22	106.216,22	604,99	604,99
4.300.060	ICON CLINICAL RESEARCH LTD	10.582,99	43.467,69	47.988,92	6.061,76	6.061,76
4.300.066	BOEHRINGER INGELHEIM ESPAÑA SA	0,00	44.182,55	29.923,20	14.259,35	14.259,35
4.300.069	CONSELLERIA DE SANIDAD	923.380,71	0,00	857.964,04	65.416,67	65.416,67
4.300.075	TRIDE ASESORES, S.L.	363,00	0,00	363,00	0,00	0,00
4.300.078	LABORATORIOS BELLOCH, S.A.	202,07	0,00	202,07	0,00	0,00
4.300.080	CHILTERN INTERNACIONAL SPAIN	605,00	28.952,82	18.982,92	10.574,90	10.574,90
4.300.084	EFFICE SERVICIOS	0,00	363,00	363,00	0,00	0,00
4.300.085	AMGEN SA	2.020,46	28.736,90	30.757,36	0,00	0,00
4.300.090	COVANCE INC	39.665,10	37.742,70	76.907,80	500,00	500,00
4.300.095	GLOBAL BUSINESS TRAVEL ESPAÑA, S.L.	0,00	2.100,00	2.100,00	0,00	0,00
4.300.099	MEDTRONIC IBERICA SA	2.000,00	12.840,00	12.420,00	2.420,00	2.420,00
4.300.103	NOVO NORDISK SA	0,00	33.552,31	33.552,31	0,00	0,00
4.300.109	ASTELLAS PHARMA, S.A	0,00	4.360,84	4.360,84	0,00	0,00
4.300.116	ALCON CUSI, S.A.	23.576,85	26.050,09	49.626,94	0,00	0,00
4.300.143	AEC-GESIDA/SEIMC	0,00	42.350,00	42.350,00	0,00	0,00
4.300.144	FUNDACION CASA DEL CORAZON	0,00	3.993,00	3.630,00	363,00	363,00
4.300.145	UCB LATE STAGE LIMITED	300,00	500,00	0,00	800,00	800,00
4.300.150	UNIVERSIDAD DE VALENCIA	0,00	553,68	363,00	190,68	190,68
4.300.151	PIVOTAL S.L	0,00	7.937,60	6.292,00	1.645,60	1.645,60
4.300.152	EXPERIOR, S.L	0,00	726,00	726,00	0,00	0,00
4.300.154	INSTITUTO RESERCA HOSPITAL	0,00	200,00	200,00	0,00	0,00
4.300.161	ADKNOMA HEALTH RESEARCH SL	0,00	3.630,00	3.630,00	0,00	0,00
4.300.167	MAPI S.A.S.	1.000,00	5.974,50	4.101,90	2.872,60	2.872,60
4.300.185	EUROPEAN THORACIC ONCOLOGY PLATFORM (ETOP)	0,00	500,00	500,00	0,00	0,00
4.300.187	ANGELINI FARMACEUTICA	0,00	50,00	50,00	0,00	0,00
4.300.199	MERCK SHARP AND DOHME CORPORATION	0,00	2.872,00	2.872,00	0,00	0,00
4.300.200	GILEAD SCIENCIES, S.L	0,00	30.157,00	30.157,00	0,00	0,00
4.300.204	INC RESEARCH SPAIN S.A.	14.394,16	51.159,19	65.053,35	500,00	500,00
4.300.206	BIOTRONIK SE & CO	0,00	800,00	500,00	300,00	300,00
4.300.209	MUNDIPHARMA PHARMACEUTICALS	0,00	20.000,00	20.000,00	0,00	0,00
4.300.210	IQVIA INFORMATION S.A.	0,00	1.734,33	1.129,33	605,00	605,00
4.300.212	UCB BIOSCIENCIES	0,00	500,00	500,00	0,00	0,00



4.300.216	FUNDACION GRUPO ERESA	0,00	4.000,00	4.000,00	0,00	0,00
4.300.233	MERCK SHARP&DHOME DE ESPAÑA	0,00	223.681,47	189.439,42	34.242,05	34.242,05
4.300.236	FUNDACION ECO	0,00	1.815,00	1.815,00	0,00	0,00
4.300.237	MERCK S.L	14.822,51	20.570,00	35.392,50	0,01	0,01
4.300.239	ATLANTA VIAJES SA	0,00	600,00	600,00	0,00	0,00
4.300.248	PHARMACEUTICAL PRODUCT DEVELOPMENT, SL	726,00	334.677,43	335.040,43	363,00	363,00
4.300.253	FERRER INTERNACIONAL, S.A	0,00	1.210,00	1.210,00	0,00	0,00
4.300.260	GILEAD SCIENCE INC	500,00	32.565,59	32.065,59	1.000,00	1.000,00
4.300.264	TAKEDA FARMACEUTICA ESPAÑA, S.A.	0,00	605,00	605,00	0,00	0,00
4.300.276	SOPROMED INVESTIGACION CLINICA S.L.U.	499,13	998,25	1.497,38	0,00	0,00
4.300.299	SEIKAGAKU CORPORATION	0,00	51.079,00	51.079,00	0,00	0,00
4.300.301	PSI CRO AG	500,00	15.231,73	2.337,29	13.394,44	13.394,44
4.300.331	GRUPO ESPAÑOL DE CÁNCER DE PULMÓN	0,00	33.155,97	33.155,97	0,00	0,00
4.300.338	REGENERON PHARMACEUTICAL, INC	561,00	3.595,62	4.156,62	0,00	0,00
4.300.341	ALLERGAN LIMITED	4.650,00	10.873,35	15.523,35	0,00	0,00
4.300.360	ST JUDE MEDICAL ESPAÑA, S.A	0,00	605,00	605,00	0,00	0,00
4.300.363	PHARMACOECONOMICS OUTCOMES RESEARCH IBERICA	0,00	1.936,00	1.331,00	605,00	605,00
4.300.364	GRUPO ESP. ESTUD. TRATAM. Y OTRAS ESTR. (SOLTI)	7.560,08	20.170,70	27.730,78	0,00	0,00
4.300.365	FUNDACION DE LA COMUNIDAD VALENCIANA DE NEUMOLOGÍA	4.500,00	3.460,00	6.000,00	1.960,00	1.960,00
4.300.366	GRUPO ESPAÑOL DE INVESTIGACIÓN EN CÁNCER DE MAMA (0,00	3.173,24	2.568,24	605,00	605,00
4.300.367	BAYER HEALTHCARE, AG	0,00	500,00	500,00	0,00	0,00
4.300.382	VII HEALTHCARE SL	0,00	17.224,70	17.224,70	0,00	0,00
4.300.383	VIAJES PACIFICO, S.A.	0,00	27.625,00	27.625,00	0,00	0,00
4.300.385	KANTAR HEALTH SAU	1.573,00	605,00	2.178,00	0,00	0,00
4.300.386	PHARM OLAM INTERNACIONAL	500,00	18.710,82	19.210,82	0,00	0,00
4.300.397	ITALFARMACO, S.A.	0,00	50,00	50,00	0,00	0,00
4.300.408	MEDPACE GERMANY GMBH	500,00	0,00	500,00	0,00	0,00
4.300.412	PAREXEL INTERNATIONAL LIMITED	1.000,00	8.968,75	9.468,75	500,00	500,00
4.300.413	ST MICHAEL'S HOSPITAL	0,00	465,43	465,43	0,00	0,00
4.300.417	CONATUS PHARMACEUTICALS PH INC	500,00	500,00	1.000,00	0,00	0,00
4.300.419	FAES FARMA	0,00	1.150,00	1.150,00	0,00	0,00
4.300.420	NEOCOS LABORATORIOS S.L.	0,00	1.815,00	1.815,00	0,00	0,00
4.300.437	PPD GLOBAL LIMITED	500,00	13.946,00	14.446,00	0,00	0,00
4.300.438	MEDINEOS SURL	0,00	500,00	500,00	0,00	0,00
4.300.439	FUNDACION FIBAO	363,00	1.331,00	1.694,00	0,00	0,00
4.300.440	LABORATORIOS MENARINI S.A.	0,00	17.852,00	2.057,00	15.795,00	15.795,00
4.300.442	CELGENE, S.L. UNIPERSONAL	0,00	29.283,00	29.283,00	0,00	0,00
4.300.443	FUNDACION UNIVERSIDAD FRANCISCO DE VITORIA	42.021,00	63.250,00	42.021,00	63.250,00	63.250,00
4.300.444	INC RESEARCH UK	500,00	32.552,94	28.541,51	4.511,43	4.511,43
4.300.445	CELGENE INTERNATIONAL II SARL	5.269,70	47.846,14	52.615,84	500,00	500,00
4.300.446	DURVIZ, S.L.	1.815,00	0,00	1.815,00	0,00	0,00
4.300.448	REGINA ALIAGA PARREÑO	0,00	50,00	50,00	0,00	0,00
4.300.449	JUAN CARLOS MARTINEZ ESCORIZA	0,00	50,00	50,00	0,00	0,00
4.300.450	MARTA GALLEGU CHINILLACH	0,00	50,00	50,00	0,00	0,00
4.300.451	ANGELS MIRALLES BENGOCHEA	0,00	50,00	50,00	0,00	0,00



4.300.452	GENERAL EQUIPMENT FOR MEDICAL IMAGING	0,00	1.210,00	1.210,00	0,00	0,00
4.300.453	ANA DE GONZALO SANTOS	0,00	50,00	50,00	0,00	0,00
4.300.454	INMACULADA SOLER FERRERO	0,00	50,00	50,00	0,00	0,00
4.300.455	SHEILA MINGACHO CABALLERO	0,00	100,00	100,00	0,00	0,00
4.300.456	JUAN MANUEL COLOMER LLOPIS	0,00	100,00	100,00	0,00	0,00
4.300.458	ANTONIO VICENTE ANTOLI FRANCES	0,00	50,00	50,00	0,00	0,00
4.300.459	MARINA LOPEZ RECUERO	0,00	100,00	100,00	0,00	0,00
4.300.460	MARISELA MARTINEZ GOMEZ	0,00	50,00	50,00	0,00	0,00
4.300.462	NORDIC PHARMA S.A.U.	0,00	100,00	100,00	0,00	0,00
4.300.463	HOSPITAL UNIVERSITARIO SAGRAT COR	0,00	200,00	200,00	0,00	0,00
4.300.464	EVA CASTEJON COMELLAS	0,00	100,00	100,00	0,00	0,00
4.300.465	MINITUB IBERICA S.L.	0,00	39,39	39,39	0,00	0,00
4.300.466	JOAN OLIVERAS ANDAL	0,00	100,00	100,00	0,00	0,00
4.300.467	SOFIA JUAN BAUTISTA	0,00	200,00	200,00	0,00	0,00
4.300.468	MARGARITA RAMOS PINILLA	0,00	200,00	200,00	0,00	0,00
4.300.469	CARLOS DULCE PONCE	0,00	100,00	100,00	0,00	0,00
4.300.470	MTRAP INC	0,00	1.000,00	470,00	530,00	530,00
4.300.471	MARIA EUGENIA BROSETA CORTES	0,00	200,00	200,00	0,00	0,00
4.300.472	IVI VIGO, S.L.	0,00	100,00	100,00	0,00	0,00
4.300.473	ROSA FERRER LORO	0,00	200,00	200,00	0,00	0,00
4.300.474	AINOA MORALES CAPELLINO	0,00	200,00	200,00	0,00	0,00
4.300.475	JOANA PERIS PEREZ	0,00	100,00	100,00	0,00	0,00
4.300.476	NOVELLA CLINICAL	0,00	500,00	0,00	500,00	500,00
4.300.477	SOCIEDAD MEDICA HERRAIZ&AYERZA, S.L.P	0,00	100,00	100,00	0,00	0,00
4.300.478	FUNDACION PIEL SANA DE LA AEDV	0,00	3.630,00	3.630,00	0,00	0,00
4.300.479	J.P.VACLENCIA ASOCIACION ESPAÑOLA CONTRA EL CANCER	0,00	20.000,00	20.000,00	0,00	0,00
4.300.481	ALLAKOS INC	0,00	46.599,81	46.599,81	0,00	0,00
4.300.482	UNIVERSIDAD MIGUEL HERNANDEZ	0,00	337,36	337,36	0,00	0,00
4.300.483	FUNDACION PARA LA INNOVACION Y LA PROSPECTIVA EN S	0,00	16.250,00	16.250,00	0,00	0,00
4.300.484	BIOSENSORS IBERIA,S .L.	0,00	6.000,00	6.000,00	0,00	0,00
4.300.485	MARINA ALFONSO BALAGUER	0,00	200,00	200,00	0,00	0,00
4.300.486	SANDRA GARCIA ROMAN	0,00	100,00	100,00	0,00	0,00
4.300.487	CLECE, S.A.	0,00	3.500,00	3.500,00	0,00	0,00
4.300.488	ANA BELEN DELGADO DIEZ	0,00	100,00	100,00	0,00	0,00
4.300.489	MARIA MARTINEZ BENEDICTO	0,00	100,00	100,00	0,00	0,00
4.300.491	ARRAY BIOPHARMA INC	0,00	500,00	500,00	0,00	0,00
4.300.492	MEDICA SCIENTIA INNOVATION RESEARCH (MEDSIR)	0,00	605,00	605,00	0,00	0,00
4.300.493	FUNDACION INTERHOSPITALARIA INVEST.CARDIOVASCULAR	0,00	11.495,81	11.495,81	0,00	0,00
4.300.494	LOURDES ROSALYNN TORRES PEÑA	0,00	600,00	600,00	0,00	0,00
4.300.495	FIDEL GARCIA-ANGUIANO DUQUE	0,00	1.200,00	1.200,00	0,00	0,00
4.300.496	JOSE MIGUEL RAMOS DURAN	0,00	350,00	350,00	0,00	0,00
4.300.497	SANDRA SANTARUFINA MARTINEZ	0,00	350,00	350,00	0,00	0,00
4.300.498	BEGOÑA DESOTO CARDENAL	0,00	350,00	350,00	0,00	0,00
4.300.499	NOA DE LA FUENTE HERNANDEZ	0,00	350,00	350,00	0,00	0,00
4.300.500	ANA NUNES VIEIRA	0,00	350,00	350,00	0,00	0,00



4.300.501	ANTONIA SONIA SALAS DIAZ	0,00	1.200,00	1.200,00	0,00	0,00
4.300.502	RAUL EUGENIO LICARDIE BOLA	0,00	350,00	350,00	0,00	0,00
4.300.503	ASIER MARTIN LOPEZ	0,00	600,00	600,00	0,00	0,00
4.300.504	ARANTXA ARRUA BARRENA OYARBIDE	0,00	600,00	600,00	0,00	0,00
4.300.505	ANGEL ALOIS OSORIO MANYARI	0,00	600,00	600,00	0,00	0,00
4.300.506	XAVIER AUGUSTO OBANDO PASMIO	0,00	1.200,00	1.200,00	0,00	0,00
4.300.507	HOSPITAL UNIVERSITARIO FUNDACION ALCORCON	0,00	1.200,00	1.200,00	0,00	0,00
4.300.508	SHIRE PHARMACEUTICAL IBERICA, S.L.	0,00	3.500,00	3.500,00	0,00	0,00
4.300.509	DANIEL TROYANO ESCRIBANO	0,00	1.200,00	1.200,00	0,00	0,00
4.300.510	JOSE AURELIO NAVAS CUELLAR	0,00	600,00	600,00	0,00	0,00
4.300.511	FUNDACION QUAES	0,00	2.000,00	2.000,00	0,00	0,00
4.300.512	LABORATORIO ARAGO, S.L.	0,00	600,00	600,00	0,00	0,00
4.300.513	SERMES PLANIFICACION, S.L.	0,00	968,00	0,00	968,00	968,00
4.300.514	JORGE ARREONDO CHAVES	0,00	600,00	600,00	0,00	0,00
4.300.515	MARIA SANCHEZ RAMIREZ	0,00	600,00	600,00	0,00	0,00
4.300.516	TRIALANCE SCCL	0,00	363,00	363,00	0,00	0,00
4.300.517	LAURA GOMEZ ROMERO	0,00	600,00	600,00	0,00	0,00
4.300.518	CARLA NAVARRO MORATALLA	0,00	950,00	600,00	350,00	350,00
4.300.519	FUNDACION RAMON DOMINGUEZ	0,00	968,00	605,00	363,00	363,00
4.300.520	GE HEALTHCARE, LTLD	0,00	2.780,00	0,00	2.780,00	2.780,00
4.300.521	ROXAL MEDICINA ESPAÑA	0,00	8.228,00	8.228,00	0,00	0,00
4.300.522	PATRICIA BRAVO PEREZ	0,00	600,00	600,00	0,00	0,00
4.300.523	DRUGS FOR NEGLECTED DISEASES INITIATIVE (DNDI)	0,00	500,00	500,00	0,00	0,00
4.300.524	APPLIED MEDICAL EUROPE B.V.	0,00	1.380,00	1.380,00	0,00	0,00
4.300.525	FUNDACION ROBERTO ARNAL PLANELLES	0,00	20.000,00	20.000,00	0,00	0,00
4.300.526	SANDOZ FARMACEUTICA, S.A.	0,00	5.420,00	0,00	5.420,00	5.420,00
4.300.527	BOSTON SCIENTIFIC GROUP PLC	0,00	10.000,00	10.000,00	0,00	0,00
4.300.528	ALLERGY THERAPEUTICS IBERICA S.L.	0,00	1.210,00	1.210,00	0,00	0,00
4.300.529	BIOCLINICAL	0,00	1.000,00	0,00	1.000,00	1.000,00
4.300.530	PFIZER GEP S.L.U.	0,00	5.000,00	5.000,00	0,00	0,00
4.300.548	ALMIRALL	0,00	605,00	0,00	605,00	605,00
4.300.836	GEBRO PHARMA, S.A.	0,00	1.815,00	1.815,00	0,00	0,00
4.300.837	FUNDACION ESPAÑOLA DE REUMATOLOGIA	0,00	6.413,00	6.413,00	0,00	0,00
4.300.843	RESPIRA FUNDACION ESPAÑOLA DE PULMON	0,00	605,00	605,00	0,00	0,00
4.300.847	APICES SOLUCIONES, S.L.	0,00	4.719,00	4.719,00	0,00	0,00
4.300.848	INSTITUTO DE INV. SANITARIA FUND. HOSP. LA FE	0,00	4.500,67	4.500,67	0,00	0,00
4.300.851	SERVICIO DE ASESORIA A LA INVESTIGACION Y LOGISTIC	0,00	1.815,00	1.815,00	0,00	0,00
4.300.863	GRUPO ESPAÑOL MULTIDISCIPLINAR EN CÁNCER DIGESTIVO	0,00	1.452,00	1.452,00	0,00	0,00
4.300.866	ICON CLINICAL RESEARCH ESPAÑA, S.L	0,00	363,00	0,00	363,00	363,00
4.300.872	MEDPACE INC.	500,00	5.269,50	5.769,50	0,00	0,00
4.300.879	ABBVIE SPAIN, S.L.U.	5.759,21	7.128,11	12.887,32	0,00	0,00
4.300.881	AB SCIENCIE	600,00	0,00	600,00	0,00	0,00
4.300.884	DYNAMIC SCIENCES	605,00	14.834,60	12.922,80	2.516,80	2.516,80
4.300.886	BRISTOL-MYERS SQUIBB, S.A.U.	0,00	217.591,51	196.114,01	21.477,50	21.477,50
4.300.890	MARKETING FARMCEUTICO & INVESTIGACION CLINICA S.L.	1.210,00	0,00	1.210,00	0,00	0,00



4.300.891	BARCELO VIAJES	0,00	350,00	350,00	0,00	0,00
4.300.897	PFIZER S.L.U.	1.210,00	0,00	0,00	1.210,00	1.210,00
4.300.899	VIAJES EL CORTE INGLES	0,00	600,00	600,00	0,00	0,00
4.300.901	MOLOGEN A.G.	0,00	16.840,80	16.840,80	0,00	0,00
4.300.905	FUNDACION HOSPITAL RAMON Y CAJAL	0,00	3.539,25	3.539,25	0,00	0,00
4.300.906	MAPI LIFE SCIENCES UK LIMITED	0,00	300,00	300,00	0,00	0,00
4.300.907	CRI D CLINICAL RESEARCH INSTITUTE GMBH	0,00	500,00	0,00	500,00	500,00
4.360.000	CLIENTES DE DUDOSO DE COBRO	159.374,25	500,00	605,00	159.269,25	159.269,25
4.360.004	DUDOSO COBRO ROCHE FARMA S.A	38,11	0,00	38,11	0,00	0,00
4.360.005	DUDOSO COBRO PAREXEL INTERNICONAL S.L	1.062,00	0,00	1.062,00	0,00	0,00
4.360.026	DUDOSO COBRO NOVARTIS FARMACEUTICA S.A	24.504,58	0,00	24.504,58	0,00	0,00
4.360.030	DUDOSO COBRO LILLY	18.687,56	0,00	18.687,56	0,00	0,00
4.360.049	DUDOSO COBRO ABBOTT LABORATORIOS S.A	732,00	0,00	732,00	0,00	0,00
4.360.050	DUDOSO COBRO SANOFI-AVENTIS S.A	13.173,74	0,00	13.173,74	0,00	0,00
4.360.051	DUDOSO COBRO GLAXOSMITHLINE S.A	5.255,20	0,00	5.255,20	0,00	0,00
4.360.054	DUDOSO COBRO JANSSEN- CILAG S.A	2.950,00	0,00	2.950,00	0,00	0,00
4.360.059	DUDOSO COBRO UNIVERSITAT ILLES BALEARS	1.597,42	0,00	1.597,42	0,00	0,00
4.360.060	DUDOSO COBRO ICON CLINICAL RESESEARCH LTD	3.800,00	0,00	3.800,00	0,00	0,00
4.360.066	DUDOSO COBRO BOEHRINGER INGELHEIM	1.062,00	0,00	1.062,00	0,00	0,00
4.360.086	DUDOSO COBRO DYNAMIC SOLUTIONS S.L	1.049,00	0,00	1.049,00	0,00	0,00
4.360.093	DUDOSO COBRO SALUTIS RESEARCH S.L	3.422,00	0,00	3.422,00	0,00	0,00
4.360.119	DUDOSO COBRO FUNDACION INSTITUTO REBECA HOSP. SANT	1.160,00	0,00	1.160,00	0,00	0,00
4.360.122	DUDOSO COBRO INSTITUTO INVES. BIOMEDICA BELLVITGE	1.160,00	0,00	1.160,00	0,00	0,00
4.360.128	DUDOSO COBRO PHIDEA MARVIL SLU	4.720,00	0,00	4.720,00	0,00	0,00
4.360.187	DUDOSO COBRO ANGELINI FARMACEUTICA	3.400,01	0,00	3.400,01	0,00	0,00
4.360.233	DUDOSO COBRO MERCK SHARP & DOHME	2.224,00	0,00	2.224,00	0,00	0,00
4.360.247	DUDOSO COBRO WORLWIDE CLINICAL TRIALS LTD	1.480,00	0,00	1.480,00	0,00	0,00
4.360.248	DUDOSO COBRO PHARMACEUTICAL PRODUCT DEPELOPMENT S.	1.180,00	0,00	1.180,00	0,00	0,00
4.360.369	DUDOSO COBRO JULIUS CLINICAL RESEARCH	3.500,00	0,00	3.500,00	0,00	0,00
4.400.004	DEUDORES POR INDEMINZACIONES ERES CONSELLERIA SANI	261.729,52	0,00	99.304,51	162.425,01	162.425,01
4.708.000	INSTITUTO DE SALUD CARLOS III	25.239,52	0,00	25.239,52	0,00	0,00
4.708.004	PROYECTO EUROPEO J SANCHO	2.097,18	0,00	6,70	2.090,48	2.090,48
4.708.007	CONSELLERIA SANIDAD EVES	2.733,83	0,00	2.733,83	0,00	0,00
4.708.011	CARLOS III FIS	154.702,50	0,00	154.702,50	0,00	0,00
4.708.015	MINISTERIO INDUSTRIA TURISMO	51.714,70	0,00	51.714,70	0,00	0,00
4.708.017	CONSELLERIA EMPRESA UNIVERSIDAD	5.000,00	0,00	5.000,00	0,00	0,00
4.708.018	SUBV EVALUACION SANITARIA	36.481,71	0,00	36.481,71	0,00	0,00
4.708.027	FISABIO	10.020,59	0,00	10.020,59	0,00	0,00
4.708.031	MINISTERIO DE SANIDAD	-2.508,80	0,00	0,00	-2.508,80	-2.508,80
4.708.100	ISCI III PI15/00753_INTERACCION CL (PBL00100)	13.310,00	0,00	0,00	13.310,00	13.310,00
4.708.102	DV-SD2016/96 DIP. VALENCIA 2016 (PBL00102)	120.000,00	0,00	120.000,00	0,00	0,00
4.708.103	AFI-06/16 CS_IMPULSO PART. PROG. EUROP. (PBL00103)	20.909,08	7.262,55	28.171,63	0,00	0,00
4.708.104	CM16/00223 RIO HORTEGA (PBL00104)	53.732,00	0,00	53.732,00	0,00	0,00
4.708.106	PI16/01364_OMICAS-MOL SDR. DOLOR RAQUI (PBL00106)	0,00	36.300,00	36.300,00	0,00	0,00



4.708.107	DV-SD2017/107 DIP. VALENCIA 2017 (PBL00107)	0,00	120.000,00	0,00	120.000,00	120.000,00
4.708.108	INT-6/2017 CS_IMPULSO (PBL00108)	0,00	5.000,00	2.818,49	2.181,51	2.181,51
4.708.109	APER-05/17 CS-RECURSOS HUMANOS (PBL00109)	0,00	42.105,00	0,00	42.105,00	42.105,00
4.708.111	PI17/01551 ISCIII-TEC.OMICAS (PBL00111)	0,00	49.610,00	0,00	49.610,00	49.610,00
4.708.112	PI17/01945 ISCIII-PERF EPIGENETICO (PBL00112)	0,00	88.693,00	0,00	88.693,00	88.693,00
4.708.113	PI17/02158 ISCIII-MUCINAS ANCLADAS (PBL00113)	0,00	105.270,00	0,00	105.270,00	105.270,00
4.708.150	PI-INTRAMURAL/10/50, BIOFILMS (PBL00050)	6.000,00	0,00	6.000,00	0,00	0,00
4.708.189	MINECO RTC-2014-1532-1 (PBL00089)	48.017,00	330,32	48.347,32	0,00	0,00
4.708.190	MINECO RTC-2014-2472-1 (PBL00090)	7.788,30	9.692,51	17.480,81	0,00	0,00
4.708.192	MINECO EUC2014-C-51554 RED. Y GEST. (PBL00092)	5.000,00	5.000,00	10.000,00	0,00	0,00
4.708.197	MINECO SAF2014-55322-P (PBL00097)	37.207,50	0,00	37.207,50	0,00	0,00
4.708.199	FPU14/06911_MECD_FORMACION DOCTORES (PBL00099)	5.185,60	18.909,93	18.142,53	5.953,00	5.953,00
4.709.000	HACIENDA P DEUDORA POR DEVOLUCION	451,28	0,00	0,00	451,28	451,28
4.900.000	DETERIORO CLIENTES DUDOSO COBRO	-258.165,40	605,00	258.665,40	-258.060,40	-258.060,40
4.720.000	IVA SOPORTADO 0%	0,00	14,72	14,72	0,00	0,00
4.720.004	H.P.IV SOPORTADO 4%	-4,81	7.819,74	261,20	7.558,54	7.558,54
4.720.010	H.P. IVA SOPORTADO 10%	-92,25	1.644,57	1.699,04	-54,47	-54,47
4.720.021	H.P. IVA SOPORTADO 21%	-5.719,47	80.289,66	83.019,22	-2.729,56	-2.729,56
4.721.021	H.P. IVA SOPORTADO INTRACOMUNITARIAS 21%	-1.740,43	2.720,43	4.402,65	-1.682,22	-1.682,22
4.730.000	HP PAGOS Y RETENCIONES	3,24	3,24	0,00	3,24	3,24

TOTAL	DEUDORES COMERCIALES Y OTRAS CUENTAS A COBRAR					909.806,51
--------------	--	--	--	--	--	-------------------

INVERSIONES FINANCIERAS A CP

Código	Denominación	Apertura	Debe	Haber	Saldo	AJUSTES	SALDO FINAL
5.480.000	IMPOSICIONES A CORTO PLAZO	2.000.000,00	0,00	0,00	2.000.000,00	0,00	2.000.000,00
5.650.001	FIANZAS CONSTITUIDAS CORTO PLAZO CHEQUES CONFORMAD	76.931,07	0,00	34.880,42	42.050,65	0,00	42.050,65
5.650.003	FIANZAS C/P GARANTIA EXP. 101-2012 FARM.30/8/2012	44.493,05	0,00	0,00	44.493,05	0,00	44.493,05
5.650.004	FIANZAS C/P GARANTIA EXP. 161-2013 FARM.2/10/13	32.438,02	0,00	0,00	32.438,02	0,00	32.438,02

TOTAL	INVERSIONES FINANCIERAS A CP						2.118.981,72
--------------	-------------------------------------	--	--	--	--	--	---------------------

EFFECTIVO Y OTROS ACTIVOS LÍQUIDOS EQUIVALENTES

Código	Denominación	Apertura	Debe	Haber	Saldo	AJUSTES	SALDO FINAL
5.700.000	CAJA	5,73	0,00	0,00	5,73		5,73
5.720.002	BANKIA GESTIÓN	654.818,40	3.111.222,40	2.794.753,12	971.287,68		971.287,68
5.720.004	LA CAIXA 4179	101.329,76	0,00	3.506,26	97.823,50		97.823,50
5.720.005	BANKIA NOMINAS	455.649,33	1.592.671,54	767.651,17	1.280.669,70		1.280.669,70
5.720.006	IBERCAJA	4.695,33	0,00	71,78	4.623,55		4.623,55
5.720.007	CAJA MAR	1.947.061,76	857.964,04	72.033,06	2.732.992,74		2.732.992,74

TOTAL	EFFECTIVO Y OTROS ACTIVOS LÍQUIDOS EQUIVALENTES						5.087.402,90
--------------	--	--	--	--	--	--	---------------------



En Valencia, a 13 de Junio de 2018

15. FORMULACIÓN DE CUENTAS ANUALES POR LA JUNTA DE GOBIERNO


En cumplimiento de lo dispuesto por la legislación vigente, los miembros de la Junta de Gobierno de la FUNDACIÓN DE LA COMUNIDAD VALENCIANA HOSPITAL GENERAL UNIVERSITARIO DE VALENCIA PARA LA INVESTIGACIÓN BIOMÉDICA, DOCENCIA Y DESARROLLO DE LAS CIENCIAS DE LA SALUD, han formulado las cuentas anuales (balance, cuenta de resultados y memoria económica) de la Fundación correspondientes al ejercicio anual terminado el 31 de diciembre de 2017, y que comprenden desde el folio 1 al 70 de este documento.

Asimismo declaran firmados de su puño y letra los citados documentos, mediante la suscripción del presente folio.

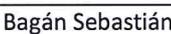
Valencia, 18 de Junio de 2018



D. Enrique Ortega González




Dña. Ana María Ávila Peñalver



D. Jose Vte Bagán Sebastián



Dña. Elena Rubio Gomis



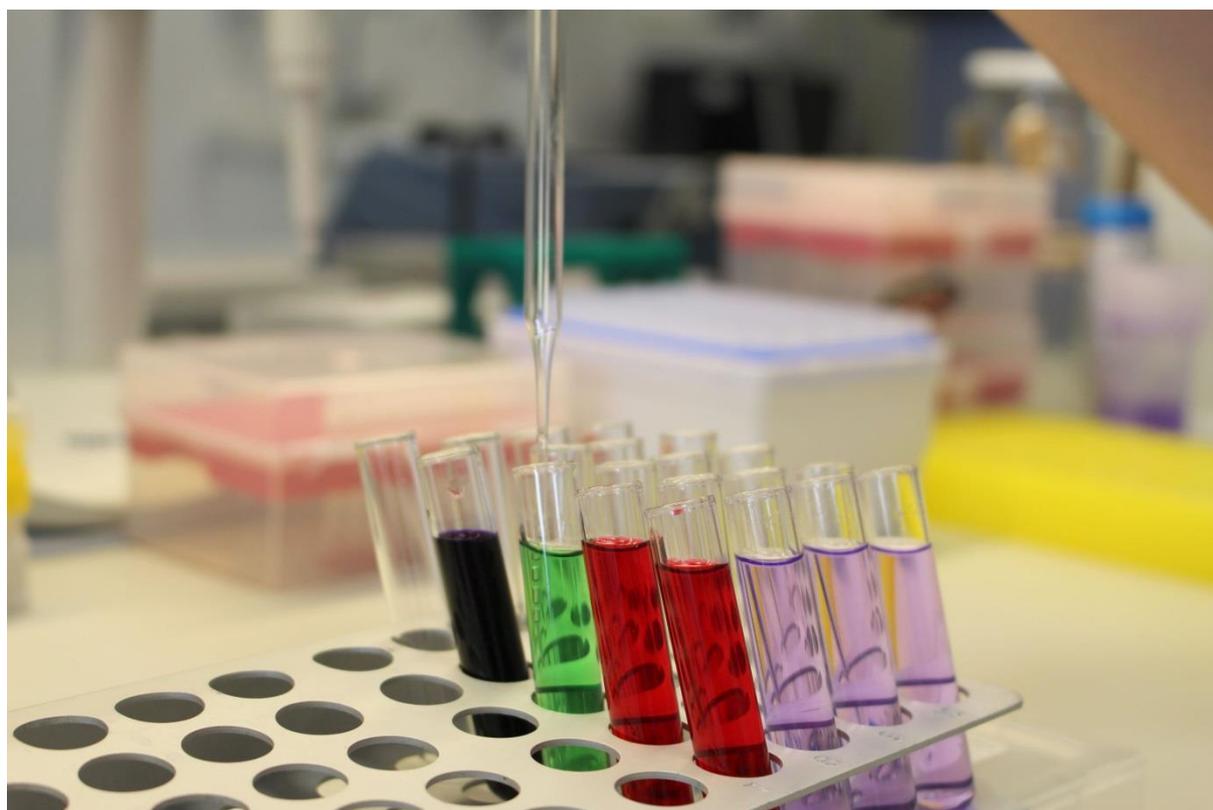
Dña. Victoria Iñigo Huarte



D. Tomas Aparicio Navarro



MEMORIA DE ACTIVIDADES 2017
FUNDACIÓN INVESTIGACIÓN HOSPITAL
GENERAL UNIVERSITARIO VALENCIA



Índice

1. INTRODUCCIÓN	3
2. PATRONATO	25
3. PERSONAL DE LA FUNDACIÓN.....	28
4. ACTIVIDADES DE INVESTIGACIÓN DESARROLLADAS POR LA FIHGUV.....	32
5. ENSAYOS CLÍNICOS	59
6. CONVENIOS	70
7. CURSOS A LOS QUE SE HA PRESTADO APOYO LOGÍSTICO DESDE LA FUNDACIÓN.....	76
8. TESIS DEFENDIDAS.....	77
9. CIBER, REDES Y OTRAS PLATAFORMAS TEMÁTICAS.....	83
10. PUBLICACIONES CIENTÍFICAS	85
11. CAPÍTULO DE LIBROS.....	109
12. LIBROS NACIONALES E INTERNACIONALES PUBLICADOS	120
13. PREMIOS RECIBIDOS.....	122
14. PATENTES	131

1. INTRODUCCIÓ

La Fundació de Investigació del Hospital General Universitari de València es una entidad sin ánimo de lucro, de carácter científico, cuyo principal objetivo es promover, impulsar y desarrollar la investigación científica, sanitaria y biomédica. La fundación gestiona la investigación biomédica del Consorcio Hospital General Universitario de València y su departamento de salud.

Desde su creación, en 1999, ha ido creciendo en actividad investigadora al tiempo que ha ampliado sus instalaciones y equipamiento tecnológico. Dispone de laboratorios, salas blancas, biobanco, animalario y otras instalaciones con la tecnología necesaria para dar soporte a proyectos de investigación de máxima relevancia y fomentar nuevas fórmulas con las que mejorar los procesos médicos y quirúrgicos.



El Consorcio Hospital General Universitario València dispone de cuatro Unidades de Investigación:

1. *Unidad de Investigación Traslacional*

Permite corroborar mediante técnicas básicas las evidencias clínicas. Esta Unidad abre una nueva aplicación de la investigación en biología molecular y genética básica. La aplicación real de los últimos conocimientos sobre biología molecular en la práctica clínica, debe ser comprendida como una nueva forma de investigación a la que se ha llamado traslacional, ya que su objetivo es trasladar el descubrimiento en el laboratorio a la clínica para el diagnóstico, tratamiento, pronóstico o prevención de las enfermedades que afectan al ser humano.

Infraestructura:

- Sistema de HPLC acoplado a detector ultravioleta, fluorescencia y masas



- Equipo Albira SPECT/CT para investigación preclínica con pequeños animales. Este sistema permite analizar a nivel metabólico fluctuaciones en trazadores, como la glucosa, y en sustancias, como la timidina, que actúan como indicadores de proliferación celular en animales de experimentación in vivo.
- De las diversas tecnologías existentes en el mercado para este tipo de estudios, la más prometedora, por cuestiones de sensibilidad y versatilidad, es la Tomografía por Emisión Simple de Fotones (SPECT), que acoplada a un aparato de Tomografía Axial Computerizada (CT), integra el sistema Albira SPECT-CT. La SPECT está compuesta por varias cámaras formadas por cristales centelleadores y un fotomultiplicador que transforma la luz emitida por estos cristales en pulsos eléctricos. La CT está formada por un emisor de Rayos-X y un detector bidimensional.



- Laboratorio de Citometría de Flujo y Microscopía de Fluorescencia



2. *Unidad de Terapia Celular*

La Unidad de Terapia Celular cuenta con varios laboratorios dedicados al cultivo, crecimiento y diferenciación de diversos tipos celulares con fines terapéuticos. La creación en esta unidad de una sala blanca destinada a la manipulación de los diversos tipos celulares permite poder estudiar en detalle procesos específicos de señalización, proliferación y diferenciación celular para determinadas patologías, así como el efecto de determinados fármacos, mediante la realización de experimentos *in vitro*. La instalación cuenta con un sistema de bioseguridad, que permite ensayos clínicos de terapia celular en pacientes, ofreciendo la posibilidad de una aplicación clínica directa en patologías tan comunes como la diabetes, enfermedades cardiovasculares o neurodegenerativas.

Infraestructura:

- Una sala blanca de categoría A, que también está preparada para actuar como sala de bioseguridad con la clasificación de P3.
- Una sala blanca de categoría B, dotada de campana de flujo laminar categoría A.
- Tres salas blancas de categoría C, dotadas de campanas de flujo laminar de categoría A.

Esta infraestructura está construida bajo las Normas ISO 9000.

3. *Unidad de Medicina Molecular*

La Unidad de Medicina Molecular, provista de los equipos de análisis genómico y de proteínas, permite abordar proyectos relacionados con la identificación de proteínas que sufren alteraciones en sus niveles de expresión a consecuencia de cambios en su entorno, situaciones de estrés, administración de drogas, efectores o señales bioquímicas o de estado fisiológico o patológico, permitiendo así determinar cuáles son las proteínas que intervienen en esos procesos (aplicación de fármacos más precisos) o la identificación de marcadores diagnósticos de enfermedades.

Infraestructura:

- Secuenciación de ADN mediante el secuenciador ABI 3130XL de Applied Biosystems, que procesa plásmidos, ADN, productos de PCR fragmentos de ADN aislados en gel, entre otros).



- Detección de polimorfismos mediante el Ensayo SNaPshot, que utiliza el secuenciador ABI 3130XL de Applied Biosystems, el Ensayo TaqMan, con el equipo de PCR a tiempo real ABI 7900HT Sequence Detection System de Applied Biosystems, y el Equipo PCR a tiempo real de Roche 480.



- Expresión génica mediante el equipo de PCR a tiempo real ABI 7900HT Sequence Detection System de Applied Biosystems, el Ensayo SYBR Green y el Ensayo TaqMan).



- Sistema análisis de inmunoensayos, complejos genéticos y ensayos enzimáticos en un solo formato. Los reactivos de estos ensayos son anticuerpos, oligonucleótidos, sustratos, etc., que están anclados a la superficie de microesferas de poliestireno.

Se cuenta con kits disponibles de IgG1, IgG2, IgG3, IgG4, IgA, IgM y IgE, Hepatitis B, SNP's, carga viral de HIV, CV y HSV, tipaje ADN, perfiles de transcripción, medición de citocinas, mapeo de epitopos, marcadores cardiacos, drogas de abuso, test de alergia y autoinmunidad, hCG, AFP y ToRCH mediante LUMINEX (Sistema análisis proteico en gel 2D).




- Sistema de RT-PCR en nanofluidos FLUIDIGM
- Sistema de Real Time RT-PCR basado en nanofluidos que permite enfrentar hasta 96 muestras con 96 sondas TaqMan, de manera que se producen, simultáneamente, alrededor de 10.000 reacciones de PCR, cada una de ellas en unos pocos nanolitros de volumen de reacción, lo que posibilita trabajar incluso con una única célula aislada por microdissección. Válido para el análisis de expresión como para discriminación alélica mediante sondas TaqMan.



- Sistema microarray de ADN AFFYMETRIX DX2



- Robot procesador EVO



- SYSMEX

Cube 6 Robby: Citómetro de flujo, totalmente autónomo, ultracompacto, y pensado para todo tipo de aplicaciones en análisis celular y recuento absoluto. Con CyFlow® Cube 6 se consigue una citometría de flujo precisa con 6 parámetros ópticos.

Los 4 canales de fluorescencia (FL1-FL4) más Forward Scatter (FSC) y Side Scatter (SCC) constituyen un sistema óptico potente y asequible de citometría de flujo.

- Biopsia *líquida*

La biopsia líquida es una técnica no invasiva que permite identificar mutaciones específicas de un tumor a través de una simple extracción sanguínea, dado que liberan células tumorales y material genético (cfADN) en el torrente sanguíneo.



– BIOCARTIS

Idylla™ es un sistema de diagnóstico molecular basado en PCR, completamente automatizado y en tiempo real de Biocartis, diseñado para ofrecer un acceso rápido y fácil a la información de diagnóstico molecular clínico, en cualquier lugar y en cualquier momento. La plataforma Idylla™ cubre todo el proceso desde la extracción de la muestra hasta el resultado final en un tiempo de 35 a 150 minutos con menos de 2 minutos de manipulación por parte del personal de laboratorio. Idylla™ es aplicable para una amplia gama de tipos de muestras clínicas y se puede analizar tanto el ARN como el ADN para la búsqueda de mutaciones. El sistema totalmente integrado permite a los laboratorios clínicos realizar una amplia gama de aplicaciones en oncología, enfermedades infecciosas, entre otras.



– SECUENCIADOR

Illumina MiSeq

Sistema de secuenciación masiva (NGS, next generation sequencing) que combina tecnología probada de secuenciación por síntesis (SBS) con un flujo de trabajo revolucionario que permite pasar del ADN a los datos analizados en tan solo ocho horas. MiSeq integra la generación de grupos, la secuenciación y el análisis de datos en un solo instrumento. Y puede realizar desde una secuenciación dirigida a una secuenciación del genoma completa.

MiSeq tiene una capacidad de generación de datos hasta 15 Gb. Análisis de secuencias (on-instrument) en menos de 2 horas, excepto para la aplicación de Metagenómica del 16S. Lectura paired end con calidad esperada de Q30 para más del 70% de las bases llamadas en la secuenciación de fragmentos de 600pb, 75% para fragmentos de 250pb, 85% para fragmentos de 75 bp, 80 % para fragmentos de 150 bp, 90% para fragmentos menores (25, 36 y 100 pb).



– BIO-RAD

Cfx 96 real time

El sistema CFX96™ es un sistema de detección de PCR en tiempo real, potente, preciso y flexible. Este instrumento de PCR en tiempo real de seis canales (cinco colores y un canal FRET) combina la tecnología óptica avanzada con un control de temperatura preciso para proporcionar detección sensible y fiable para las reacciones singleplex o multiplex.

Configura rápidamente las funciones y monitoriza las trazas de amplificación en tiempo real en la pantalla táctil LCD integrada y utiliza el software CFX Manager incluido para diseñar su experimento de forma sencilla e intuitiva y así poder analizar los resultados rápidamente. Con una detección de hasta cinco objetivos, un rendimiento sin igual del termociclador, una funcionalidad independiente incomparable y un software potente y fácil de usar, el sistema táctil CFX96 está diseñado para hacer avanzar su qPCR.



4. *Unidad de Investigación Clínica*

La Unidad de Investigación Clínica dispone de unas instalaciones adecuadas para la realización de ensayos clínicos con medicamentos y cuenta con personal cualificado y experimentado en estudios en humanos.

Aproxima las necesidades tanto de los investigadores independientes, como de la industria farmacéutica, a las capacidades del CHGUV, para favorecer la cooperación y desarrollar mecanismos que aceleren la transferencia de las innovaciones farmacológicas al ámbito clínico.





Cartera de servicios:

- Extracción, procesado y envío nacional e internacional de muestras de laboratorio.
- Programación y gestión de visitas según protocolos establecidos por los ensayos clínicos.
- Departamento de gestión de datos.
- Departamento de biometría y estadística.
- Contabilidad de fármacos.
- Departamento de análisis farmacocinético.
- Redacción de proyectos.
- Departamento de garantía de calidad.
- Sala-almacén para preparación de medicación.
- Archivo propio.
- Asesoramiento científico.

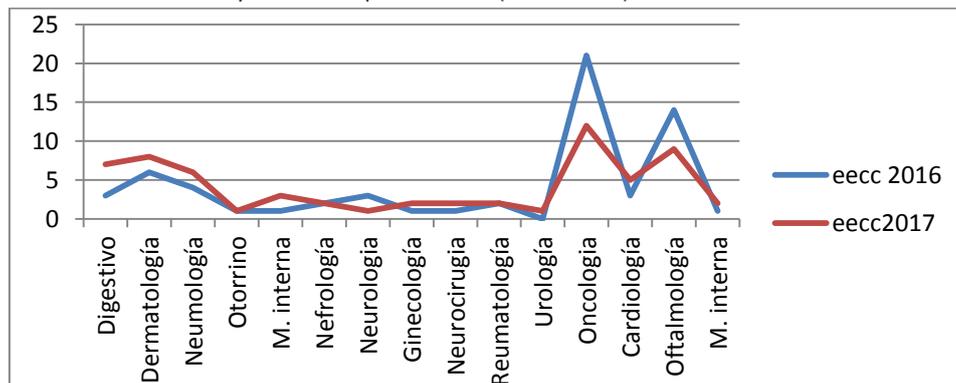
El funcionamiento de esta unidad sigue las Normas de Buena Práctica Clínica y Procedimientos Normalizados de Trabajo.

Durante 2017, el número de ensayos clínicos gestionados por parte de la Unidad de Investigación Clínica ha sido de 63, en los que se ha incluido un total de 203 pacientes.

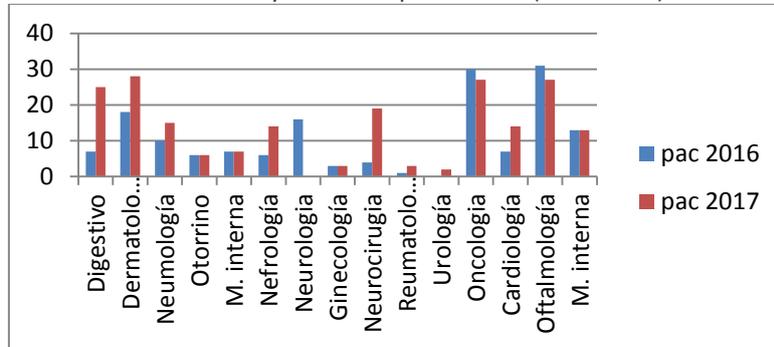
	EECC 2016	EECC 2017	Pacientes 2016	Pacientes 2017
Digestivo	3	7	7	25
Dermatología	6	8	18	28
Neumología	4	6	10	15
Otorrino	1	1	6	6
M. Interna	1	3	7	7
Nefrología	2	2	6	14
Neurología	3	1	16	0
Ginecología	1	2	3	3
Neurocirugía	1	2	4	19
Reumatología	2	2	1	3
Urología	0	1	0	2
Oncología	21	12	30	27
Cardiología	3	5	7	14
Oftalmología	14	9	31	27
M. Interna	1	2	13	13
TOTAL	63	63	159	203

Ensayos clínicos y pacientes por servicio (2016 y 2017).

Evolución ensayos clínicos por servicio (2016-2017).

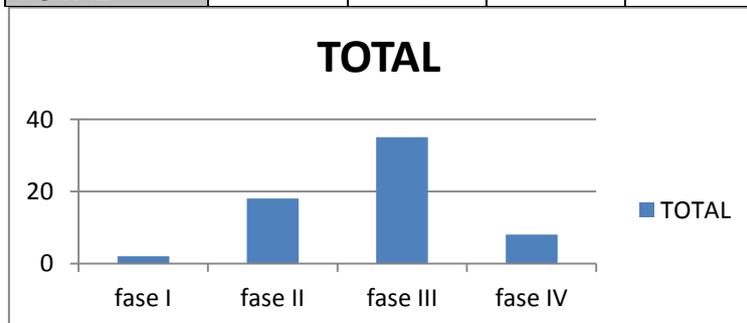


Pacientes en ensayos clínicos por servicio (2016-2017).



Fase del Ensayo Clínico por fases (año 2017).

2017	fase I	fase II	fase III	fase IV
Digestivo	1	2	4	0
Dermatología	0	2	5	1
Neumología	0	4	3	1
Otorrino	0	1	0	0
M. Interna	0	0	1	0
Nefrología	0	0	2	0
Neurología	0	0	1	0
Ginecología	0	1	1	0
Neurocirugía	0	0	2	0
Reumatología	0	0	1	0
Urología	0	0	0	1
Oncología	1	7	3	1
Cardiología	0	1	4	0
Oftalmología	0	0	6	4
M. Interna	0	0	2	0
TOTAL	2	18	35	8



Además, la fundación dispone de las siguientes instalaciones:

1. Animalario

El animalario de la fundación está inscrito como centro usuario de animales de experimentación del Servicio de Innovación y Tecnología Ganadera de la Conselleria de Agricultura, Pesca y Alimentación de la Generalitat Valenciana.



Los animales provienen, generalmente, de centros oficiales de cría y suministro, y cumplen con la normativa española y europea FELASA (Federación de Asociaciones Europeas de las Ciencias del Animal de Laboratorio) en cuanto al estado sanitario, y son animales SPF (specific pathogen free). Ofrece, a los usuarios que lo

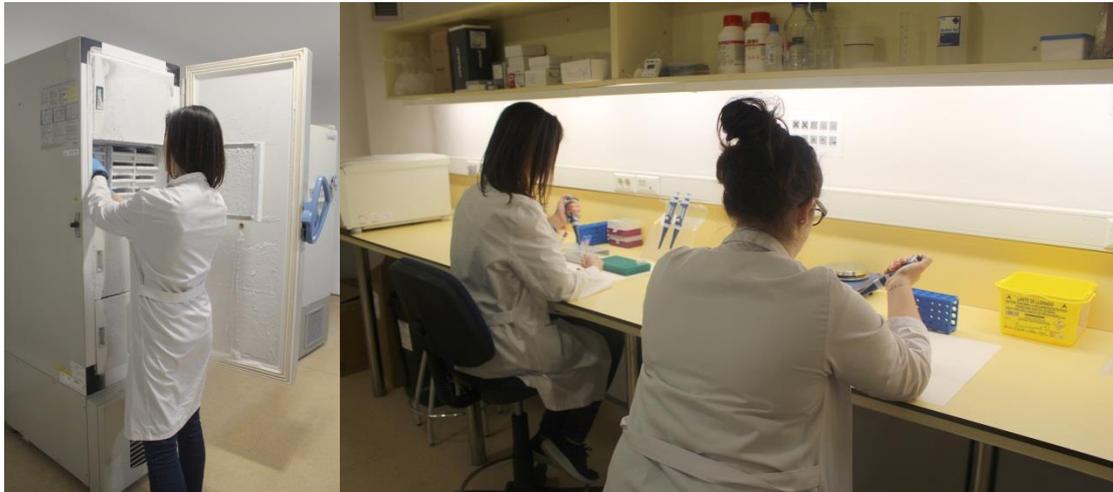
soliciten, la infraestructura y medios necesarios para el desarrollo de la parte experimental con animales en proyectos de investigación que lo requieran:

- Estabulación y producción de animales de experimentación en condiciones adecuadas, según la normativa vigente referente a bienestar y salud animal.
- Asesoramiento de protocolos de trabajo con animales: inoculación, toma de muestras, extracción de sangre, órganos etc., cirugías experimentales y eutanasia de los animales.
- Comité ético de experimentación animal (CEEA).
- Controles sanitarios de los animales estabulados.

EQUIPAMIENTO:

- ZONA DE ESTABULACIÓN:
 - Racks con jaulas convencionales.
 - Racks ventilados, jaulas con ventilación individual, aire impulsado a través de filtros HEPA, y en condiciones medioambientales controladas (temperatura, humedad relativa).
- QUIRÓFANO:
Dispone de un amplio y completo equipamiento experimental:
 - Dos lupas de microcirugía.
 - Ventilador mecánico para ratones.
 - Circuito anestésico.
 - Amplificador con grabadora plana de gráficos.
 - Sistema de regulación de temperatura de los animales postoperatorio.
 - Analizador de CO₂.
- ZONA DE LAVADO Y ESTERILIZACIÓN. Con material necesario para esta actividad.
- ANTESALA DE PROCEDIMIENTOS. Con todo el material a disposición para la realización de cualquier manipulación con los animales de experimentación.
- ALMACÉN. Este espacio se utiliza para guardar la cama y el pienso de los animales, así como de todo el vestuario desechable de los usuarios.
- EQUIPO ALBIRA SPECT/CT para investigación preclínica con pequeños animales.

2. Biobanco



El Biobanco Hospital General Universitario de Valencia (Biobanco HGUV) se crea como un servicio de apoyo a la investigación cuya finalidad es la de gestionar colecciones de muestras biológicas humanas de calidad garantizada e información asociada a las mismas, que permita a diversos grupos de investigación su utilización en proyectos de interés biomédico y en materia de salud pública.

El Biobanco HGUV forma parte de la Red Valenciana de Biobancos (RVB), se encuentra inscrito en el Registro Nacional de Biobancos, con número de registro B.0000711 y cumple con la Ley de Investigación Biomédica (Ley 14/2007 de 3 de julio).

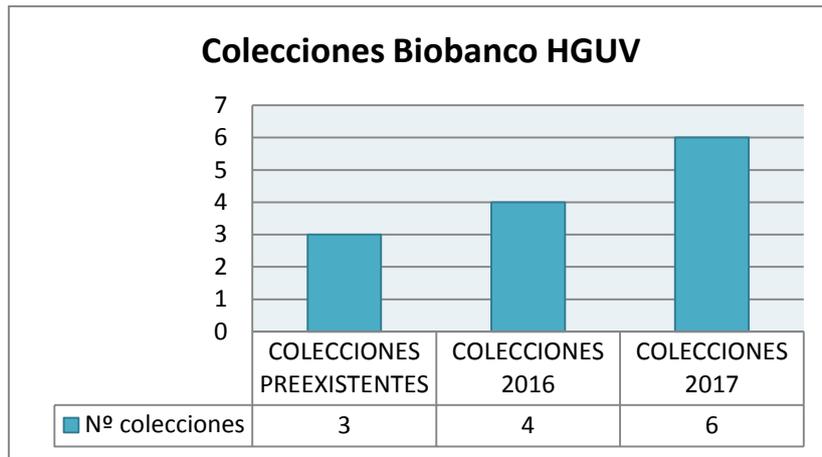
Autorización y certificación ISO 9001:2008

Durante 2017, se modifica la memoria descriptiva del Biobanco, así como su reglamento interno de funcionamiento, aprobados en febrero de 2017. También se establece un método de trabajo basado en un Sistema de Gestión de la Calidad (SGC), que fomenta la creación y constante revisión de los documentos y procedimientos que lo componen. El SGC del Biobanco se incluye en el del Consorcio Hospital General Universitario de Valencia (CHGUV), y adopta su política de calidad así como su estructura general.

Para su certificación, el Biobanco HGUV ha superado dos tipos de auditoría: una interna, realizada en septiembre de 2017 por la empresa Celsior Corporate, y una externa, realizada en noviembre de 2017, obteniendo el certificado de calidad ISO 9001:2008.

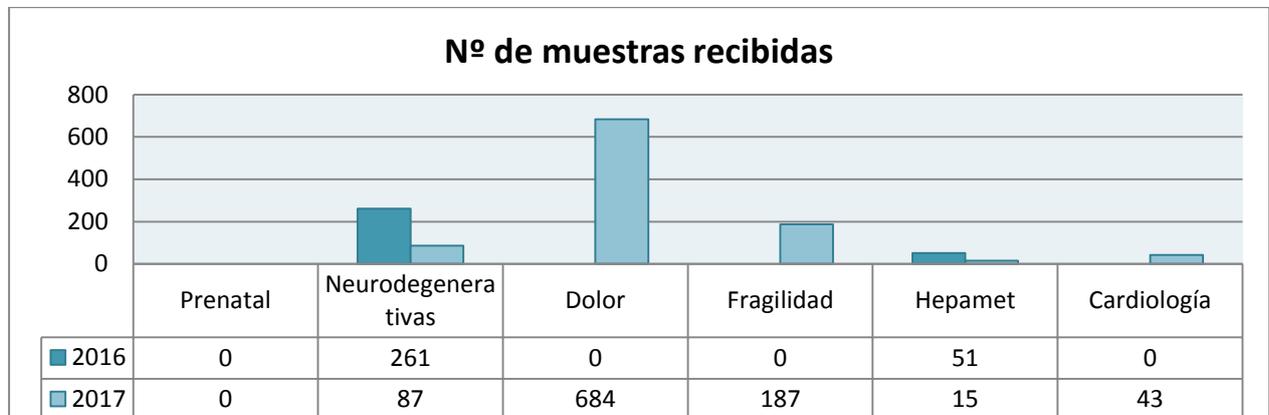
Composición del Biobanco HGUV

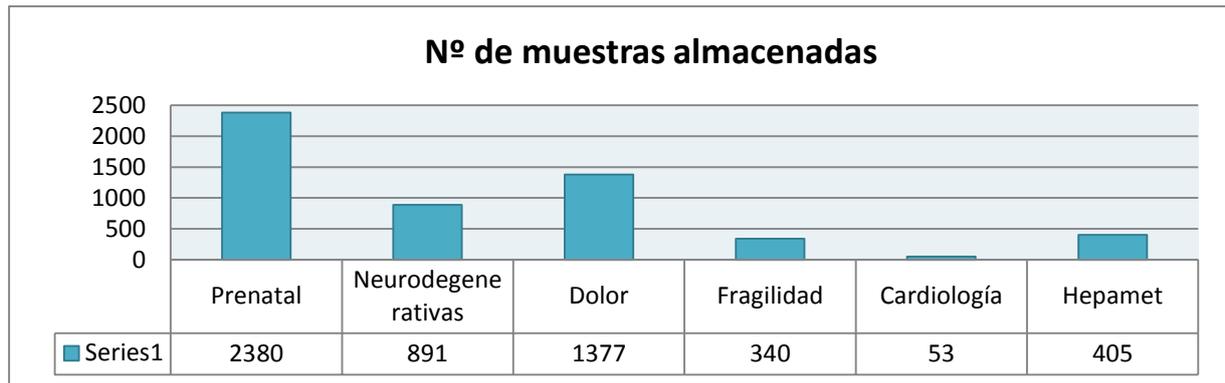
El Biobanco HGUV se traslada a las instalaciones de la FIHGUV en 2017, heredando las colecciones del Servicio de Análisis Clínicos, que se han ido incrementando hasta alcanzar, a finales de 2017, un total de 6 colecciones activas.



El Biobanco HGUV recibe donaciones desinteresadas de pacientes con patologías asociadas prevalentes o de difícil obtención para su uso en investigación biomédica. Durante 2017, el número de donantes aumentó en 704 con respecto al año anterior.

A partir de estas donaciones, se realiza un servicio de procesado mediante el que se obtiene una serie de derivados útiles en investigación. En 2017, el Biobanco HGUV cuenta con un total de 5.500 muestras.





Grado de cumplimiento de indicadores 2016-2017

Para medir el cumplimiento y desempeño de su actividad, el Biobanco HGUUV fija una serie de objetivos e indicadores a cumplir anualmente. Estos indicadores se fijan según el tipo de proceso (claves, de soporte, y estratégicos). A continuación, se presentan los datos correspondientes al año 2017:

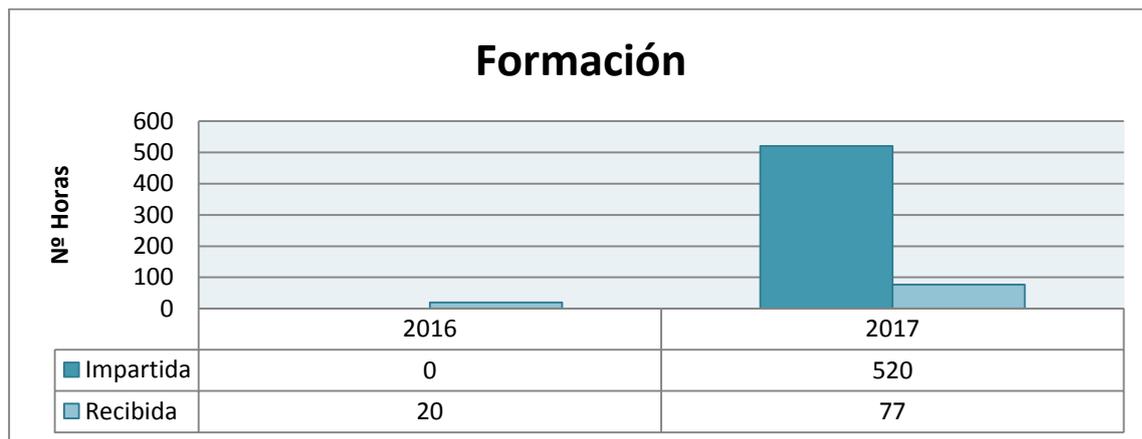
Proceso	Indicador	Anterior	Valor obtenido	Valor óptimo	Evaluación / Observaciones
P.Clave - Recepción	Material biológico conservado	-	470	Valor positivo	Adecuado
	% de citas en publicaciones	-	0	N/P	0% de citas recibidas
	Material biológico suministrado	-	3	3	Adecuado
	Tiempo de respuesta de los comités externos	-	-	45-60 días	No se han realizado cesiones que hayan necesitado de comités externos
P. de Soporte	Nº de No Conformidades personal Biobanco	-	3	0-3	Adecuado
	Nº de No Conformidades equipos	-	2	0-3	Adecuado
	Nº de No Conformidades infraestructuras	-	0	0-3	Adecuado
	Nº de No Conformidades proveedores	-	0	0-3	Adecuado
P. estratégicos	Actividad científica	-	1	<1	Adecuado
	Formación recibida	-	53	<1	Adecuado
	Formación impartida	-	520	<1	Adecuado

Formación

El Biobanco HGUV recibe estudiantes de distintos grados universitarios y de ciclos formativos para que completen su formación en materia de biobancos. En 2017, el personal del Biobanco impartió un total de 520 horas de formación a alumnos del Grado Superior de Laboratorio de Análisis clínicos y Biomédico.

Asimismo, la FIHGUV, ha colaborado en la formación continuada de superpersonal, aumentando el número de horas dedicadas a formación en 2017. El personal ha participado en las siguientes actividades:

- VIII Congreso Nacional de Biobancos.
- Taller: “Modelos sostenibilidad biobanco”.
- Taller: “Acuerdos win-win con stakeholders”.
- II Congreso Nacional de Jóvenes Investigadores en Biomedicina IV Congreso Jóvenes Investigadores.
- Curso: “Asesoramiento en implantación de un sistema de gestión de la calidad conforme a la norma. ISO 9001:2015 en biobancos y otros laboratorios de gestión de muestras biológicas”.



3. Salas Blancas

La FIHGUV dispone de cuatro salas de trabajo y una sala de alta seguridad. La clasificación de la sala se monitoriza de forma dinámica mediante un contador de partículas con calibración ENAC. La esterilidad de la sala con clasificación B, y el interior de la campana con clasificación A, se monitoriza con placa Petri para los patógenos más habituales.





- Sala de Fabricación de Citostáticos

Dotación e infraestructura: Desde la sala de clasificación D (zonas limpias para realizar fases menos críticas para la fabricación de productos estériles), se entra a una sala de menor presión (diferencia de -10 pascales), o de 1er cambio P3 (clasificación C), donde se almacena material fungible estéril y fluidoterapia. Este material se pasa a la sala A (que tiene una clasificación de tipo B) a través del SAS. También puede introducirse material autoclavado. Los trabajadores pasan a la sala de 2º cambio P3 (clasificación C), donde se colocan los trajes estériles desechables que cubren el cuerpo entero y usan mascarillas con filtro Hepa. Una vez vestidos, pasan a la zona de trabajo (sala A). En esta misma sala hay una campana de flujo laminar vertical CYTOULTRA 6, certificada para trabajar con agentes biológicos de clase I, II, III, y, específicamente, para la preparación de citostáticos. La cabina cumple las normas DIN 12980, EN 12469, NSF 49, BS 5726 y NFX 44-201 de la legislación europea y tiene salida externa a través de filtros Hepa y de carbono mediante un motor extra..

Presión negativa: Cada una de las puertas de acceso está enclavada con la siguiente y señala la posibilidad de paso mediante un semáforo. Cada sala tiene una diferencia de presión con la anterior de un mínimo de -10 pascales, manteniéndose en todo momento la presión, visible tanto desde los relojes anclados en cada sala como desde el monitor del ordenador central.

- Sala de Fabricación de Medicación Estéril no Citostática o Biopeligrosa

Dotación e infraestructura: Desde la sala de clasificación D (zonas limpias para realizar fases menos críticas de la fabricación de productos estériles), se entra a una sala de clasificación C de mayor presión (diferencia de +10 pascales), donde se encuentra el SAS, para introducir el material estéril en. Este material se pasa a la sala BN2-BN1 (clasificación B) a través del SAS. Los trabajadores pasan al vestuario que tiene clasificación C, donde se colocan los trajes estériles reutilizables que cubren el cuerpo entero y usan mascarillas con filtro Hepa. Una vez vestidos, pasan a la zona de trabajo (sala BN1-BN2), que tiene una clasificación de tipo B. En esta misma sala hay dos campanas. La primera de ellas, de seguridad biológica de tipo IIA1, permite trabajar con material biológico con fines terapéuticos. La segunda campana es una TELSTAR CV100 de flujo vertical con aire clase A en su interior. La sala está equipada con sillas, estanterías y mesas de acero inoxidable específicos para el uso en salas blancas.

Presión positiva: Cada una de las puertas de acceso está enclavada con la siguiente y señala la posibilidad de paso mediante un semáforo. Cada sala tiene una diferencia de presión con la anterior de un mínimo de +10 pascales, manteniéndose en todo momento la presión, visible tanto desde los relojes anclados en cada sala como desde el monitor del ordenador central.

- 3 y 4 Salas de Cultivo Celular

Dotación e infraestructura: Desde la sala de clasificación D se entra a una sala de clasificación C de mayor presión (diferencia de +10 pascales). Los trabajadores pasan al vestuario que tiene clasificación C, donde se colocan los trajes reutilizables que cubren el cuerpo entero. Una vez vestidos, pasan a la zona de trabajo (salas CN2 y C) que tiene una clasificación de tipo C. Existen 2 salas con clasificación de tipo C para trabajo con cultivos celulares, dotadas de 4 campanas de seguridad biológica de tipo IIA1 que permiten trabajar con material biológico y con cultivos celulares.

Presión positiva: Cada una de las puertas de acceso está ¿enclavada? con la siguiente y señala la posibilidad de paso mediante un semáforo. Cada sala tiene una diferencia de presión con la anterior de un mínimo de +10 pascales, manteniéndose en todo momento la presión, visible tanto desde los relojes anclados en cada sala como desde el monitor del ordenador central.

4. Centro de Simulación

El Centro de Simulación Clínica comenzó su actividad en 2014. Su misión fundamental es proporcionar a los alumnos de grado y residentes (pregrado y posgrado), y a los profesionales del centro y de fuera del departamento, una formación práctica estandarizada de vanguardia en un entorno controlado y seguro para mejorar la capacitación médica.





El centro proporciona un entrenamiento en situaciones clínicas poco habituales, permite la realización de procedimientos en escenarios que recrean situaciones críticas reales, al tiempo que refuerza el trabajo en equipo y el autoaprendizaje, y cuenta con 34 modelos de simulación diferentes, mecánicos y electrónicos, que permiten recrear más de un centenar de patologías y situaciones críticas. Asimismo, permite la resucitación cardiopulmonar con maniqués de lactante, niño y adulto con desfibrilador, y la práctica de técnicas médicas y quirúrgicas, como nudos, suturas, acceso a vías, traqueotomías o entubaciones, entre otras.

El Centro de Simulación dispone de dos plantas:

- Planta baja (420 m²): con un aula doble polivalente y un salón de actos (dotado con la tecnología necesaria para conectar con el edificio quirúrgico y poder interactuar y ver la cirugía en tiempo real).
- Primera planta (391 m²): con un aula de informática dotada con 24 ordenadores con carros portables y 3 aulas:
 - Aula de simulación médica.
 - Aula de simulación ecográfica.
 - Aula de simulación quirúrgica. Esta aula integra los modelos de cirugía de la Escuela Europea de Endoscopia Ginecológica, y tiene conexión en directo con el edificio quirúrgico.

Simuladores humanos

- Entrenador de Auscultación de Sonidos Pulmonares LSAT.
- CAE-Videmix ecocardiografía.
- Harvey.
- ALS Simulator (Advanced Life Support trainers).
- Resusci Anne Skills Station.
- SimMan 3G.
- Sim Baby.
- Lap-VR.

2. PATRONATO

COMPOSICIÓ DEL PATRONATO FUNDACIÓ DE INVESTIGACIÓ HOSPITAL GENERAL UNIVERSITARI VALÈNCIA 2017

PRESIDENCIA

Ilma. Sra. Dña. Mercedes Berenguer Llorens
Diputada de Bienestar Social y Sanidad

VICEPRESIDENCIA

Hble. Sr. D. Narcís Vázquez Romero
Secretario autonómico de la Conselleria de Sanitat Universal i Salut Pública

VOCALES NATOS POR RAZÓN DE SU CARGO:

Dr. D. Enrique Ortega González
Director gerente CHGUV

Dr. D. José Vicente Bagán Sebastián
Presidente de la Comisión de Investigación

Dra. Dña. Elena Rubio Gómis
Presidenta del Comité Ético de Investigación Clínica

Dr. D. Ernesto Bataller Alonso
Director económico financiero CHGUV

Dra. Dña. Pilar Canelles Gamir
Directora médica asistencial CHGUV

Dr. D. Esteban Morcillo Sánchez
Rector de la Universidad de Valencia

Dr. D. Francisco Mora Más
Rector de la Universidad Politécnica

VOCALÉS GRUPOS POLÍTICOS:

D. Iván Martí Escandell
Diputado delegado de informática y desarrollo de la administración electrónica.
Diputación de Valencia

D. Roberto Jaramillo Martínez
Vicepresidente 6º. Delegado de Transparencia.
Diputación de Valencia

Dr. D. José Vicente Sospedra Alonso
Diputación de Valencia

Dña. María Carmen Peris Navarro
Diputada provincial.
Diputación de Valencia

VOCALÉS POR ELECCIÓN

Dra. Dña. Cristina Campos Fernández
Jefa de Sección del Servicio de Reumatología.
Consorcio Hospital General Universitario de Valencia

Dra. Dña. Victoria Eugenia Íñigo Huarte
Jefa del Servicio de Medicina Física y Rehabilitación.
Consorcio Hospital General Universitario de Valencia

D. Tomás Aparicio Navarro
Director de Enfermería.
Consorcio Hospital General Universitario de Valencia

Dña. Rosa Ros Mora
Directora de Enfermería de Atención Primaria.
Consorcio Hospital General Universitario de Valencia

VOCALÉS DESIGNADOS POR CONSELLERÍA DE SANIDAD

Dña. Ana María Ávila Peñalver
Directora de Investigación, Innovación, Tecnología y Calidad



FUNDACIÓ
INVESTIGACIÓ
HOSPITAL GENERAL
UNIVERSITARI
VALÈNCIA

Dr. D. Justo Herrera Gómez
Director General de Recursos Humanos y Económicos

D. Ricardo Campos Fernández
Subsecretario de la Conselleria de Sanitat Universal i Salut Pública

GERENCIA DE LA FUNDACIÓN INVESTIGACIÓN HOSPITAL GENERAL UNIVERSITARIO DE VALENCIA

Dña. Raquel Gálvez Balaguer
Gerente Fundación Investigación HGUV

SECRETARÍA DEL PATRONATO

Dña. Raquel Gálvez Balaguer
Gerente Fundación Investigación HGUV

3. PERSONAL DE LA FUNDACIÓ

	NOMBRE	CATEGORIA PROFESIONAL
1	Aguilar Gallardo, Cristóbal Eduardo	Investigador
2	Albalat Galera, Raquel	Bióloga
3	Almela Alcaide, Pablo	Enfermero
4	Artero Fullana, Ana	Médico especialista
5	Bochard Villanueva, Bruno	Médico especialista
6	Boix Navarro, Alejandra	Enfermera
7	Calabuig Fariñas, Silvia	Biólogo
8	Capilla Igual, María	Enfermera
9	Caracena Porcar, Laura	Enfermera
10	Carcelén Gadea, María Encarnación	Investigador
11	Cardete Vilaplana, Ángela	Economista
12	Castellano Alarcón, Vicente	Oficial administrativo
13	Cubillos Arango, Andrés	Médico especialista
14	Durbá Lacruz, Alba	Nutricionista
15	Duréndez Sáez, Elena	Investigadora
16	Escorihuela Alares, Eva	Técnico laboratorio
17	Escribano Alarcón, David	Investigador
18	Esteve Martínez, Altea	Médico especialista
19	Gallach García, Sandra	Técnico laboratorio
20	Gálvez Balaguer, Raquel	Gerente
21	Gálvez Settler, Santiago David	Ingeniero
22	Gómez Castelló, Joanna	Oficial administrativo
23	González Castilla, Guillermo	Auxiliar administrativo
24	Herreros Pomares, Alejandro	Investigador
25	Jantus Lewintre, Eloisa	Jefa de investigación
26	Jiménez Ramos, Lorena	Auxiliar administrativo
27	Lobo de Mena, Miriam	Médico especialista
28	Lorenzo Bermejo, Teresa	Veterinaria
29	Macía Echevarrias, Roberto	Farmacéutico
30	March Borrás, Paula	Nutricionista
31	Martínez Villanueva, Caridad	Médico especialista
32	Mascarell Estrada, Josefa	Médico especialista
33	Mateo Álvarez, Román	Abogado
34	Mateo Porcar, Marta Manuela	Auxiliar administrativo
35	Mateu Mollá, Joaquín	Psicólogo
36	Matoses Ortiz, Paula	Auxiliar administrativa
37	Moratal Hurtado, Teresa	Oficial administrativo
38	Mosqueda Frometa, Marais	Técnico laboratorio
39	Navarro Soriano, Amparo Micaela	Médico especialista

40	Pastor Clérigues, Alfonso	Investigador
41	Pendas Meneau, Jezabel	Auxiliar administrativa
42	Pont Chafer, Concepción Montserrat	Auxiliar administrativa
43	Prieto Colodrero, María Nieves	Bióloga
44	Rubio Cuevas, Purificación Paz	Bióloga
45	Ruiz Berjaga, Yesica	Nutricionista
46	Sánchez Martínez, Juana María	Médico especialista
47	Sánchez Navarro, Carla	Auxiliar administrativa
48	Sanfeliú García, Joan	Farmacéutico
49	Sanz Cruces, José Manuel	Psicólogo
50	Saval Victoria, Ana Cristina	Auxiliar administrativa
51	Serra Falcó, María Dolores	Auxiliar administrativa
52	Sforza, Vincenzo	Médico especialista
53	Tamarit Antequera, Esther	Médico especialista
54	Vázquez Blanco, María Belén	Auxiliar administrativa

PERSONAL DE CONVENIO CON EL CONSORCIO HOSPITAL GENERAL UNIVERSITARIO DE VALENCIA

NOMBRE	CARGO/CATEGORIA PROFESIONAL
Martínez Mir, M ^a Inocencia	Técnica superior en investigación

EVOLUCIÓN ANUAL TOTAL TRABAJADORES	2015	2016	2017
TOTAL	110	85	54
MUJERES	88	72	39
HOMBRES	22	13	15

EVOLUCIÓN A 31 DE DICIEMBRE	2015	2016	2017
TOTAL	78	40	43
MUJERES	62	34	29
HOMBRES	16	8	14

INVESTIGADORES			
Titulació	Total	Mujeres	Hombres
Doctor	1	1	0
Licenciado	29	16	10
Diplomados universitarios, tècnics y similars	10	9	1
TOTAL	37	26	11

Rango de edades	Total	Mujeres	Hombres
<25	1	1	0
25-34	13	9	4
35-44	20	13	7
45-54	3	3	0
55-64	0	0	0
>65	0	0	0
TOTAL	37	26	11

TECNICOS			
Titulació	Total	Mujeres	Hombres
Doctor	0	0	0
Licenciado	4	2	2
Diplomados universitarios, tècnics y similars	0	0	0
Ciclos formativos de grado superior (Formaci3n profesional especfica)	0	0	0
TOTAL	4	2	2

Rango de edades	Total	Mujeres	Hombres
<25	0	0	0
25-34	1	1	0
35-44	3	1	2
45-54	0	0	0
55-64	0	0	0
>65	0	0	0
TOTAL	4	2	2

AUXILIARES			
Titulació	Total	Mujeres	Hombres
Doctor	0	0	0
Licenciado	4	3	1
Diplomados universitarios, tècnics y similars	7	6	1
Ciclos formativos de grau superior	2	2	0
TOTAL	13	11	2

Rango de edades	Total	Mujeres	Hombres
<25	0	0	0
25-34	4	4	0
35-44	3	3	0
45-54	5	3	2
55-64	1	1	0
>65	0	0	0
TOTAL	13	11	2

4. ACTIVIDADES DE INVESTIGACIÓN DESARROLLADAS POR LA FIHGUV

AYUDAS A LA INVESTIGACIÓN CONVOCATORIAS PÚBLICAS 2017

MINISTERIO DE ECONOMÍA Y COMPETITIVIDAD/ MINISTERIO DE CIENCIA E INNOVACIÓN

Actuaciones objeto de ayuda de los subprogramas estatales de fortalecimiento institucional y generación de conocimiento.

Proyectos de Investigación en Salud (Modalidad Proyectos de Investigación en Salud).

Resolución de 20 de abril de 2017, del Instituto de Salud Carlos III, por la que se aprueba la convocatoria correspondiente al año 2017 de concesión de subvenciones de la Acción Estratégica en Salud 2013-2016, del Programa Estatal de Investigación Orientada a los Retos de la Sociedad, en el marco del Plan Estatal de Investigación Científica y Técnica y de Innovación 2013-2016.

Solicitados: 4

Concedidos: 3

Nº Exp.: PI17/02158.

Título: Estudio de las mucinas ancladas a membrana como diana farmacológica en la fibrosis pulmonar idiopática y en la hipertensión pulmonar asociada: análisis preclínico y traslacional.

Investigador principal: Javier Milara Payá.

Servicio/Unidad: Farmacia.

Dotación económica: 105.270,00 €.

Duración: 3 años.

Concedido para 2018: 42.350,00 €

Nº Exp.: PI17/01945.

Título: Identificación del perfil epigenético como predictor del potencial metastásico, respuesta terapéutica y recidiva en el cáncer de ovario y la endometriosis.

Investigador principal: Juan Gilabert Estellés.

Servicio/Unidad: Tocoginecología.

Dotación económica: 88.693,00 €.

Duración: 3 años.

Concedido para 2018: 27.225,00 €

Nº Exp.: PI17/01551.

Título: Integración de técnicas ómicas para la identificación de perfiles poligénicos de susceptibilidad a obesidad.

Investigadora principal: Raquel Rodríguez López.

Servicio/Unidad: Análisis Clínicos.

Dotación económica: 49.610,00 €.

Duración: 3 años.

Concedido para 2018: 18.150,00 €

Renovación: 5

Resolución de 28 de marzo de 2016, del Instituto de Salud Carlos III, por la que se aprueba la convocatoria correspondiente al año 2016 de concesión de subvenciones de la Acción Estratégica en Salud 2013-2016, del Programa Estatal de Investigación Orientada a los Retos de la Sociedad, en el marco del Plan Estatal de Investigación Científica y Técnica y de Innovación 2013-2016.

Nº Exp.: PI16/01364.

Título: Técnicas "ómicas" para la identificación de moléculas de señalización asociadas al síndrome de dolor de raquis postquirúrgico refractario y de marcadores de efectividad del tratamiento con un sistema de estimulación medular.

Investigador principal: Gustavo J. Fabregat Cid.

Servicio/Unidad: Anestesia, Reanimación y Tratamiento del Dolor.

Dotación económica: 79.255,00 €.

Duración: 3 años.

Concedido para 2017: 36.300,00 € (1ª anualidad).

Resolución de 25 de febrero de 2015, del Instituto de Salud Carlos III, por la que se aprueba la convocatoria correspondiente al año 2015 de concesión de subvenciones de la Acción Estratégica en Salud 2013-2016, del Programa Estatal de Investigación Orientada a los Retos de la Sociedad, en el marco del Plan Estatal de Investigación Científica y Técnica y de Innovación 2013-2016.

Nº Exp.: PI15/00753.

Título: Caracterización de la interacción entre célula madre tumoral y microambiente inmune en el cáncer de pulmón no microcítico. Implicaciones traslacionales.

Investigador principal: Carlos Camps Herrero.

Servicio/Unidad: Oncología.

Dotación económica: 97.405,00 €.

Duración: 3 años.

Concedido para 2017: 12.705,00 € (2ª anualidad).

Resolución de 5 de junio de 2014, del Instituto de Salud Carlos III, por la que se aprueba la convocatoria correspondiente al año 2014 de concesión de subvenciones de la Acción Estratégica en Salud 2013-2016, del Programa Estatal de Investigación Orientada a los Retos de la Sociedad, en el marco del Plan Estatal de Investigación Científica y Técnica y de Innovación 2013-2016.

Nº Exp.: PI14/01309.

Título: Marcadores clínicos y biológicos no invasivos en el diagnóstico de la endometriosis.

Investigador principal: Juan Gilabert Estellés.

Servicio/Unidad: Tocoginecología.

Dotación económica: 97.405,00 €.

Duración: 3 años.

Concedido para 2017: 30.250,00 € (3ª anualidad).

Nº Exp.: PI14/01480.

Título: Valor pronóstico de las resistencias vasculares pulmonares y la presencia de fibrosis miocárdica estimadas por resonancia magnética cardiaca en pacientes con insuficiencia cardiaca.

Investigador principal: Francisco Ridocci Soriano.

Servicio/Unidad: Cardiología.

Dotación económica: 49.670,50 €.

Duración: 3 años.

Concedido para 2017: 665,50 € (3ª anualidad).

Nº Exp.: PI14/01733.

Título: Estudio de la ruta Janus Kinasa 2/ STAT3 como diana farmacológica en la fibrosis pulmonar idiopática y en la hipertensión pulmonar asociada: análisis preclínico y traslacional.

Investigador principal: Javier Milara Payá.

Servicio/Unidad: Farmacia.

Dotación económica: 62.315,00 €.

Duración: 3 años.

Concedido para 2017: 12.100,00 € (3ª anualidad).

Incorporación de nuevas áreas temáticas y nuevos grupos al consorcio CIBER.

Resolución de 28 de marzo de 2016, del Instituto de Salud Carlos III, por la que se aprueba la convocatoria correspondiente al año 2016 de concesión de subvenciones de la Acción Estratégica en Salud 2013-2016, del Programa Estatal de Investigación Orientada a los Retos de la Sociedad, en el marco del Plan Estatal de Investigación Científica y Técnica y de Innovación 2013-2016.

Solicitados: 1

Concedidos: 1

Nº Exp.: CB16/12/00350.

Título: Cancer. 5.16. Development and clinical assessment of new targeted and immune therapies and identification of predictors of response to respiratory tract tumors.

Investigador principal: Carlos Camps Herrero.

Servicio/Unidad: Oncología.

Duración: 2 años.

ACTUACIONES OBJETO DE AYUDA DE LOS SUBPROGRAMAS ESTATALES DE FORMACIÓN, INCORPORACIÓN Y MOVILIDAD.

Sección 2 subsección 3 - Contratos Río Hortega:

Solicitadas: 1

Concedidas: 0 Resolución de 25 de febrero de 2015, del Instituto de Salud Carlos III, por la que se aprueba la convocatoria correspondiente al año 2015 de concesión de subvenciones de la Acción Estratégica en Salud 2013-2016, del Programa Estatal de Investigación Orientada a los Retos de la Sociedad, en el marco del Plan Estatal de Investigación Científica y Técnica y de Innovación 2013-2016.

Renovación: 1

Nº Exp.: CM16/00223.

Candidato: Alfonso Pastor Clérigues.

Servicio/Unidad: U. Docencia e Investigación.

Dotación económica: 53.732,00 €.

Duración: 2 años.

Concedido para 2017: 26.866,00 € (2ª anualidad).

Sección 3 Subsección 5 - Contratos para la intensificación de la actividad investigadora en el SNS:

Solicitadas: 1

Concedidas: 0

PROGRAMA ESTATAL DE INVESTIGACIÓN, DESARROLLO E INNOVACIÓN ORIENTADA A LOS RETOS DE LA SOCIEDAD.

Resolución de 27 de octubre de 2017 de la Secretaria de Estado de Investigación, Desarrollo e Innovación y la Presidencia de la Agencia Estatal de Investigación, por la que se aprueba la convocatoria de tramitación anticipada del año 2017, para la concesión de las ayudas correspondientes a la convocatoria Retos-Colaboración del Programa Estatal de Investigación, Desarrollo e Innovación Orientada a los Retos de la Sociedad.

Solicitadas: 1

Concedidas: en proceso de evaluación.

Nº Exp.: SRTC1700C006597XV0.

Título: Diagnóstico de cáncer de pulmón utilizando tecnología de aptámeros. Aplicaciones en células tumorales circulantes (CTCs) y en apta histoquímica. APTALUNG.

Beneficiario principal: APTUS BIOTECH

Investigador responsable en la FIHGUV: Eloisa Jantus Lewintre.

Servicio/Unidad: Oncología.

Dotación económica total: 599.295,00 €.

Aportación para la FIHGUV: 65.001,00 €.

Duración: 3 años.

Para 2018: en proceso de evaluación.

Resolución de 13 de diciembre de 2013, de la Secretaría de Estado de Investigación, Desarrollo e Innovación, por la que se aprueba la convocatoria del año 2014 para la concesión de las ayudas correspondientes a la convocatoria Retos-Colaboración del Programa Estatal de Investigación, Desarrollo e Innovación Orientada a los Retos de la Sociedad, en el marco del Plan Estatal de Investigación Científica y Técnica y de Innovación 2013-2016.

Renovación: 2

Nº Exp.: RTC-2014-1532-1.

Título: Descubrimiento y desarrollo biomarcadores innovadores para medicina personalizada y terapias para el tratamiento eficaz del cáncer de pulmón.

Beneficiario: Ability Pharmaceuticals SL.

Investigador responsable en la FIHGUV: Carlos Camps Herrero.

Servicio/Unidad: Oncología.

Dotación económica total: 488.885,76 €.

Aportación para la FIHGUV: 169.132,00 €.

Duración: 4 años.

Para 2017: Prórroga sin dotación económica.

Nº Exp.: RTC-2014-2472-1.

Título: Detección precoz de toxicidad cutánea por radioterapia mediante estudio traslacional de biomarcadores, y correlación con nuevas técnicas de imagen, MINESKIN-e.

Beneficiario: Exploraciones Radiológicas Especiales S.L.

Investigador responsable en la FIHGUV: José Luís Sánchez Carazo.

Servicio/Unidad: Dermatología.

Dotación económica total: 89.337,16 €.

Aportación para la FIHGUV: 48.589,00 €.

Duración: 3 años.

Para 2017: Prórroga sin dotación económica.

ACCIONES DE DINAMIZACIÓN DE CARÁCTER INTERNACIONAL EUROPA REDES Y GESTORES

Resolución de 23 de julio de 2014, de la Secretaría de Estado de Investigación, Desarrollo e Innovación, por la que se aprueba la convocatoria para el año 2014 del procedimiento de concesión de ayudas correspondientes a las acciones de dinamización de carácter internacional Europa Redes y Gestores, contempladas en el Programa Estatal de I+D+I Orientada a los Retos de la Sociedad, en el marco del Plan Estatal de Investigación Científica y Técnica y de Innovación 2013-2016.

Renovación: 1

Nº Exp.: EUC2014-C-51554.

Título: Desarrollo de la oficina de promoción y gestión de proyectos europeos en salud de la Comunidad Valenciana.

Investigador responsable de la FIHGUV: Raquel Gálvez Balaguer.

Servicio/Unidad: FIHGUV.

Dotación económica: 125.000,00 €.

Duración: 2 años.

Para 2017: Prórroga hasta 30/06/2017, sin dotación económica.

PROGRAMA ESTATAL DE FOMENTO DE LA INVESTIGACIÓN CIENTÍFICA Y TÉCNICA DE EXCELENCIA,

SUBPROGRAMA ESTATAL DE GENERACIÓN DE CONOCIMIENTO.

Modalidad 1: Proyectos de I+D.

Resolución de 1 de agosto de 2014, de la Secretaría de Estado de Investigación, Desarrollo e Innovación, por la que se aprueba la convocatoria para el año 2014 del procedimiento de concesión de ayudas correspondientes al Programa Estatal de Fomento de la Investigación Científica y Técnica de Excelencia, Subprograma Estatal de Generación de Conocimiento, en el marco del Plan Estatal de Investigación Científica y Técnica y de Innovación 2013-2016.

Renovación: 1

Ref.: SAF2014-55322P.

Título: Nuevos fármacos antiinflamatorios en EPOC y asma. Estudio en modelos de corticoresistencia *in vitro*

Investigador principal: Julio Cortijo Gimeno.

Servicio/Unidad: U. Docencia e Investigación.

Dotación económica: 181.500,00 €.

Duración: 3 años.

Aportación para 2017: 37.207,50 € (3ª anualidad).

MINISTERIO DE EDUCACIÓN, CULTURA Y DEPORTE

Resolución de 26 de diciembre de 2014, de la Secretaría de Estado de Educación, Formación Profesional y Universidades, por la que se convocan ayudas para la formación de profesorado universitario, de los subprogramas de Formación y de Movilidad incluidos en el Programa Estatal de Promoción del Talento y su Empleabilidad, en el marco del Plan Estatal de Investigación Científica y Técnica y de Innovación 2013-2016.

Renovación: 1

Nº Exp.: FPU14/06911.

Candidato: Alejandro Herreros Pomares

Servicio/Unidad: Laboratorio de Oncología-FIHGUV.

Duración: 2+2 años.

Aportación para 2017: 12.956,00 € (3ª anualidad).

CONSELLERÍA DE SANITAT DE LA GENERALITAT VALENCIANA

Resolución de 15 de marzo de 2017, de la Conselleria de Sanitat Universal i Salut Pública, por la que se convocan ayudas destinadas a impulsar la internacionalización de la investigación e innovación en materia de bio.

Solicitado: 1

Concedido: 1

Nº Exp.: INT-6/2017.

Investigadora responsable: Raquel Gálvez Balaguer.

Servicio/Unidad: FIHGUV.

Dotación económica: 5.000,00 €.

Duración: 1 año.

Justificación en 2017: 2.181,51 €.

Resolución de 23 de mayo de 2017, de la Conselleria de Sanitat Universal i Salut Pública, por la que se convocan ayudas destinadas a financiar acciones en materia de recursos humanos para incentivar la investigación y la formación en investigación sanitaria, biomédica y de salud pública para el ejercicio 2017.

Solicitado: 1

Concedido: 1

Nº Exp.: AMPER-05/17.

Investigadora responsable: Raquel Gálvez Balaguer.

Servicio/Unidad: FIHGUV.

Dotación económica: 42.105,00 €.

Duración: 1 año.

Justificación en 2017: 42.105,00 €.

Renovación: 1

Resolución de 25 de julio de 2016, de la Conselleria de Sanitat Universal i Salut Pública, por la que se convocan ayudas destinadas a financiar acciones dirigidas a impulsar y gestionar la participación en los programas de investigación internacionales en materia de biomedicina, sanidad y salud pública para los ejercicios 2016-2017.

Nº Exp.: AFI-06/16.

Investigadora responsable: Raquel Gálvez Balaguer.

Servicio/Unidad: FIHGUV.

Dotación económica: 15.909,09 €.

Duración: 2 años.

Justificación en 2017: 13.648,29 € (2ª anualidad).

CONSELLERÍA DE EDUCACIÓN DE LA GENERALITAT VALENCIANA

Resolución de 25 de enero de 2017, de la Conselleria de Educació, Investigació, Cultura y Deporte, por la que se convocan, para el ejercicio 2017, subvenciones del Programa para la promoción de la investigación científica, el desarrollo tecnológico y la innovación en la Comunitat Valenciana.

Anexo II: Subvenciones para estancias de contratados predoctorales en centros de investigación fuera de la Comunitat Valenciana.

Solicitado: 1

Concedido: 0

Anexo III: Subvenciones del programa Santiago Grisolia.

Solicitadas: 1

Concedidas: 0

Anexo IX: Subvenciones para la realización de proyectos de I+D+i desarrollados por grupos de investigación emergentes.

Solicitadas: 1

Concedidas: 0

Anexo XI: Subvenciones programa Prometeo para grupos de investigación de excelencia.

Solicitadas: 1

Concedidas: 0

Resolución de 2 de noviembre de 2017, de la Conselleria de Educació, Investigació, Cultura y Deporte, por la que se convocan, para el ejercicio 2018, subvenciones del Programa para la promoción de la investigación científica, el desarrollo tecnológico y la innovación en la Comunitat Valenciana.

Anexo I: SUBVENCIONES PARA LA CONTRATACIÓN DE PERSONAL INVESTIGADOR DE CARÁCTER PREDOCTORAL.

Solicitadas: 1

Concedidas: en proceso de evaluación.

Nº Exp.: ACIF 2018.

Investigadora responsable: Susana Torres Martínez.

Servicio/Unidad: Oncología.

Dotación económica: 50.400,00 €.

Duración: 3 años.

Aportación para 2018: 16.800,00 €.

Anexo IX: SUBVENCIONES PARA LA REALIZACIÓN DE PROYECTOS DE I+D+I DESARROLLADOS POR GRUPOS DE INVESTIGACIÓN EMERGENTES.

Solicitadas: 2

Concedidas: en proceso de evaluación.

Nº Exp.: GV 2018.

Investigadora responsable: Carme Salvador García.

Servicio/Unidad: Microbiología.

Dotación económica: 14.695,00 €.

Duración: 2 años.

Aportación para 2018: 7.497,50 €.

Nº Exp.: GV 2018.

Investigadora responsable: Nuria Tormo Palop.

Servicio/Unidad: Microbiología.

Dotación económica: 16.000,00 €.

Duración: 2 años.

Aportación para 2018: 8.000,00 €.

Anexo XI: Subvenciones programa Prometeo para grupos de investigación de excelencia.

Solicitadas: 1

Concedidas: en proceso de evaluación.

Nº Exp.: GV 2018.

Investigadora responsable: Silvia Calabuig Fariñas.

Servicio/Unidad: Oncología.

Dotación económica: 16.000,00 €.

Duración: 2 años.

Aportación para 2018: 8.000,00 €.

VLC/CAMPUS VALENCIA, CAMPUS DE EXCELENCIA INTERNACIONAL

Renovación: 1

Convocatoria: Microclusters de investigación (MCI)

Título: Polución atmosférica por partículas diésel y Enfermedades aparato respiratorio: mecanismos moleculares de producción

Investigador principal: Julio Cortijo Gimeno

Servicio/Unidad: Fundación HGUV

Duración: mínima 5 años

DIPUTACIÓN DE VALENCIA

SUBVENCIÓN COLABORACIÓN EJECUCIÓN DE PROYECTOS DE INVESTIGACIÓN.

Concedido: 1

Resolución de la Diputación de Valencia directa a cargo de la aplicación 612.231.03.480.00.

Servicio/Unidad: Fundación HGUV.

Dotación económica: 120.000,00 €.

Duración: 1 año.

Renovación: 1

Resolución de la Diputación de Valencia directa a cargo de la aplicación 612.231.03.480.00.

Servicio/Unidad: Fundación HGUV.

Dotación económica: 120.000,00 €.

Duración: 1 año.

COMUNIDAD EUROPEA

Solicitado: 2

Concedido: en proceso de evaluación.

Topic: COST Action, con OPESVAL.

Topic: LIFE+ Environment and Resource Efficiency 2017

**CONVOCATORIA PROMOCIÓN DE LA INVESTIGACIÓN FUNDACIÓN INVESTIGACIÓN HOSPITAL GENERAL
UNIVERSITARIO DE VALENCIA**

Premios Dr. López Trigo 2017

Convocadas: 4

Concedidas: 4

Nº Exp.: PRV00248

Título del proyecto: Estudio epidemiológico de la dispersión de Neisseria meningitidis, incluidos clones hipervirulentos, mediante la incidencia de colonización nasofaríngea por meningococo en viajeros internacionales de la Comunidad Valenciana.

Investigadora Principal: Eva María Martínez Olivares.

Servicio/Unidad: Enfermedades Infecciosas. Enfermería.

Dotación económica: 15.000,00 €

Duración: 1 año

Nº Exp.: PRV00249

Título del proyecto: Minería de procesos como herramienta de gestión de un servicio de urgencias.

Investigadora principal: M^a Ángeles Celda Moret.

Servicio/Unidad: Urgencias. Enfermería.

Dotación económica: 14.750,00 €

Duración: 1 año

Nº Exp.: PRV00250

Título del proyecto: Utilidad de biomarcadores in-vivo para la detección temprana de fragilidad.

Investigador/a Principal: Jelena Vucetic.

Servicio/Unidad: Análisis Clínicos.

Dotación económica: 15.000,00 €

Duración: 1 año

Nº Exp.: PRV00251

Título del proyecto: Caracterización de cepas de Klebsiella pneumoniae resistentes a carbapenémicos aisladas en el CHGUV en el año 2017.

Investigadora Principal: Begoña Fuster Escrivá.

Servicio/Unidad: Microbiología.

Dotación económica: 15.000,00 €

Duración: 1 año

Premios Fundación Investigación Hospital General Universitario. Convocatoria promoción de la investigación 2017.

Convocadas: 3

Concedidas: 3

Nº Exp.: PRV00252

Título del proyecto: Prevención de la bronquiolitis desde los primeros días de vida: evaluación de un programa educativo.

Investigador/a Principal: Jana Herrmannova y José Miguel Centeno.

Servicio/Unidad: Pediatría.

Dotación económica: 4.000,00 €

Duración: 1 año

Nº Exp.: PRV00253

Título del proyecto: Descripción exhaustiva de la correlación fenotipo-genotipo en las cardiopatías hereditarias atendidas en el CHGUV; optimización del proceso asistencial.

Investigadora Principal: Sonia Cervantes García.

Servicio/Unidad: Análisis Clínicos.

Dotación económica: 15.000,00 €

Duración: 1 año

Nº Exp.: PRV00254

Título del proyecto: Identificación de biomarcadores inmunes y análisis de su valor pronóstico en cáncer de mama triple negativo.

Investigadora principal: Vega Iranzo González-Cruz.

Servicio/Unidad: Oncología.

Dotación económica: 20.000,00 €

Duración: 1 año

II Premio beca a la investigación aplicada a la detección de la violencia de género.

Convocada: 1

Concedida: 0

AYUDAS A LA INVESTIGACIÓN DE FUNDACIONES, SOCIEDADES CIENTÍFICAS E INICIATIVA PRIVADA.

Código: PRV00114

Financia: Laboratorios del Dr.Esteve.

Proyecto: Alteraciones del sueño en pacientes con EPOC estable y su relación con los fenotipos de la enfermedad.

Investigadora principal: Esther Verdejo Mengual.

Servicio/Unidad: Neumología.

Aportación 2017: 6.000,00€.

Código: PRV00124

Financia: Shire Pharmaceuticals Iberica SL

Proyecto: Escuela del paciente renal y blog de nefrología.

Investigador principal: Antonio Galán Serrano.

Servicio/Unidad: Nefrología.

Aportación 2017: 3.500,00 €.

Código: PRV00130.

Financia: Fundación de Neumología de la Comunidad Valenciana.

Proyecto: Parámetros predictivos de mortalidad en la fibrosis pulmonar idiopática.

Investigadora principal: Concepción Rodríguez Lozano.

Servicio/Unidad: Neumología.

Aportación 2017: 750,00 €.

Código: PRV00169.

Financia: Abbott Laboratorios, SA.

Proyecto: Impacto de la prescripción de la nutrición enteral domiciliaria por una unidad de nutrición: eficacia, coste-efectividad y efectos sobre la calidad de vida.

Investigador principal: Carlos Sánchez Juan.

Servicio/Unidad: U. Endocrinología y Nutrición.

Aportación 2017: 20.000,00 €.

Código: PRV00174

Financia: Janssen-Cilag, S.A. y Pfizer S.L.U.

Proyecto: Eficacia y seguridad en el tratamiento del paciente oncohematológico

Investigadora principal: Pilar Blasco Segura.

Servicio/Unidad: Farmacia.

Aportación 2017: 30.000,00 € + 5.000,00 €, respectivamente.

Código: PRV00175

Financia: Novartis Farmacéutica, S.A.

Proyecto: Estudio para determinación *in situ* de il17a en las diferentes formas clínicas de psoriasis mediante inmunohistoquímica e inmunofluorescencia en piel lesional.

Investigador principal: José Luis Sánchez Carazo.

Servicio/Unidad: Dermatología.

Aportación 2017: 26.500,00 €.

Código: PRV00215.

Financia: Fundación Grupo ERESA.

Proyecto: Perspectivas de la cardioresonancia magnética para el análisis anatómico e histología de miocardiopatía hipertrófica hereditaria.

Investigador principal: Óscar Fabregat Andrés.

Servicio/Unidad: Cardiología.

Aportación 2017: 2.000,00 €.

Código: PRV00233

Financia: Junta Asociada Provincial de Valencia de la Asociación Española contra el Cáncer (AAEC)

Proyecto: Biopsia líquida en cáncer de pulmón no microcítico: los exomas como herramienta para el estudio de biomarcadores.

Investigador principal: Carlos Camps Herrero.

Servicio/Unidad: Oncología médica.

Aportación 2017: 20.000,00 €.

Código: PRV00238

Financia: CELGENE, S.L.U.

Proyecto: Proyecto enlace_gestor de casos para pacientes con cáncer de páncreas.

Investigador principal: Carlos Camps Herrero.

Servicio/Unidad: Oncología médica.

Aportación 2017: 26.500,00 €.

Código: PRV00239

Financia: Fundación para la Innovación y la Prospectiva en Salud en España (FIPSE)

Proyecto: Ensayo clínico con producto sanitario con código: ROV-CLEVER-2017-01

Investigador principal: Lucas Rovira Soriano.

Servicio/Unidad: Anestesia, Reanimación y Tratamiento del dolor.

Aportación 2017: 16.250,00 €.

Código: PRV00241

Financia: Mundipharma Pharmaceuticals S.L.

Proyecto: Aplicación de un modelo de control de calidad asistencial y manejo sintomático de pacientes con cáncer.

Investigador principal: Carlos Camps Herrero.

Servicio/Unidad: Oncología médica.

Aportación 2017: 20.000,00 €.

Código: PRV00243

Financia: Menarini S.A.

Proyecto: Modificaciones en composición corporal, registro dietético, actividad física y variables analíticas en pacientes con disfunción tiroidea antes y después de su normalización

Investigador principal: Carlos Sánchez Juan.

Servicio/Unidad: Endocrinología.

Aportación 2017: 15.975,00 €.

Código: PRV00245

Financia: Fundación Roberto Arnal Planelles

Proyecto: Caracterización de la interacción entre célula madre tumoral y microambiente inmune en el cáncer de pulmón no microcítico. implicaciones traslacionales.

Investigador principal: Carlos Camps Herrero.

Servicio/Unidad: Oncología médica.

Aportación 2017: 20.000 €.

DONACIONES

La fundación también ha llevado a cabo sus fines fundacionales mediante las donaciones aportadas por las siguientes instituciones a las siguientes actividades:

Código: PRV00065.

Financia: Terumo Europe España, S.A.

Proyecto: Programa de capacitación post-grado en cardiología intervencionista y cuidados intensivos.

Investigador principal: Alberto Berenguer Jofresa.

Servicio/Unidad: Cardiología.
Aportación 2017: 20.000,00 €.

Código: PRV00124.
Financia: Nipro Europe.
Proyecto: Escuela del paciente renal.
Investigador principal: Antonio Galán Serrano.
Servicio/Unidad: Nefrología.
Aportación 2017: 15.000,00 €.

Código: PRV00169.
Financia: Fresenius Kabi España S.A.; Nestlé España.; Nutricia.
Proyecto: Impacto de la prescripción de la nutrición enteral domiciliaria por una unidad de nutrición: eficacia, coste-efectividad y efectos sobre la calidad de vida.
Investigador principal: Carlos Sánchez Juan.
Servicio/Unidad: U Endocrinología y Nutrición.
Aportación 2017: 15.000,00 € 15.000,00 € + 15.000,00, respectivamente.

Código: PRV00174.
Financia: Kern Pharma S.L., Accord Healthcare S.L.U.
Proyecto: Tratamiento del paciente oncohematológico.
Investigadora principal: Pilar Blasco Segura.
Servicio/Unidad: Farmacia.
Aportación 2017: 27.080,00 € + 6.071,00 €, respectivamente.

Código: PRV00177.
Financia: Chiesi.
Proyecto: Parámetros predictivos de estabilización en la función pulmonar con el tratamiento con pirfenidona en la fibrosis pulmonar idiopática.
Investigador principal: Gustavo Juan Samper.
Servicio/Unidad: Neumología.
Aportación 2017: 5.750,00 €.

Código: PRV00223.
Financia: Numil Nutrición, SRL
Proyecto: Diseño y desarrollo de un sistema de ayuda a la decisión de los pediatras con el objetivo de prevenir y tratar la obesidad en población pediátrica general.
Investigadora principal: Empar Lurbe Ferrer.
Servicio/Unidad: Pediatría.
Aportación 2017: 1.500,00 €.

Código: PRV00236
Financia: Shire Pharmaceuticals Ibérica S.L.

Proyecto: Estudio fármaco-económico de la nutrición parenteral domiciliaria.

Investigador principal: Ezequiel Martí Bonmatí.

Servicio/Unidad: Farmacia.

Aportación 2017: 1.500,00 €.

Código: PRV00237

Financia: Kern Pharma S.L.,

Proyecto: Proyecto ENEIDA: Estudio nacional en enfermedad inflamatoria intestinal sobre determinantes genéticos y ambientales.

Investigador principal: José María Huguet Malaves.

Servicio/Unidad: Patología digestiva.

Aportación 2017: 6.000,00 €.

Código: PRV00240

Financia: ABBVIE,

Proyecto: Estudio de la patología oftalmológica secundaria a enfermedades reumáticas. Consulta multidisciplinar de uveítis.

Investigador principal: Javier Calvo Catalá.

Servicio/Unidad: Reumatología y metabolismo óseo.

Aportación 2017: 11.000,00 €.

Código: PRV00247

Financia: Fresenius Kabi España S.A.

Proyecto: Valoración e intervención nutricional de los pacientes con patología neurológica en el Hospital General Universitario de Valencia.

Investigadora principal: Paula March Borrás.

Servicio/Unidad: Endocrinología.

Aportación 2017: 3.800,00 €.

RESUMEN SUBVENCIONES SOLICITADAS, CONCEDIDAS Y RENOVACIONES 2017 (Nº)					
INSTITUCIÓN	TIPO		SOLICITADO	CONCEDIDO	RENOVACIÓN / PRÓRROGA
Ministerio de Economía y Competitividad - Ministerio de Ciencia e Innovación	Subprogramas Estatales de Fortalecimiento Institucional y Generación de Conocimiento.	PI Investigación en Salud	4	3	5
		CIBER	0	0	1
	Subprograma Estatal Formación, Incorporación y Movilidad	C. Río Hortega	1	0	1
		Programa estatal orientado Retos Sociedad	Retos Colaboración	1	?
	Acc. Dinamización Carácter Internacional	Europa Redes y Gestores *	0	0	1
	Programa Estatal Fomento Investigación Científica y Técnica Excelencia	Modalidad 1: Proyecto I+D	0	0	1
Subtotal			6	3	11
Ministerio de Educación, Cultura y Deporte	Subprogramas Formación y Movilidad del Programa Estatal Promoción Talento y su Empleabilidad.	Formación de Profesorado Universitario	0	0	1
Subtotal			0	0	1
Conselleria de Sanidad. Generalitat Valenciana	Impulso internacionalización		1	1	0
		Acciones en materia de recursos humanos	1	1	0
		Impulso participación programas investigación Unión Europea	0	0	1
Subtotal			2	2	1
Conselleria de Educación. Generalitat Valenciana	Promoción investigación científica, desarrollo tecnológico e innovación	Contratados predoctorales	2	0+?	0
		Programa Santiago Grisolia	3	0	0
		Grupos emergentes	1	0+2?	0
		Programa Prometeo	2	0+?	0
Subtotal			8	0	0
Universidad de Valencia	Microcluster de investigación		0	0	1
Subtotal			0	0	1
Diputación de Valencia	Colaboración Ejecucion de Proyectos de Investigación		0	0	1
Subtotal			0	0	1
Comunidad Europea	Topic: COST Action*; Topic: LIFE +		2	2?	0
Subtotal			2	0	0
Total			18	5	15

* Solicitado en colaboración con OPESVAL

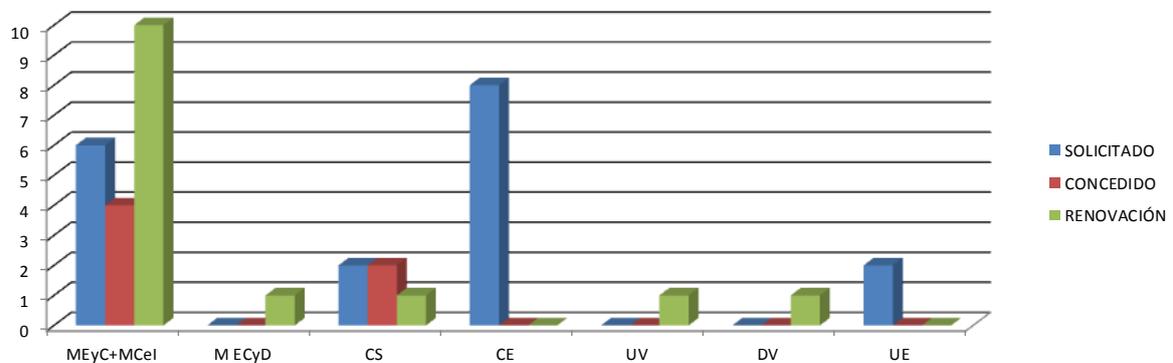
? En proceso de evaluación



RESUMEN SUBVENCIONES SOLICITADAS, CONCEDIDAS Y RENOVACIONES 2017 (€)						
INSTITUCIÓN	TIPO		CONCEDIDO	APORTACIÓN PARA 2017	APORTACIÓN PARA 2018	RENOVACIÓN PARA 2017
Ministerio de Economía y Competitividad - Ministerio de Ciencia e Innovación	Subprogramas Estatales de Fortalecimiento Institucional y Generación de Conocimiento.	PI Investigación en Salud	279873,00	0,00	87725,00	55720,50
		CIBER	0,00	0,00	0,00	0,00
	Subprograma Estatal Formación, Incorporación y Movilidad	C. Río Hortega	26866,00	0,00	0,00	26866,00
	Programa estatal orientado Retos Sociedad	Retos Colaboración	?	0,00	0,00	0,00
	Acc. Dinamización Carácter Internacional	Europa Redes y Gestores *	0,00	0,00	0,00	0,00
	Subprograma Estatal Fomento Investigación Científica y Técnica de Excelencia	Proyectos de I+D	0,00	0,00	0,00	37207,50
Subtotal			306739,00	0,00	87725,00	119794,00
Ministerio de Educación, Cultura y Deporte	Subprogramas Formación y Movilidad del Programa Estatal Promoción Talento y su Empleabilidad	Formación de Profesorado Universitario	0,00	0,00	0,00	12956,00
Subtotal			0,00	0,00	0,00	12956,00
Conselleria de Sanidad. Generalitat Valenciana	Impulsar internacionalización		5000,00	2181,51	0,00	0,00
		Acciones en materia de recursos humanos	42105,00	42105,00	0,00	0,00
		Impulso participación programas investigación Unión Europea	15909,00	13648,29	0,00	0,00
Subtotal			63014,00	57934,80	0,00	0,00
Conselleria de Educación. Generalitat Valenciana	Promoción investigación científica, desarrollo tecnológico e innovación (en evaluación)	Contratados predoctorales	?	0,00	0,00	0,00
		Programa Santiago Grisolia	?	0,00	0,00	0,00
		Grupos emergentes	?	0,00	0,00	0,00
		Programa Prometeo	?	0,00	0,00	0,00
Subtotal			0,00	0,00	0,00	0,00
Diputación de Valencia	Colaboración Ejecucion de Proyectos de Investigación		120000,00	0,00	0,00	120000,00
Subtotal			120000,00	0,00	0,00	120000,00
Total			489753,00	57934,80	87725,00	252750,00
* Solicitado en colaboración con OPESVAL						
? En proceso de evaluación						

MSyC	MINISTERIO SANIDAD Y CONSUMO
MEyC	MINISTERIO ECONOMIA Y COMPETITIVIDAD
MCel	MINISTERIO CIENCIA E INNOVACIÓN
MCyD	MINISTERIO EDUCACION, CULTURA Y DEPORTE
CS	CONSELLERÍA SANIDAD
CE	CONSELLERÍA EDUCACIÓN
DV	DIPUTACIÓN VALENCIA
UE	COMUNIDAD EUROPEA

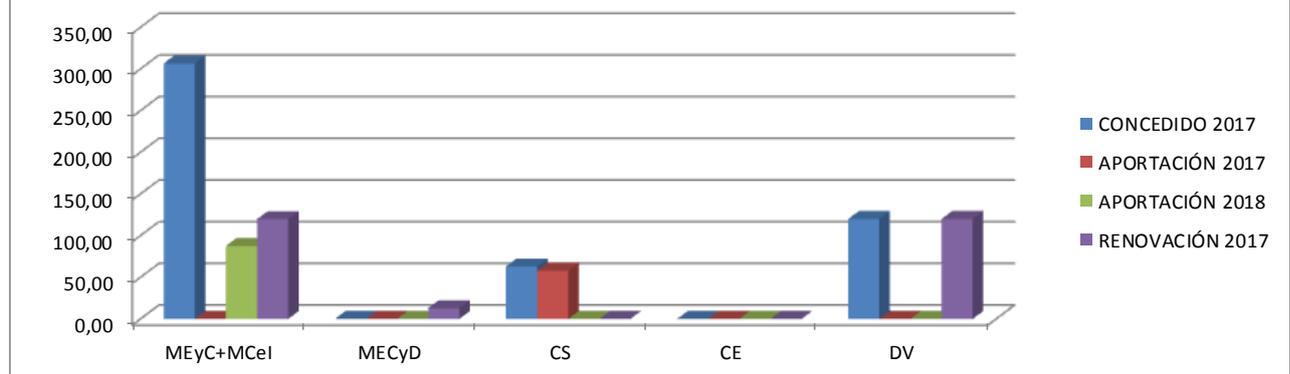
Subvenciones Instituciones Públicas (Nº) - Año 2017



SUBVENCIONES INSTITUCIONES PÚBLICAS 2017 (Nº)

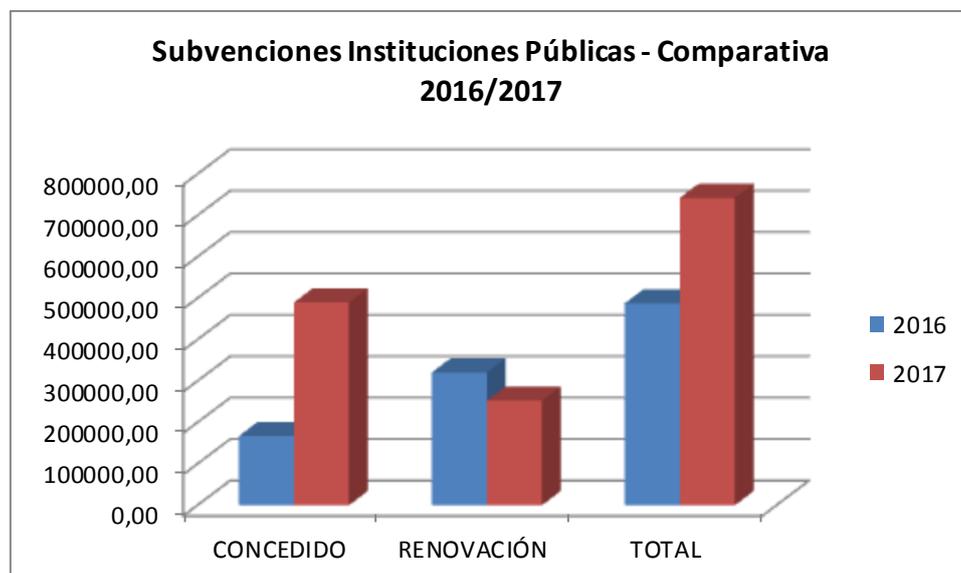
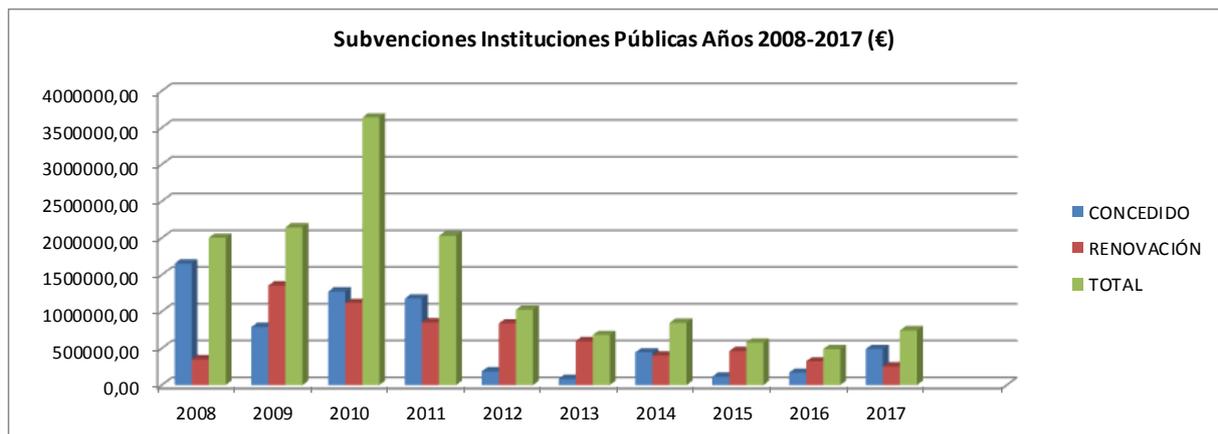
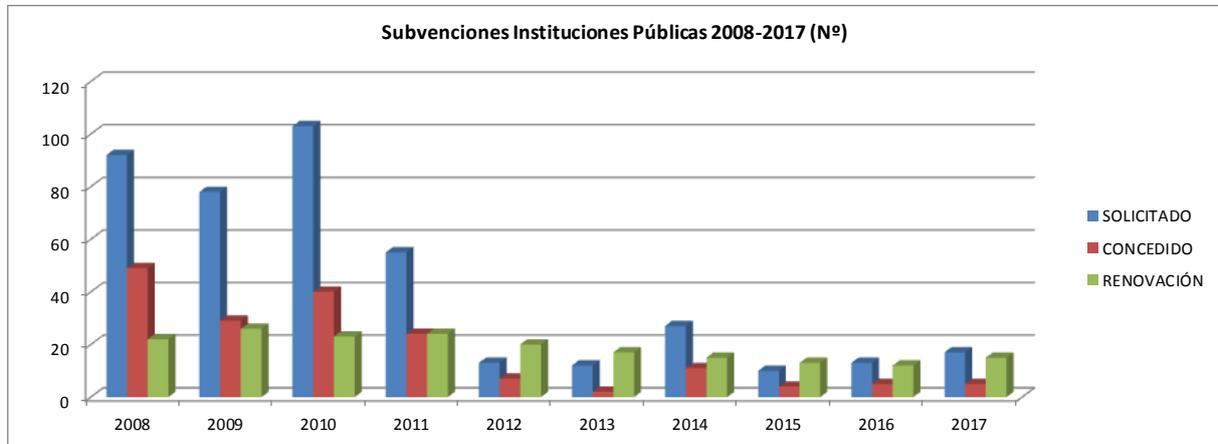
	2017		
	SOLICITADO	CONCEDIDO	RENOVACIÓN
MEyC+MCel	6	3	11
M ECyD	0	0	1
CS	2	2	1
CE	8	0	0
UV	0	0	1
DV	0	0	1
UE	2	0	0
Total	18	5	15

Subvenciones Instituciones Públicas (Miles de €)

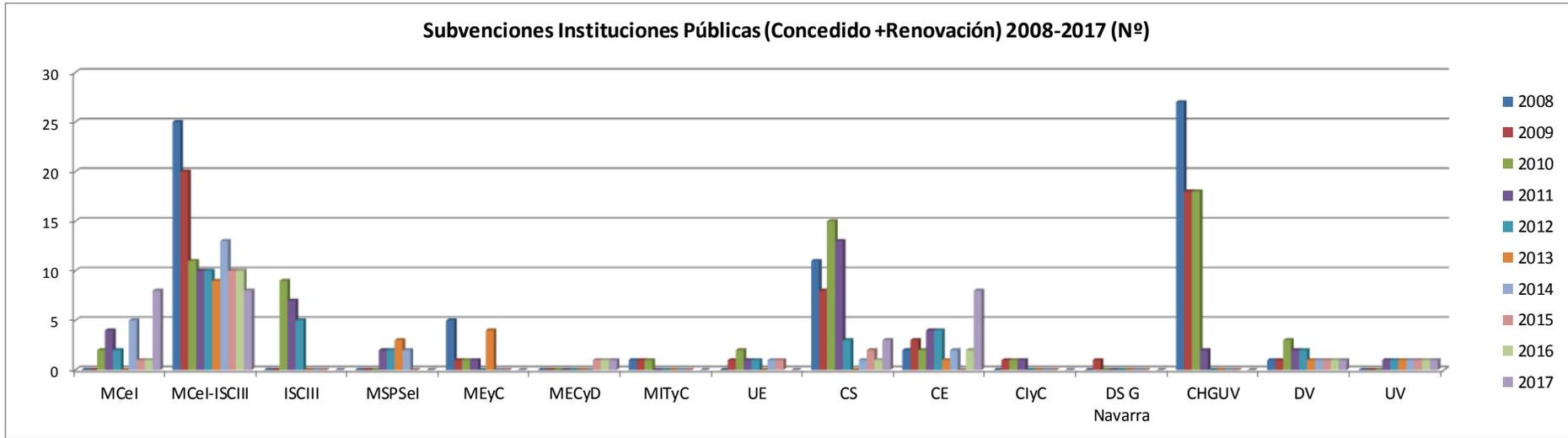


SUBVENCIONES INSTITUCIONES PÚBLICAS (Miles de €)				
	CONCEDIDO 2017	APORTACIÓN 2017	APORTACIÓN 2018	RENOVACIÓN 2017
MEyC+MCel	306,74	0,00	87,73	119,79
MECyD	0,00	0,00	0,00	12,96
CS	63,01	57,93	0,00	0,00
CE	0,00	0,00	0,00	0,00
DV	120,00	0,00	0,00	120,00
Total	489,75	57,93	87,73	252,75

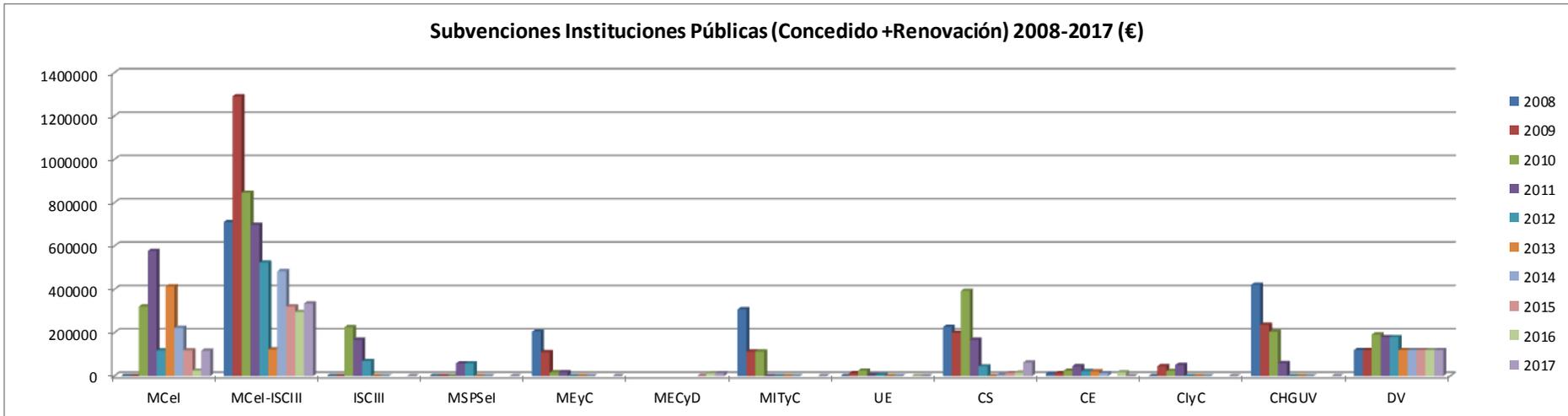
SUBVENCIONES INSTITUCIONES PÚBLICAS AÑOS 2008 A 2017



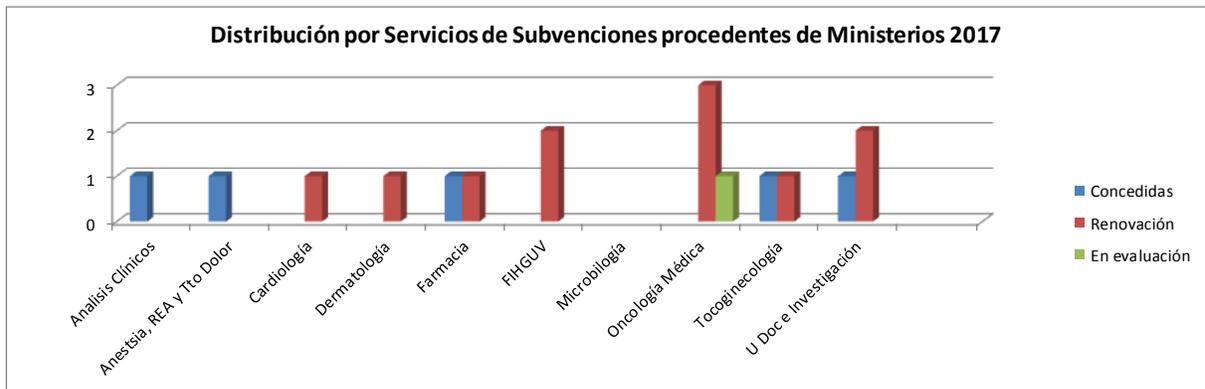
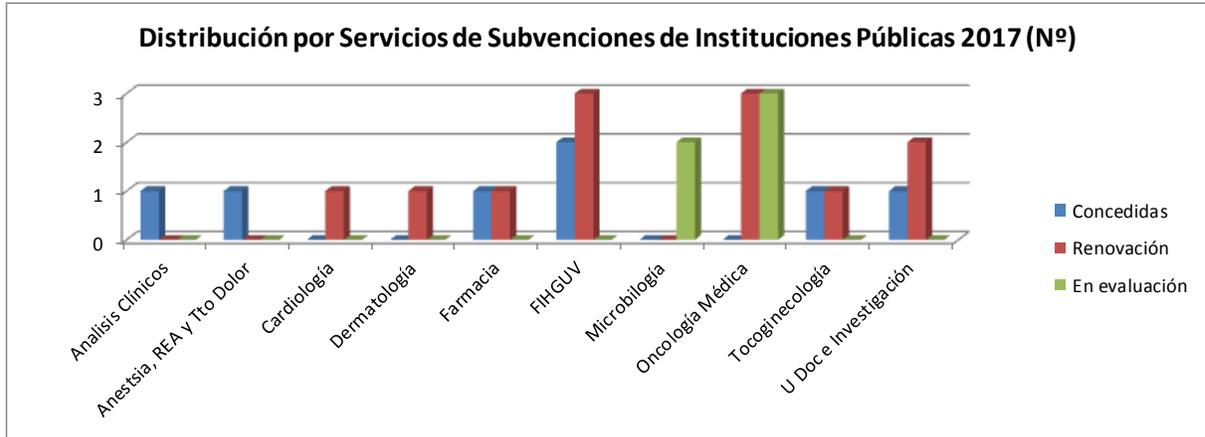
Subvenciones Instituciones Públicas (Concedido +Renovación) 2008-2017 (Nº)

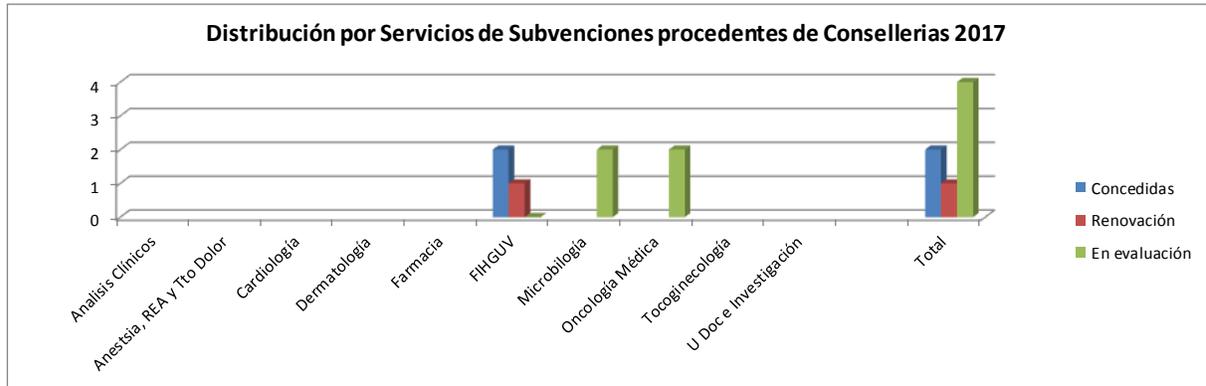


Subvenciones Instituciones Públicas (Concedido +Renovación) 2008-2017 (€)



DISTRIBUCIÓN POR SERVICIOS DE LAS SUBVENCIONES DE INSTITUCIONES PÚBLICAS





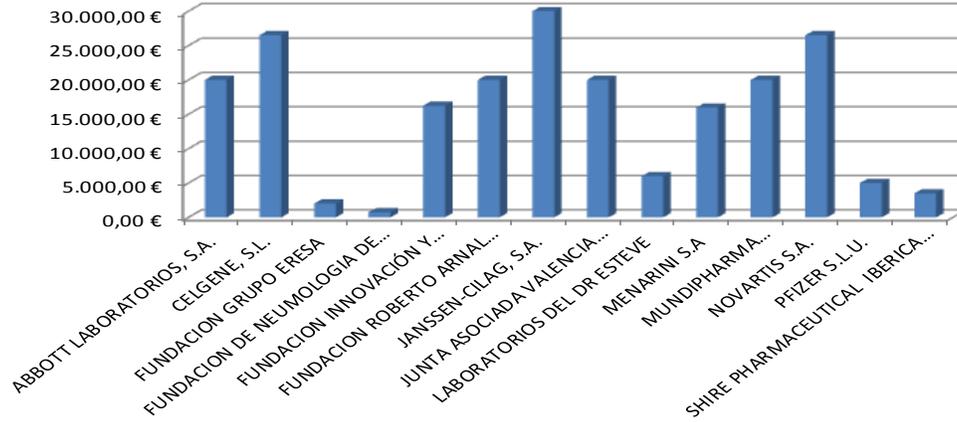
PROGRAMA PROPIO DE PROMOCIÓN DE LA INVESTIGACIÓN DEL CONSORCIO HOSPITAL GENERAL UNIVERSITARIO DE VALENCIA

Promoción de la investigación - Ayudas Intramurales 2017			
	Servicio	Investigador/a principal	Cuantía (€)
Premios Dr. López-Trigo	Enfermedades Infecciosas	Eva María Martínez Olivares	15.000 €
	Urgencias	M ^a Ángeles Celda Moret	14.750 €
	Ánalisis Clínicos	Jelena Vucetic	15.000 €
	Microbiología	Begoña Fuster	15.000 €
Premios FIHGUV	Pediatría	Jana Herrmannova	4.000 €
	Análisis clínicos	Sonia Cervantes	15.000 €
	Oncología	Vega Iranzo	20.000 €
Total			98.750 €

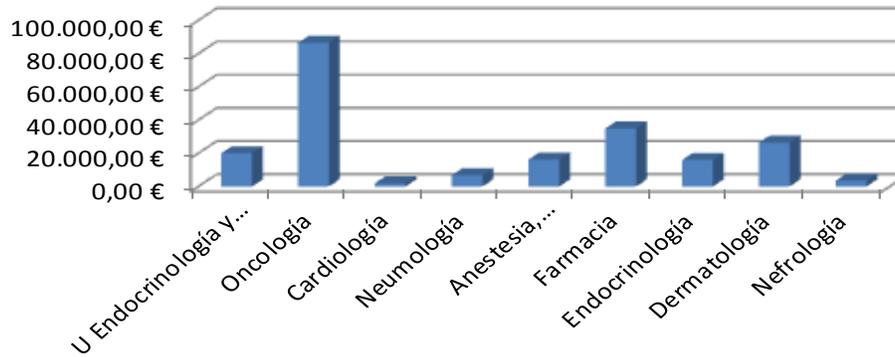
AYUDAS A LA INVESTIGACIÓN DE FUNDACIONES, SOCIEDADES CIENTÍFICAS E INICIATIVA PRIVADA - 2017

AYUDAS A LA INVESTIGACIÓN DE FUNDACIONES, SOCIEDADES CIENTÍFICAS E INICIATIVA PRIVADA - 2017		
Tercero	Importe	Servicio
ABBOTT LABORATORIOS, S.A.	20.000,00 €	U Endocrinología y Nutrición
CELGENE, S.L.	26.500,00 €	Oncología
FUNDACION GRUPO ERESA	2.000,00 €	Cardiología
FUNDACION DE NEUMOLOGIA DE LA COMUNIDAD VALENCIANA	750,00 €	Neumología
FUNDACION INNOVACIÓN Y PROSPECTIVA SALUD EN ESPAÑA	16.250,00 €	Anestesia, Reanimación, Trat. Dolor
FUNDACION ROBERTO ARNAL PLANELLES	20.000,00 €	Oncología
JANSSEN-CILAG, S.A.	30.000,00 €	Farmacia
JUNTA ASOCIADA VALENCIA A.A.E.CÁNCER	20.000,00 €	Oncología
LABORATORIOS DEL DR ESTEVE	6.000,00 €	Neumología
MENARINI S.A	15.975,00 €	Endocrinología
MUNDIPHARMA PHARMACEUTICALS S.L.	20.000,00 €	Oncología
NOVARTIS S.A.	26.500,00 €	Dermatología
PFIZER S.L.U.	5.000,00 €	Farmacia
SHIRE PHARMACEUTICAL IBERICA S.L.	3.500,00 €	Nefrología
Total	212.475,00 €	

DISTRIBUCIÓN DE LAS AYUDAS A LA INVESTIGACIÓN POR FUNDACIONES, SOCIEDADES CIENTÍFICAS E INICIATIVA PRIVADA - 2017



DISTRIBUCIÓN POR SERVICIO DE LAS AYUDAS A LA INVESTIGACIÓN DE FUNDACIONES, SOCIEDADES CIENTÍFICAS E INICIATIVA PRIVADA - 2017



DONACIONES A PROYECTOS DE INVESTIGACIÓN 2017

Donaciones 2017		
Entidad	Servicio	Importe (€)
Abbvie	Reumatología	11.000,00 €
Accord Healthcare S.L.U.	Farmacia	6.071,00 €
Chiesi	Neumología	5.750,00 €
Fresenius Kabi España S.A.U.	Endocrinología	18.800,00 €
Kern Pharma S.L.	Farmacia y Patología Digestiva	33.080,00 €
Nestlé España	Endocrinología	15.000,00 €
Nipro Europe	Nefrología	15.000,00 €
Numil Nutricion, Srl	Pediatría	1.500,00 €
Nutricia Srl	Endocrinología	15.000,00 €
Shire Pharmaceutical S.L.	Farmacia	1.500,00 €
Terumo Europe España, S.A	Cardiología	20.000,00 €
Total		142.701,00 €

DONACIONES A CURSOS Y PROYECTOS DOCENTES 2017

CÓDIGO	DENOMINACIÓN	PROMOTOR	IMPORTE
CR-2017/89	III JORNADAS INTENSIVAS DE COINFECCION VIH-VHC.	ABBVIE SPAIN, S.L.U.	10.000,00 €
CR-2017/93	XXVIII SIMPOSIUM DE REUMATOLOGÍA	ABBVIE SPAIN, S.L.U.	3.300,00 €
DCC00016	PROYECTO FORMATIVO DE LA UNIDAD MONOGRAFICA PARA LA ENFERMED	ABBVIE SPAIN, S.L.U.	19.250,00 €
DCC00010	PROGRAMA DE FORMACIÓN Y CAPACITACIÓN EN EL DIAGNÓSTICO Y TRA??	MEDTRONIC IBERICA, S.A.	32.860,00 €
DCC00015	COVIDIEN-DR ESTEVE12/15_PROGR FORMACIÓN EN CIRUGÍA TORÁCICA	MEDTRONIC IBERICA, S.A.	8.000,00 €
DCC00009	PROGRAMA DE CAPACITACIÓN EN CARDIOLOGÍA INTERVENCIONISTA Y E??	PROSMEDICA VALENCIA, S.L.	23.000,00 €
DCC00031	PROGRAMA FORMACIÓN CONTINUADA CIRUGÍA TORÁCICA	PALEX MEDICAL SA	10.400,00 €

DCC00007	ABORDAJE DEL PACIENTE DIABÉTICO AL ALTA HOSPITALARIA	NOVO NORDISK PHARMA SA	9.000,00 €
DCC00030	THORACIC EXCHANGE TRAINING PROGRAMME	SINGUALE PYC S.L.	2.500,00 €
DCC00015	PROGR FORMACIÓ EN CIRUGÍA TORÁCICA	TELEFLEX MEDICAL, S.A.	1.706,00 €
CR00084	JORNADA DE ABORDAJE MULTIDISCIPLINAR EN LA PACIENTE	FERRING S.A.	1.000,00 €
CR00095	II REUNION ANUAL SALUD DEL HOMBRE	ALMIRALL S.A.	1.000,00 €
CR00092	XIII CURSO FACTOR RIESGO CARDIOVASCULAR	BAYER HISPANIA, S.L.	1.000,00 €

TOTAL 123.016,00€

5. ENSAYOS CLÍNICOS

Informe de Actividad 2017 del Comité Ético de Investigación Clínica

5.1. RESUMEN DE ACTIVIDADES

El Comité Ético de Investigación Clínica (CEIC) es un organismo independiente, constituido por profesionales sanitarios y miembros no sanitarios, encargado de velar por la protección de los derechos, seguridad y bienestar de los sujetos/pacientes que participen en un ensayo clínico y de ofrecer garantía pública. Se encarga de evaluar los aspectos metodológicos, éticos y legales, y el balance beneficio-riesgo de todos los protocolos de ensayos clínicos y estudios que se pretenden realizar en el Departamento Valencia-Hospital General.

El CEIC obtuvo la reacreditación de acuerdo con la resolución de la Dirección General de Farmacia y Productos Sanitarios de la Conselleria de Sanitat Universal i Salut Pública con fecha 19 de noviembre del 2015.

5.2. COMPOSICIÓN DEL COMITÉ ÉTICO DE INVESTIGACIÓN CLÍNICA

De acuerdo con lo establecido en el Artículo 12 del Capítulo III del Real Decreto 223/2004, el CEIC se constituyó con al menos nueve miembros, de manera que se aseguró la independencia de sus decisiones, así como su competencia y experiencia en relación con los aspectos metodológicos, éticos y legales de la investigación, la farmacología y la práctica clínica asistencial en medicina hospitalaria y extrahospitalaria. Actualmente, se encuentra adherido al memorándum de v3 de febrero de 2016 por el que se funciona como CEIM.

A 31 de diciembre de 2017 el CEIC del Hospital General Universitario de Valencia está formado por los siguientes miembros:

COMPOSICIÓN CEIC CHGUV

Dra. RUBIO GOMIS, ELENA. **Presidenta** (Unidad de Farmacología Clínica).

Dr. RUIZ ROJO, ELÍAS. **Secretario** (Farmacéutico). (Comisión de Bioética).

Vocales:

Dr. ANTÓN GARCÍA, FRANCISCO. (Atención Primaria. Médico de Familia)

Dr. BATALLER, ERNESTO. (Economista)

Dr. BERENGUER JOFRESA, ALBERTO. (Cardiología)

Dra. BLASCO CORDELLAT, ANA. (Oncología)

Dra. BLASCO SEGURA, PILAR. (Farmacia Hospitalaria)

Doña BALAGUER CUSI, PEPA. (Ajeno profesiones sanitarias. Coordinadora de la Asociación Valenciana Síndrome Prader-Willi)

Dr. CORTIJO GIMENO, JULIO. (Farmacéutico. Docencia e Investigación)

Dr. GARCÍA DEL TORO MIGUEL. (Comisión Investigación. Infecciosas)

Don GRACIA PÉREZ, FRANCISCO JAVIER. (Enfermero)

Doña JAREÑO ROGLAN, M^a TERESA. (Enfermera)

Dra. MARCAIDA BENITO, GOITZANE. (Comisión Investigación. A Clínicos)

Dr. MARTORELL ARAGONÉS, ANTONIO. (Pediatra)

Dr. MILARA PAYÁ, JAVIER. (Farmacia Hospitalaria)

Don MONER, ALEJANDRO. (Licenciado en Derecho)

Dra. OCETE MOCHÓN, M^a DOLORES. (Microbiología)

Dr. ORTEGA GONZALEZ, ENRIQUE. Gerente

Dr. POLO MARTIN, PEDRO. (Médico Atención Primaria, Pediatra)

Dr. QUESADA DORADOR, AURELIO. (Cardiología)

Dra. SAFONT AGUILERA, M^a JOSÉ. (Oncología)

Doña SARMIENTO CABAÑES, MARIA DEL CARMEN. (Ajeno profesiones sanitarias)

5.3. REUNIONES DEL CEIC

El CEIC del Hospital General Universitario de Valencia aunque adaptado al real decreto 1090/2015 siempre que sea posible,, tiene establecidas reuniones ordinarias el último jueves de cada mes, a excepción de agosto, adaptando la convocatoria en función de las necesidades de quórum o de las festividades. Además, de manera extraordinaria, se puede convocar una reunión extraordinaria para abordar temas de especial

relevancia.

En 2017 el Comité se ha reunido de manera ordinaria en 11 ocasiones:

Reunión de fecha 26 de enero de 2017 ACTA 1/2017

Ensayos clínicos: 1

E. Observacionales: 2

Enmiendas: 3

Proyectos de Investigación: 5

Petición de Aclaraciones: 2 Ensayos clínicos, 3 Estudios observacionales, 14 proyectos de investigación

Reunión Extraordinaria de fecha 7 de febrero de 2017 ACTA 2/2017

Petición de Aclaraciones: 2 Ensayos clínicos, 3 Estudios observacionales, 14 proyectos de investigación

Reunión de fecha 23 de febrero de 2017 ACTA 3/2017

E. Observacionales: 4

Proyectos de Investigación: 5

Petición de Aclaraciones: 1 Ensayos clínicos, 2 Estudios observacionales, 6 proyectos de investigación

Reunión de fecha 29 de marzo de 2017 ACTA 4/2017

Ensayos clínicos: 2

E. Observacionales: 3

Enmiendas: 1

Proyectos de Investigación: 13

Petición de Aclaraciones: 1 Ensayos clínicos, 2 Estudios observacionales, 4 proyectos de investigación

Reunión de fecha 27 de Abril de 2017 ACTA 5/2017

Ensayos clínicos: 1

E. Observacionales: 4

Enmiendas: 3

Proyectos de Investigación: 16

Petición de Aclaraciones: 2 Estudios observacionales, 6 proyectos de investigación

Reunión de fecha 25 de mayo de 2017 ACTA 6/2017

Ensayos clínicos: 1

E. Observacionales: 2

Enmiendas: 2

Proyectos de Investigación: 8

Petición de Aclaraciones: 3 Estudios observacionales, 12 proyectos de investigación

Reunió de fecha 29 de junio de 2017 ACTA 7/2017

E. Observacionales: 6

Proyectos de Investigación: 11

Petición de Aclaraciones: 1 Estudios observacionales, 10 proyectos de investigación

Reunió de fecha 20 de julio de 2017 ACTA 8/2017

E. Observacionales: 2

Proyectos de Investigación: 13

Petición de Aclaraciones: 1 Estudios observacionales, 5 proyectos de investigación

Reunió de fecha 28 de septiembre de 2017 ACTA 9/2017

E. Observacionales: 8

Proyectos de Investigación: 10

Enmiendas: 2

Petición de Aclaraciones: 5 Estudios observacionales, 10 proyectos de investigación

Reunió de fecha 26 de octubre de 2017 ACTA 10/2017

E. Observacionales: 4

Proyectos de Investigación: 8

Petición de Aclaraciones: 2 Estudios observacionales 2 proyectos de investigación

Reunió de fecha 21 de noviembre de 2017 ACTA 11/2017

Reunió del CEIC donde se eleva a la direcció del centro la propuesta de los miembros para la acreditación como CEIm

Reunió de fecha 30 de noviembre de 2017 ACTA 12/2017

Ensayos clínicos: 1

E. Observacionales: 9

Proyectos de Investigación: 2

Petición de Aclaraciones: 1 Estudios observacionales 8 proyectos de investigación

Reunió de fecha 21 de diciembre de 2017 ACTA 13/2017

E. Observacionales: 7

Proyectos de Investigación: 8

Petición de Aclaraciones: 1 Ensayos clínicos, 4 Estudios observacionales 5 proyectos de investigación

5.4. NÚMERO DE ENSAYOS POR FASES

Fase II: 2

EECC PRODUCTO SANITARIO: 5

En el año 2017 el CEIC del Consorcio Hospital General de Valencia ha sido elegido CEIC de referencia en 3 ocasiones y en calidad de CEIC implicado 5.

CEIC de referencia

- ROV-CLEVER-2017-01: IP: Lucas Rovira Soriano (SARTD).
- ESTUDIO DOLOR CIRUGIA-CR: IP: José de Andres (SARTD).
- VIAGRA01: IP: Begoña Pellicer Iborra (Servicio de Obstetricia).
- ESTUDIO FLASH: IP : Amparo Muñoz Izquierdo
(Unidad de Diabetologia)
- CMB0417: IP: José Ferrer Rebolleda (Servicio de Medicina Nuclear)
- TRIP-PS-2017: IP: Aurelio Quesada Dorador (Servicio de Cardiología)
- CR017: IP: Aurelio Quesada Dorador (Servicio de Cardiología)
- PI Dr. Iñaki Arroategi (servicio de Neurocirugía)

ACTIVIDAD CEIC CONSORCIO HOSPITAL GENERAL UNIVERSITARIO
DE VALENCIA

CONCEPTO

NUMERO

NUMERO TOTAL DE ENSAYOS Y EPAS	54
--------------------------------	----

ENSAYOS CLINICOS	8
UNICENTRICOS	5
MULTICENTRICOS	3
FASE I	
FASE II	2
FASE III	
FASE IV	4
EECC CON PS	5
EECC EVALUADOS EN CALIDAD DE CEIC DE REFERENCIA	3
EECC EVALUADOS EN CALIDAD DE CEIC IMPLICADO	5
SERVICIOS IMPLICADOS EN EL ENSAYO (relacionar uno por uno los servicios implicados en la realizacion de los ensayos como por ejemplo, oncologia-hematologia, pediatria,cardiologia, medicina interna, etc...)	Quantificar por número de ensayos realizados en cada servicio implicado
SERVICIO DE ANESTESIA	2
SERVICIO DE CARDIOLOGIA	2
SERVICIO DE ENDOCRINOLOGIA	1
SERVICIO DE GINECOLOGIA Y OBSTETRICIA	1
SERVICIO DE MEDICINA NUCLEAR	1
SERVICIO DE NEUROCIRUGIA	1



ESTUDIOS OBSERVACIONALES (EPAS)	46
UNICENTRICOS	9
MULTICENTRICOS	37
ATENCIÓN PRIMARIA DAPARTAMENTO VALENCIA- HOSPITAL GENERAL	4
SERVICIO DE CARDIOLOGIA	8
SERVICIO DE DERMATOLOGIA	3
UNIDAD DE ENDOCRINOLOGIA	3
SERVICIO DE ENFERMEDADES INFECCIOSAS	2
SERVICIO DE FARMACIA	2
SERVICIO DE FARMACIA DE A PRIMARIA	2
SERVICIO DE GINECOLOGIA Y OBSTRETICIA	1
SERVICIO DE HEMATOLOGIA	1
SERVICIO DE M FISICA Y REHABILITACIÓN	1
SERVICIO DE MEDICINA INTERNA	3
SERVICIO DE OFTALMOLOGIA	2
SERVICIO DE NEUMOLOGIA	3
SERVICIO DE ONCOLOGIA	6
SERVICIO DE PATOLOGIA DIGESTIVA	2
SERVICIO DE PEDIATRIA	1
SERVICIO DE REUMATOLOGIA	1
SERVICIO DE UROLOGIA	1

INFORME ACTIVIDAD CONTRATOS - ADENDAS 2017

Durante el año 2017 el número total de contratos firmados ha sido 109 de los cuales 71 han sido nuevos contratos y 38 han sido adendas a contratos ya existentes.

El compromiso total de pacientes asciende a 1036.

Fase I: 2

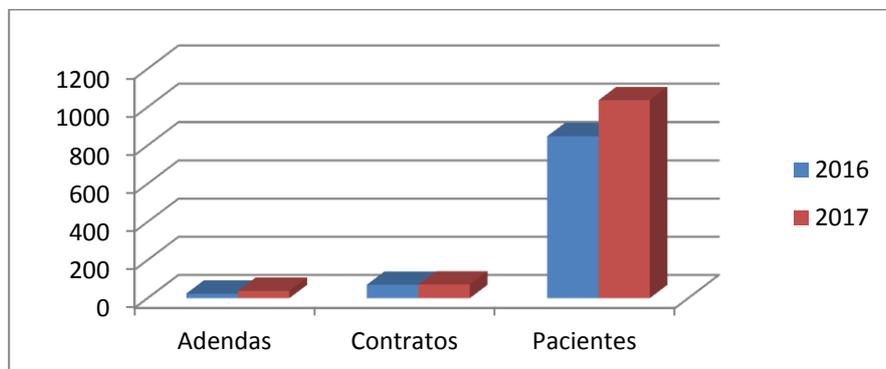
Fase III: 32

Fase II: 12

Fase IV: 25

SERVICIO	CONTRATO	ADENDA	TOTAL
CARDIOLOGÍA	10	3	13
CIRUGÍA	1	1	2
CIRUGÍA VASCULAR	1		1
DERMATOLOGÍA	4	2	6
DIABETOLOGÍA	2	1	3
FARMACIA	2		2
GINECOLOGÍA	3		3
INFECCIOSOS	3	2	5
MEDICINA INTERNA	5		5
NEUMOLOGÍA	2	1	3
NEFROLOGÍA		2	2
NEUROLOGÍA	2	1	3
OFTALMOLOGÍA	1	5	6
ONCOLOGÍA	23	18	41
PATOLOGÍA DIGESTIVO	5	2	7
OTORRINO	1		1
RADIOLOGÍA	1		1
REUMATOLOGÍA	2		2
SARTD	2		2
UROLOGÍA	1		1
Total general	71	38	109

Tabla comparativa de Contratos, Adendas y nº de Pacientes entre 2016 y 2017



MEMORIA COMISIÓ DE INVESTIGACIÓ 2017

COMPOSICIÓ DE LA COMISIÓ DE INVESTIGACIÓ CLÍNICA 2017

Presidente:

Dr. José Vicente Bagán Sebastián (Director de Investigación y Docencia del Consorcio Hospital General Universitario) Catedrático de la Universidad de Valencia.

Secretaria:

Dra. Dolores López Alarcón (Jefa de Sección del servicio de Anestesia y Reanimación).

Vocales:

Dr. Carlos Camps Herrero (Jefe del servicio de Oncología Médica) Profesor titular de la Universidad de Valencia

Dra. Goitzane Marcaida Benito (Jefa del servicio de Análisis Clínicos)

Dr. Emilio López Alcina (Jefe del servicio de Urología) Profesor asociado de la Universidad de Valencia

Dr. Carlos Sánchez Juan (Jefe de la Unidad de Endocrinología) Profesor titular de la Universidad de Valencia

Dr. Miguel García del Toro (Jefe de la Unidad de Infecciosos) Profesor asociado de la Universidad de Valencia

Dr. Rafael Payá Serrano (Médico Adjunto del Servicio de Cardiología) Profesor asociado de la Universidad de Valencia

Dra. Empar Lurbe Ferrer (Jefa del servicio de Pediatría) Profesora titular de la Universidad de Valencia

Dr. Enrique Zapater Latorre (Médico Adjunto del Servicio de Otorrinolaringología)

Dña. Ana Mireia Martí Monrós (Supervisora del Servicio de Nefrología)

Dr. José Luis Sánchez Carazo (Médico Adjunto del Servicio de Dermatología) Profesor asociado de la Universidad de Valencia

Dr. Francisco Ridocci Soriano (Médico Adjunto del Servicio de Cardiología) Profesor asociado de la Universidad de Valencia

Dra. Amparo Esteban Reboll (Directora de Atención Primaria)

Dña. Amparo Muñoz Izquierdo (Enfermera de la Unidad de Endocrinología)

D. Fco. Javier Gracia Pérez (Enfermero de Cirugía Cardíaca)

FUNCIONES:

- Promover y fomentar la investigación en el CHGUV y su departamento de salud.
- Evaluar los proyectos de investigación a realizar en el CHGUV y su departamento de salud.
- Evaluar los proyectos de investigación presentados por investigadores ajenos al CHGUV y su departamento de salud, que deban ser aprobados por esta Comisión por estar implicado el departamento de salud 09.
- Proponer líneas de investigación prioritarias en el CHGUV y su departamento de salud.
- Impulsar la difusión de las actividades de investigación realizadas en el CHGUV y su departamento de salud.
- Convocar las ayudas y premios de investigación promovidos por el CHGUV.
- Colaborar de forma coordinada con la Fundación de la Comunidad Valenciana para la Investigación Biomédica, Docencia y Desarrollo de las Ciencias de la Salud y las diferentes comisiones del CHGUV. Promover y colaborar con la formación continuada del personal del CHGUV en materia de investigación.
- Asesorar a la Dirección del CHGUV sobre materias o temas relacionados con la investigación.

INDICADORES

Indicador de la Comisión de Investigación: Mide el tiempo medio que tarda la Comisión en dar un dictamen definitivo respecto a un nuevo proyecto. Se calcula restando la fecha de aprobación de la Comisión de Investigación a la fecha en la que se evalúa el proyecto.

En comparación con lo que ocurre en el CEIC se podría asumir que el valor de alarma para este indicador debería estar en torno a los 60 días.

Durante el periodo comprendido entre enero y Noviembre de 2017, se evaluaron un total de 77 proyectos de los cuales 10 han sido Tesis doctorales y 7 proyectos fin de master, el indicador del 2016 es de 30 días.

NÚMERO DE REUNIONES REALIZADAS EN EL AÑO 2017

Durante el año 2017 se han celebrado 9 reuniones .En el mes de agosto, noviembre y diciembre de 2017 no hubo sesión alguna.

AÑO	Nº PROYECTOS DE INVESTIGACION
2011	123
2012	68
2013	94
2014	90
2015	107
2016	118
2017	77

Desde la Gerencia de este hospital se decide que la actual comisión de investigación y el Ceic se unifiquen creando una sola comisión CEIm (en periodo de acreditación por Dirección general de Farmacia – Conselleria de Sanitat) con el fin de agilizar los plazos y que no se dupliquen las aclaraciones a los proyectos.

PROYECTOS EVALUADOS POR LA COMISIÓN DE INVESTIGACION: 77 PROYECTOS EVALUADOS POR SERVICIOS 2017

Alergología: **2**
 Anatomía Patológica: **1**
 Att Primaria: **1**
 Cardiología: **6**
 Cirugía General y Digestiva: **4**
 Cirugía Plástica: **1**
 Dermatología: **2**
 Diabetología: **3**
 Estomatología: **2**
 Farmacia: **1**
 Ginecología: **1**
 Laboratorio Oncología Molecular: **2**
 Medicina Nuclear: **1**
 Microbiología: **3**
 Neumología: **5**
 Neurología: **2**
 Neurocirugía: **4**
 Oftalmología: **1**
 ORL: **4**

Oncología: **11**
 Paritorio: **1**
 Pediatría: **2**
 Prevención de Riesgos Laborales: **1**
 Radioterapia: **1**
 Radiodiagnóstico: **1**
 Rehabilitación: **2**
 Reumatología: **1**
 SARTD: **4**
 Traumatología: **3**
 Urgencias: **1**
 Unidad de Docencia: **2**
 Unidad de Úlceras: **1**

6. CONVENIOS

6.1 CONVENIO INSTITUCIONALES VIGENTES

- **CONSELLERIA DE SANITAT DE LA GENERALITAT Y LAS FUNDACIONES DE INVESTIGACIÓN SANITARIA.** Convenio de colaboración para regular su participación dentro del Nodo Valenciano de la Knowledge and Innovation Community (KIC) Salud.
- **CONSELLERIA DE SANITAT DE LA GENERALITAT Y LAS FUNDACIONES DE INVESTIGACIÓN SANITARIA A ELLA VINCULADAS.** Convenio marco de colaboración para el fomento de la internacionalización de la I+D+I sanitaria y biomédica de la Comunitat Valenciana.
- **CONSELLERIA DE SANITAT DE LA GENERALITAT Y LAS FUNDACIONES DE INVESTIGACIÓN SANITARIA A ELLA VINCULADAS.** Convenio para el establecimiento de una estrategia de investigación en metabolómica clínica en la Comunitat Valenciana.
- **CONSELLERIA DE SANITAT DE LA GENERALITAT, LAS FUNDACIONES DE INVESTIGACIÓN SANITARIA A ELLA VINCULADAS, LA UNIVERSITAT DE VALÈNCIA ESTUDI GENERAL, LA UNIVERSIDAD CEU CARDENAL HERRERA, LA FEDERACIÓN ESPAÑOLA DE ENFERMEDADES RARAS, EL CENTRO DE INVESTIGACIÓN BIOMÉDICA EN RED, EL CONSEJO SUPERIOR DE INVESTIGACIONES CIENTÍFICAS Y LA FUNDACIÓN LLUÍS ALCANYÍS.** Convenio marco para el establecimiento de la alianza traslacional en enfermedades raras de la Comunitat Valenciana.
- **CONSORCIO HGUV.** Convenio de colaboración que regula la realización de los proyectos de investigación y los ensayos clínicos.
- **CONSORCIO HGUV.** Convenio marco de mantenimiento de infraestructuras de la FIHGUV (cuenta compensación) y de gestión de Ensayos Clínicos.
- **CONSORCIO HGUV.** Convenio de colaboración regulador de actuaciones del personal.
- **CONSORCIO HGUV.** Acuerdo del Comité de Dirección del CHGUV de encomienda de gestión de los espacios científicos-docentes.
- **CONSORCIO HGUV.** Convenio de colaboración para cumplir el fin de la Docencia y Formación.
- **CONSORCIO HGUV.** Convenio de colaboración para la encomienda de gestión de la Dirección científica y responsabilidad del Fichero del Biobanco HGUV, así como de un laboratorio normalizado de procesamiento y almacenamiento de muestras (LPA).
- **CONSORCIO HGUV.** Convenio específico de colaboración para regular las actuaciones entre CHGUV y FIHGUV para la ejecución de contratos para la promoción de la actividad investigadora, así como el reconocimiento por parte del CHGUV de los contratos que resulten como consecuencia de la actividad de promoción de la investigación por parte de la FIHGUV.
- **CONSORCIO HGUV-Convenio marco regulador de las actuaciones del personal del Consorcio en la Fundación y viceversa.**
- **CONSORCIO HGUV-** Convenio marco regulador de las relaciones entre el Consorcio y la Fundación
- **CONSORCIO HGUV-** Convenio regulador de transacciones económicas entre ambas instituciones.
- **CONSORCIO HGUV-** Acuerdo de colaboración científico entre ambas instituciones (Dirección Enfermería)
- **CIBER DE ENFERMEDADES RESPIRATORIAS (CIBERES).** Convenio marco de colaboración para regular las plataformas tecnológicas.
- **UNIVERSIDAD DE VALENCIA.** Convenio marco de colaboración cultural, educativa y de investigación científica.
- **UNIVERSIDAD DE VALENCIA.** Contrato de comodato para uso y mantenimiento de equipamientos.
- **UNIVERSIDAD DE VALENCIA.** Convenio de colaboración para docencia e implantación de la Diplomatura de Enfermería en el CHGUV.
- **UNIVERSIDAD DE VALENCIA.** Convenio de colaboración para implantar la Sede de la UV en el recinto del CHGUV.

- **UNIVERSIDAD DE VALENCIA Y FUNDACIÓN UNIVERSIDAD-EMPRESA.** Convenio marco para realización de prácticas formativas por parte de los estudiantes universitarios.
- **UNIVERSIDAD DE VALENCIA.** Convenio Específico de Asesoramiento y apoyo técnico entre la Universidad y la Fundación.
- **UNIVERSIDAD CARDENAL HERRERA-CEU.** Convenio marco de colaboración cultural, educativa y científica.
- **UNIVERSIDAD EUROPEA VALENCIA.** Convenios de cooperación educativa para la realización de prácticas externa curriculares y extracurriculares.
- **UNIVERSIDAD DE VALENCIA, UNIVERSIDAD CATÓLICA Y HOSPITAL QUIRÓN.** Convenio específico entre la Universitat de València, Universidad Católica y la FIHGV de cotitularidad para la invención titulada: “in vivo inhibition of melanoma growth by pterostilbene: a phsycological glucocorticoids-dependent mechanism”
- **UNIVERSIDAD JAIME I.** Acuerdo de colaboración para cooperación científica.
- **UNIVERSIDAD NACIONAL DE EDUCACIÓN A DISTANCIA (UNED) DEL CENTRO ASOCIADO DE ALZIRA.** Convenio marco de colaboración cultural, educativa y de investigación científica.
- **UNIVERSIDAD NACIONAL DE EDUCACIÓN A DISTANCIA (UNED) DEL CENTRO ASOCIADO DE ALZIRA.** Convenio de cooperación educativa.
- **UNIVERSIDAD POLITÉCNICA DE VALENCIA.** Convenio de colaboración en formación de personal, de investigación científica y desarrollo tecnológico, de intercambio de expertos y utilización y comercialización a terceros de tecnología desarrollada conjuntamente.
- **UNIVERSIDAD POLITÉCNICA DE VALENCIA.** Convenio de colaboración para la constitución de una Unidad de Investigación conjunta para la Innovación Tecnológica en pediatría –Peditec-.
- **UNIVERSIDAD POLITÉCNICA DE VALENCIA.** Acuerdo de cotitularidad en el desarrollo de una investigación.
- **UNIVERSIDAD POLITÉCNICA DE VALENCIA.** Acuerdo para colaborar en el Máster Universitario en Biotecnología Biomédica
- **UNIVERSIDAD POLITÉCNICA DE VALENCIA.** Convenio de colaboración Plan fomento de empleo
- **UNIVERSIDAD POLITÉCNICA DE VALENCIA.** Convenio de colaboración Cátedra cultura directiva y empresarial.
- **CENTRO DE TRANSFUSIÓN DE LA COMUNIDAD VALENCIANA.** Convenio marco de colaboración en el ámbito de la investigación científica y en la docencia.
- **DIRECCIÓN GENERAL DE LA POLICÍA.** Convenio marco para promocionar y realizar tareas de estudio, formación e investigación.
- **FUNDACIÓN DE LA COMUNIDAD VALENCIANA PARA LA INVESTIGACIÓN EN EL HOSPITAL DR. PESET.** Convenio marco de colaboración y cooperación inter-instituciones en el ámbito de la investigación científica y la docencia.
- **FUNDACIÓN DE INVESTIGACIÓN DEL HOSPITAL CLÍNICO UNIVERSITARIO DE VALENCIA (INCLIVA).** Convenio marco de colaboración y cooperación inter-institucionales en docencia e investigación científica.
- **FUNDACIÓN PÚBLICA ANDALUZA PARA LA GESTIÓN DE LA INVESTIGACIÓN EN SALUD DE SEVILLA (FISEVI).** Convenio marco de colaboración cooperación inter-institucionales en el ámbito de la investigación científica y la docencia.
- **INSTITUTO DE BIOMECÁNICA DE VALENCIA y el CONSORCIO HOSPITAL GENERAL UNIVERSITARIO DE VALENCIA.** Convenio marco de colaboración en actividades de divulgación, formación e investigación.
- **INSTITUTO DE MEDICINA GENÓMICA SL.** Convenio marco para formación y asesoramiento, docencia e investigación.
- **LA CAIXA.** Convenio marco de colaboración cooperación inter-institucionales en el ámbito de la investigación científica y la docencia.
- **PANGEA BIOTECH SL.** Acuerdo marco para la investigación traslacional en oncología.
- **RESPIRA. FUNDACIÓN ESPAÑOLA DE PULMÓN.** Convenio de colaboración para la investigación.

- **SOCIEDAD ESPAÑOLA DE MÉDICOS DE ATENCIÓN PRIMARIA (SEMERGEN).** Convenio marco de colaboración para la realización de un estudio clasificado por la AEMPS como NO-EPA
- **SISTEMAS GENÓMICOS SL.** Acuerdo de colaboración para la oferta de servicios.
- **SUCOMEX.** Convenio marco de colaboración en el proyecto de reforma del Hospital Nacional de Clínicas y la creación de la Ciudad de las Ciencias de la Salud de la Universidad de Córdoba, en Argentina.
- **GRUPO ESPAÑOL DE CÁNCER DE PULMÓN:** Acuerdo Marco de Colaboración entre ambas entidades para rápida transferencia de conocimientos científicos a la práctica ética.
- **ASOCIACIÓN DEL COMITÉ ORGANIZADOR DEL CONGRESO DE INVESTIGACIÓN BIOMÉDICA:** Acuerdo de colaboración científico para la regulación de la participación de la Fundación en el Congreso de Investigación Biomédica.
- **CACSA-**Convenio Marco entre la Ciudad de las Artes y de las Ciencias, S.A, la Fundación Oceanográfica de la Comunidad Valenciana y la FHGUV. para la colaboración del Proyecto “Genética Molecular”.

6.2. CONVENIOS DE INTERÉS GENERAL FIRMADOS EN 2017

CÓDIGO	DENOMINACIÓN	PROMOTOR	IMPORTE
PRV00233	CONVENIO DE COLABORACIÓN ENTRE LA ASOCIACIÓN ESPAÑOLA CONTRA EL CÁNCER Y LA FUNDACIÓN DE INVESTIGACIÓN HOSPITAL GENERAL UNIVERSITARIO DE VALENCIA EN MATERIA DE AYUDAS PREDOCTORALES EN ONCOLOGÍA (APRO)	AECC	70.000,00 €
PRV000239	PATENTE Nº 201630976 PARA EL MANEJO DE LA VÍA AÉREA	AIMPLAS-LA FE	/
		FIPSE	32.500,00 €
PRV00169	IMPACTO NUTRICIÓN ENTERAL	ABBOT	15.000,00 €
PRV00229	INNOVACIÓN OBESIDAD INFANTIL	YEPLLI	/
PRV00175	ESTUDIO PARA DETERMINACIÓN INSITU DE IL17A EN LAS DIFERENTES FORMAS CLÍNICAS DE PSORIASIS MEDIANTE INMUNOHISTOQUÍMICA E INMUNOFLOURESCENCIA EN PIEL LESIONAL (ADENDA)	NOVARTIS	26.500,00 €
PRV00241	APLICACIÓN DE UN MODELO DE CONTROL DE CALIDAD ASISTENCIAL Y MANEJO SINTOMÁTICO DE PACIENTES CON CÁNCER DE PANCREAS	MUNDIPHARMA	25.000,00 €
PRV00174	TRATAMIENTO DEL PACIENTE ONCOHEMATOLÓGICO	JANSSEN (BECAS)	60.000,00 €
PRV00245	CARACTERIZACIÓN DE LA INTERACCIÓN ENTRE CÉLULA MADRE TUMORAL Y MICROAMBIENTE INMUNE EN EL CÁNCER DE PULMÓN NO MICROCÍTICO. IMPLICACIONES TRASLACIONALES	FUNDACIÓN PLANELLES	40.000,00 €



PRV00243	MODIFICACIONES EN COMPOSICIÓN CORPORAL, REGISTRO DIETETICO, ACTIVIDAD FÍSICA Y VARIABLES ANALÍTICAS EN PACIENTES CON DISFUNCIÓN TIROIDEA ANTES Y DESPUÉS DE SU NORMALIZACIÓN	MENARINI	25.795,00 €
PRV00244	PLAN DE PUBLICACIONES REUMATOLOGÍA 2017-2018	ROCHE PHARMA	9.200,00 €
PRV00174	TRATAMIENTO DEL PACIENTE ONCOHEMATOLÓGICO	PFIZER	5.000,00 €
TOTAL		308.995,00€	

6.3. CONVENIOS DE PRESTACIÓN DE SERVICIOS

CÓDIGO	DENOMINACIÓN	PROMOTOR	IMPORTE
FIB02061	DETERMINACIÓN DEL ESTADO MUTACIONAL DE LOS GENES KRAS Y NRAS PARA PACIENTES CON DIAGNÓSTICO DE CCRM. PROYECTO ONCOLOGÍA (ODT)	MERK	7.000,00 €
	ADENDA CONTRATO PLATAFORMA BIOCARTIS	AMGEN	- €
	DETERMINACIÓN DEL ESTADO MUTACIONAL DE LOS GENES KRAS Y NRAS PARA PACIENTES CON DIAGNÓSTICO DE CCRM. PROYECTO ONCOLOGÍA (ODT)	MERCK	POR DETERMINACIONES
FIB02056	ESTUDIO TRANSVERSAL PARA EL CONTROL EVOLUTIVO DE LAS ALTERACIONES DEL NERVIÓ ÓPTICO MEDIDAS MEDIANTE TÉCNICAS NO INVASIVAS EN PACIENTES CON ESCLEROSIS MÚLTIPLE REMITENTE RECURRENTE (EMRR) COMPARADO CON UN GRUPO DE CONTROLES SANOS (ADENDA)	NOVARTIS	13.900,00 €
FIB02089	OBSERVERSHIP COLORRECTAL Y O.CABEZA Y CUELLO	FUNDACIÓN ECO	1.500,00 €
FIB02095-ESTUDIO SUPERIOR	IN VITRO STUDY OF CEFTOLOZANE/TAZOBACTAM SUSCEPTIBILITY IN PSEUDOMONAS AERUGINOSA AND ENTEROBACTERIACEAE ISOLATES RECOVERED FROM ICU PATIENTS WITH CUTIS AND CIAIS IN SPAIN:	FUNDACIÓN RAMON Y CAJAL	3.150,00 €
FIB02098	PROGRAMA DE CONTROL DE CALIDAD EN MICROBIOLOGÍA	SEIMC	35.000,00 €
FIB02096	BIOMARCADORES EN INMUNO-ONCOLOGÍA (Plataforma IODETEC)	BRISTOL MYERS	30.000€+DETERMINACIONES



FIB02100	PREVALENCIA Y RELEVANCIA CLÍNICA DE LA RINITIS ALÉRGICA LOCAL EN NIÑOS Y ADOLESCENTES	ROXALL	13.600,00 €
FIB02101	EFFECTO DE LA ACTIVACIÓN DEL RECEPTOR PPAR α /RXR COMO POSIBLE TRATAMIENTO DE LA ENFERMEDAD DE ALZHEIMER. PAPEL DE LA GENISTEÍNA	U.VALENCIA	17.000,00 €
FIB02099	DESARROLLO DE UN MODELO PREDICTIVO DE EFECTIVIDAD PARA LA IMPLANTACIÓN DE NEUROESTIMULADORES ELÉCTRICOS EN PACIENTES CON DOLOR CRÓNICO USANDO BIOMARCADORES	BOSTON SCIENTIFIC GROUP	129.917,70 €
FIB02102	ADENDA DETERMINACIÓN DE BIOMARCADORES TUMORALES EN CÁNCER DE PULMÓN MEDIANTE EL ENTRENAMIENTO DE UNA EMPRESA DISCRIMINATORIA OLFATIVA EN CANES Y ROEDORES	TEODORA GARCÍA	6.000,00 €

TOTAL 227.067,70€

6.4. CONVENIOS PROGRAMAS DOCENTES

CÓDIGO	DENOMINACIÓN	PROMOTOR	IMPORTE
DCC00020	PROGRAMA DE FORMACIÓN PRÁCTICAS LABORATORIO ONCOLOGÍA	BOEHRINGER	8.000,00 €
		LILLY	36.000,00 €
DCC00021	PROGRAMA DE FORMACIÓN CONTINUADA EN ENFERMEDADES CARDIOVASCULARES	BIOSENSORS	2.000,00 €
		BOEHRINGER	2.000,00 €
DCC0007	PACIENTE DIABÉTICO ALTA HOSPITALARIA	ASTRAZENECA	5.000,00 €
DCC0009	PROGRAMA DE CAPACITACIÓN EN CARDIOLOGÍA INTERVENCIONISTA Y ECOCARDIOGRAMA DE APOYO AL INTERVENCIONISMO ESTRUCTURAL	ABBOT	24.000,00 €
DCC00023	PROGRAMA DE FORMACIÓN EN DIABETES PARA PERSONAL DEL DEPARTAMENTO MÉDICO DE UNA EMPRESA FARMACÉUTICA	JANSSEN- CILAG S.A.	2.500,00 €
DCC00025	PROGRAMA PACIENTES EPID	BOEHRINGER	4.000,00 €
DCC00026	PROGRAMA FORMACIÓN VIH, VHC	GILEAD	16.000,00 €
DCC00027	PROGRAMA DE FORMACIÓN CONTINUADA EN CIRUGÍA GENERAL Y DEL APARATO DIGESTIVO	MEDTRONIC	8.000,00 €
DCC00024	PROGRAMA FORMATIVO MULTIDISCIPLINAR EN PATOLOGÍAS REUMÁTICAS	NOVARTIS	8.500,00 €



DCC00028	TÍTULO DE EXPERTO EN INMUNOLOGÍA E INMUNOTERAPIA EN CÁNCER (2ª EDICIÓN)	UNIVERSIDAD FRANCISCO DE VITORIA	63.250,00 €
----------	--	----------------------------------	-------------

TOTAL 179.250,00€

6.5. CONVENIOS DE COLABORACIÓN CURSOS Y PATROCINIO

CÓDIGO	DENOMINACIÓN	PROMOTOR	IMPORTE
CR00084	JORNADA DE ABORDAJE ENDOMETRIOSIS	MEDTRONIC	2.000,00 €
		MERCK	4.000,00 €
CR00085	XXI CURSO CIRUGÍA COLORRECTAL " SALVADOR LLEDO" DE 6 AL 10 DE MARZO	INSTITUTO LA FE	4.500,67 €
CR00088	II CURSO BÁSICO DERMATOPATOLOGÍA	JANSSEN	1.500,00 €
CR00089	JORNADAS COINFECCIÓN VIH	MERCK	24.000,00 €
CR00090	I JORNADA SOBRE MORCELACIÓN ESTANCA EN HISTERECTOMÍA Y MIOMECTOMÍA LAPAROSCÓPICA	PANAVALLE	2.000,00 €
CR00091	II CURSO ACTUALIZACIÓN ENFERMEDADES INFECCIOSAS	GILEAD	11.700,00 €
		ViiV	17.224,70 €
		JANSSEN	8.824,00 €
CR00092	XIII CURSO DE CONTROL DE FACTORES DE RIESGO VASCULAR	NOVONORDISK	1.000,00 €
		FERRER	1.000,00 €
		MENARINI	1.000,00 €
		BOEHRINGER	1.500,00 €
		PFIZER	850,00 €
		AMGEN	1.500,00 €
		ASTRAZENECA	1.500,00 €
NOVARTIS	1.150,00 €		
CR00093	XXVIII SIMPOSIUM REUMATOLOGÍA	LILLY	1.000,00 €
		FAES FARMA	950,42 €
		AMGEN	1.150,00 €



		ROCHE	2.500,00 €
		MENARINI	700,00 €
		GEBROPHARMA	1.500,00 €
		CELGENE	2.000,00 €
		SANDOZ(PATR)	2.000,00 €
		SANDOZ (COLAB)	3.000,00 €
		JANSSEN	4.000,00 €
		NOVARTIS	19.500,00 €
CR00096	II CURSO DE URGENCIAS RESPIRATORIAS RESIDENTES 1º AÑO HGUV	ASTRAZENECA	1.200,00 €
CR00095	II REUNIÓN ANUAL SALUD DEL HOMBRE, 24 DE NOVIEMBRE DE 2017	GSK	3.000,00 €
		ALLERGY THERAPEUTICS	1.000,00 €
CR00094	X CURSO INTERNACIONAL DE ANATOMÍA APLICADA A LAS TÉCNICAS QUIRÚRGICAS EN COLOPROCTOLOGÍA: CÁNCER COLORRECTAL Y TUMORES RETRORRECTALES. 23 Y 24 DE NOVIEMBRE DE 2017	APPLIED	1.380,00 €
		MEDTRONIC	2.000,00 €
CR00097	I JORNADA NUTRICIÓN ARTIFICIAL EN EL PACIENTE CRÍTICO Y QUIRÚRGICO	BAXTER	3.000,00 €

TOTAL 123.129,12€

7. CURSOS A LOS QUE SE HA PRESTADO APOYO LOGÍSTICO DESDE LA FUNDACIÓN

CR00083	I CURSO DE INSTRUMENTACIÓN ENDOSCÓPICA PARA ENFERMERÍA
CR00084	JORNADA DE ABORDAJE ENDOMETRIOSIS
CR00085	XXI CURSO CIRUGÍA COLORRECTAL " SALVADOR LLEDO" DE 6 AL 10 DE MARZO
CR00088	II CURSO BÁSICO DERMATOPATOLOGÍA
CR00089	JORNADAS COINFECCIÓN VIH



CR00090	I JORNADA SOBRE MORCELACIÓN ESTANCA EN HISTERECTOMÍA Y MIOMECTOMÍA LAPAROSCÓPICA
CR00091	II CURSO ACTUALIZACIÓN ENFERMEDADES INFECCIOSAS
CR00092	XIII CURSO DE CONTROL DE FACTORES DE RIESGO VASCULAR
CR00093	XXVIII SIMPOSIUM REUMATOLOGÍA
CR00094	X CURSO INTERNACIONAL DE ANATOMÍA APLICADA A LAS TÉCNICAS QUIRÚRGICAS EN COLOPROCTOLOGÍA: CÁNCER COLORRECTAL Y TUMORES RETRORRECTALES. 23 Y 24 DE NOVIEMBRE DE 2017
CR00095	II REUNIÓN ANUAL SALUD DEL HOMBRE, 24 DE NOVIEMBRE DE 2017
CR00096	II CURSO DE URGENCIAS RESPIRATORIAS RESIDENTES 1º AÑO HGU
CR00097	I JORNADA NUTRICIÓN ARTIFICIAL EN EL PACIENTE CRÍTICO Y QUIRÚRGICO

8. TESIS DEFENDIDAS

Nº Orden	Tesis
1	<p>Título: Aplicación de ventilación bipulmonar con tubo endotraqueal simple y capnotórax inducido para la realización de esofagectomías toracoscópicas en decúbito prono anemia ferropénica y cáncer colorrectal.</p> <p>Doctoranda: Begoña Ayas Montero.</p> <p>Directores: Eduardo García-Granero Ximénez, Carlos L. Errando Oyonarte.</p> <p>Universidad: Universidad Católica de Valencia San Vicente Mártir.</p> <p>Fecha: 25 de septiembre de 2017.</p> <p>Calificación: Sobresaliente Cum Laude.</p>



2	<p>Título: Estudio de validación de pulsioximetría como método diagnóstico no invasivo de atelectasias tras anestesia general.</p> <p>Doctoranda: Carolina Romero.</p> <p>Directores: Carlos Ferrando Ortolá, Marina Soro Domingo, Javier Belda Nácher.</p> <p>Universidad: Universidad de Valencia.</p> <p>Fecha: 27 de octubre de 2017.</p> <p>Calificación: Sobresaliente Cum Laude.</p>
3	<p>Título: Evaluación de los niveles plasmáticos de hepcidina en pacientes con anemia ferropénica y cáncer colorrectal.</p> <p>Doctoranda: María Vila Montañés.</p> <p>Directores: Eduardo García-Granero Ximénez, Carlos L. Errando Oyonarte, Pilar Argente Navarro.</p> <p>Universidad: Universitat de València.</p> <p>Fecha: Julio de 2017.</p> <p>Calificación: Sobresaliente Cum Laude.</p>
4	<p>Título: Estudio del estrés oxidativo en pacientes sometidos a lobectomía pulmonar.</p> <p>Doctoranda: Eva García del Olmo.</p> <p>Directores: José García de la Asunción, Ricardo Guijarro Jorge y Antonio Arnau Obrer.</p> <p>Universidad: Universitat de Valencia. Departament de Cirurgia.</p> <p>Fecha: Marzo de 2017.</p> <p>Calificación: Apto Cum Laude.</p>
5	<p>Título: Papel de PGC-1alfa en la viabilidad miocárdica y el remodelado ventricular tras infarto de miocardio.</p> <p>Doctorando: Oscar Fabregat Andrés.</p> <p>Co-Director: Francisco Ridocci Soriano.</p> <p>Universidad: Universitat de Valencia.</p> <p>Fecha: 18 de septiembre de 2017.</p> <p>Calificación: Sobresaliente Cum laude.</p>



6	<p>Título: Nivel de autocuidado y de riesgo en los pies de pacientes diabéticos en la provincia de Valencia.</p> <p>Doctoranda: Carmela Pérez Cervelló.</p> <p>Director: Federico Palomar Llatas.</p> <p>Universidad: Universidad Católica de Valencia "San Vicente Mártir".</p> <p>Fecha: 18 de julio de 2017.</p> <p>Calificación: Sobresaliente "cum laude".</p>
7	<p>Título: Diferencia de compresión resultante efectiva en superficie y análisis de flujos venosos profundos bajo sistemas de compresión, al aplicar técnica circular vs técnica en espiga y fuerza constante vs fuerza decreciente proximal en miembro inferior.</p> <p>Doctorando: Vicente Tormo Maicas.</p> <p>Directores: Cristóbal Zaragoza y José Miguel Lloris.</p> <p>Universidad: Universidad Católica de Valencia "San Vicente Mártir".</p> <p>Fecha: 2017.</p> <p>Calificación: Excelente "cum laude".</p>
8	<p>Título: Análisis y experiencia clínica del estado de ansiedad dental en los pacientes odontológicos con discapacidad intelectual en comparación a los pacientes odontológicos de la población general.</p> <p>Ciudad entidad realización: Alicante, Comunidad Valenciana, España.</p> <p>Doctorando: Emilio Canet Ramia.</p> <p>Directores: Raquel Gilar Corbi, José Vicente Bagán Sebastián.</p> <p>Universidad: Universidad de Alicante.</p> <p>Fecha: 18 de julio de 2017.</p> <p>Calificación: Excelente cum laude.</p>
9	<p>Título: Estudio del dolor, inflamación y trismo tras la extracción quirúrgica del tercer molar inferior.</p> <p>Doctoranda: M^a Dolores Gómez Adrián.</p> <p>Director: José Vicente Bagán Sebastián.</p> <p>Universidad: Ciudad entidad realización: Valencia.</p>



	<p>Fecha: 21 de julio de 2017</p> <p>Calificación: Excelente cum laude.</p>
10	<p>Título: Papel de la ecoendoscopia previa a la CPRE ante la sospecha de coledocolitiasis.</p> <p>Doctoranda: Ana Belén Durá Ayet.</p> <p>Directores: Enrique Medina Chuliá y Javier Sempere García-Argüelles.</p> <p>Universidad: Facultad de Medicina. Universidad de Valencia.</p> <p>Fecha: 24 de julio de 2017.</p> <p>Calificación: Sobresaliente cum laude.</p>
11	<p>Título: Análisis de la eficiencia de los hospitales públicos de la Región de Murcia.</p> <p>Doctorando: Roberto Ferrandis.</p> <p>Director: José Luis Alfonso.</p> <p>Universidad: Universidad Católica de Murcia.</p> <p>Fecha: 31 de julio de 2017.</p> <p>Calificación: Sobresaliente cum laude.</p>
12	<p>Título: Iniciativa global de prevalencia, factores de riesgo y manejo para Staphylococcus aureus resistente a la meticilina, en pacientes hospitalizados con neumonía de la comunidad.</p> <p>Doctorando: Marcos I. Restrepo.</p> <p>Director: Francisco Sanz Herrero.</p> <p>Universidad: Universitat de València</p> <p>Calificación: sobresaliente "cum laude" con mención internacional.</p> <p>Fecha: 27 de septiembre de 2017.</p>



13	<p>Título: Cambios en la ultraestructura de la retina externa en pacientes con degeneración macular asociada a la edad exudativa tratados con aflibercept.</p> <p>Doctoranda: Verónica Castro Navarro.</p> <p>Directores: Francisco Javier Romero Gómez, Enrique Cervera Taulet.</p> <p>Universidad: Universidad Católica de Valencia.</p> <p>Fecha: Marzo de 2017.</p> <p>Calificación: Sobresaliente Cum Laude.</p>
14	<p>Título: Análisis de microARNs en cáncer de pulmón no microcítico.</p> <p>Doctoranda: Sandra Gallach García.</p> <p>Directores: Carlos Camps Herrero y Eloísa Jantus Lewintre.</p> <p>Universidad: Universitat Politècnica de València.</p> <p>Fecha: 2017.</p> <p>Calificación: Sobresaliente cum laude.</p>
15	<p>Título: Análisis inmunohistoquímica de mediadores moleculares implicados en angiogénesis LDH5 y VEGFR/pKDR en pacientes con cáncer colorrectal avanzado. Determinación de su valor como biomarcadores.</p> <p>Doctorando: Javier Garde Noguera.</p> <p>Director: Carlos Camps Herrero.</p> <p>Universidad: Universitat de València.</p> <p>Fecha: 2017.</p> <p>Calificación: Sobresaliente cum laude.</p>
16	<p>Título: Biomarcadores clínico-patológicos y moleculares en cáncer de colón en estadios iniciales: análisis en biopsias líquidas y en tejido tumoral. Implicaciones pronósticas.</p> <p>Doctoranda: Mireia Gil Raga.</p> <p>Directores: Carlos Camps Herrero y Eloísa Jantus Lewintre.</p> <p>Universidad: Universitat de València.</p> <p>Fecha: 2017.</p> <p>Calificación: Sobresaliente cum laude.</p>



17	<p>Título: Marcadores predictivos de respuesta tras neoadyuvancia en cáncer de recto.</p> <p>Doctoranda: Nieves del Pozo Alonso.</p> <p>Director: Carlos Camps Herrero.</p> <p>Universidad: Universitat de València.</p> <p>Fecha: 2017.</p> <p>Calificación: Sobresaliente cum laude.</p>
18	<p>Título: Daño tisular agudo producido en laringe humana mediante microelectrodos y generador de radiofrecuencia.</p> <p>Doctoranda: Nezly Mosquera.</p> <p>Directores: Jorge Basterra Alegría y Enrique Zapater Latorre.</p> <p>Universidad: Universidad de Valencia. Facultad: Facultad de Medicina.</p> <p>Fecha: 2017.</p> <p>Calificación: Sobresaliente cum laude.</p>
19	<p>Título: Descripción de dispositivo y método quirúrgico para optimizar la posición de la prótesis Montgomery en la tiroplastia de medialización.</p> <p>Doctoranda: Ainhoa García-Lliberos de Miguel.</p> <p>Directores: Jorge Basterra Alegría y Enrique Zapater Latorre.</p> <p>Universidad: Universidad de Valencia. Facultad: Facultad de Medicina.</p> <p>Fecha: 2017.</p> <p>Calificación: Sobresaliente cum laude.</p>
20	<p>Título: Proyección de la cuerda vocal sobre el cartílago tiroide. Un estudio anatómico.</p> <p>Doctoranda: Isabel López Sánchez.</p> <p>Directores: Jorge Basterra Alegría y Enrique Zapater Latorre.</p> <p>Universidad: Universidad de Valencia. Facultad: Facultad de Medicina.</p> <p>Fecha: 2017.</p> <p>Calificación: Sobresaliente cum laude.</p>

9. CIBER, REDES Y OTRAS PLATAFORMAS TEMÁTICAS

1. FISIOPATOLOGÍA DE LA OBESIDAD Y NUTRICIÓN  (<http://www.isciii.es/htdocs/redes/ciber.jsp>) referencia CB06/003/0039. Organismo financiador: Instituto Carlos III. Investigador responsable: Empar Lurbe. Investigadores colaboradores: I. Torró, F. Aguilar, J. Álvarez. Año del contrato: 2006. Duración 9 años. Dotación: 60.000 €.
2. FISIOPATOLOGÍA DE LA OBESIDAD Y NUTRICIÓN  Centro de Investigación Biomédica en Red. Fisiopatología de la Obesidad y Nutrición (CIBEROBN) CB12/03/30016. Organismo financiador: Instituto Carlos III. Investigador responsable: Guillermo Sáez Tormo. Investigador colaborador: Carlos Sánchez Juan. Dotación económica: 26.227 €.
3. FISIOPATOLOGÍA DE LA OBESIDAD Y NUTRICIÓN . Organismo financiador: MSCO-Ministerio de Sanidad y Consumo. Investigador/a Principal: Dolores Corella Piquer. Número de investigadores participantes: 35. Investigador colaborador: José L Alfonso Sánchez. Duración desde: 2007 hasta: 2020. Dotación económica: 326.000 €
4. ENFERMEDADES RARAS.  Instituto de Salud Carlos III, referencia CB06/7/724. Organismo financiador: FIS. Investigadora responsable: M^a Luisa Martínez Frías. Investigadora colaboradora: Empar Lurbe. Año del contrato 2008.
5. CIBERONC  Consorcio CIBER de la convocatoria 2016 de la acción estratégica en salud 2013-2016 CB16/12/00350. Área temática: cáncer; Investigador principal: Camps Herrero, Carlos; Centro beneficiario: Consorcio Ciber; Centro solicitante: Fundación Hospital General Universitario de Valencia; Centro realización: Fundación Hospital General Universitario de Valencia; Aplicación presupuestaria: 27.107.465a.748; Investigadores colaboradores: Aguilar Gallardo, Cristóbal; Bagán Sebastián, José Vicente; Blasco Cordellat, Ana; Caballero Díaz, Cristina; Calabuig Fariñas, Silvia; Escorihuela Alares, Eva; Gallach García, Sandra; González Larriba, José Luis; Guijarro Jorge, Ricardo; Herreros Pomares, Alejandro; Jantus Lewintre, Eloisa; Iranzo González-Cruz, Vega; Safont Aguilera, María José; Sirera Pérez, Rafael. Dotación económica: 53.000 €. Fecha de inicio-fin: 01/01/2017 - 31/12/2019 Duración: 3 años
6. CÁNCER  (RD12/0036/0025). Organismo financiador: ISCIII, FIS, Ministerio de Sanidad. Investigador responsable: Carlos Camps. Investigadores colaboradores: Rafael Sirera, Eloisa Jantus, Elena Sanmartín, Ricardo Guijarro, Alfonso Berrocal, M^a José Godes, Ana Blasco,

- Ma. José Safont, Cristina Caballero, Rut Lucas, Sandra Gallach, Marta Uso, Miguel Martorell, Rosa Farràs, Silvia Calabuig, Alejandro Herreros, Eva Escorihuela (técnico contratada con cargo al proyecto). Duración: 4 años + Prórroga anual hasta 2017.
7. Red asistencial para la ELA de la Comunidad Valenciana. Grupo de Trabajo de Problemas Respiratorios. Entidad promotora: Conselleria de Sanitat. Coordinador: Emilio Servera. Investigadora colaboradora: Amparo Lluch Bisbal. Sin dotación Económica. Fechas de Inicio: 2017. Fin: sin previsión de finalizar
8.  La Oficina de Proyectos Europeos en Salud de la Comunidad Valenciana se creó por Resolución de 23 de julio de 2014, de la Secretaría de Estado de Investigación, Desarrollo e Innovación, por la que se aprueba la convocatoria para el año 2014 del procedimiento de concesión de ayudas correspondientes a las acciones de dinamización de carácter internacional Europa Redes y Gestores, contempladas en el Programa Estatal de I+D+I Orientada a los Retos de la Sociedad, en el marco del Plan Estatal de Investigación Científica y Técnica y de Innovación 2013-2016. Su investigador responsable fue el Dr. Josep Redón i Mas (INCLIVA) y las entidades colaboradoras: IIS La Fe, FISABIO, CIPF, FIHGV y FHPC. Actualmente para poder mantener sus actividades se va a solicitar una ayuda a esta misma convocatoria a través del INCLIVA en la que participamos todas las entidades fundadoras más ISABIAL.

10. PUBLICACIONES CIENTÍFICAS

ARTÍCULOS PUBLICADOS EN REVISTAS - 2017

Nº Orden	Artículo	FI	Cuartil	Decil
1	Aapro M, Boccia R, Leonard R, Camps C, Campone M, Choquet S, et al. Refining the role of pegfilgrastim (a long-acting G-CSF) for prevention of chemotherapy-induced febrile neutropenia: consensus guidance recommendations. Support Care Cancer 2017; 25: 3295-304.	2,698	1	2
2	Aguilera A, Navarro D, Rodríguez-Frías F, Viciano I, Martínez-Sapiña AM, Rodríguez MJ, et al. Prevalence and distribution of hepatitis C virus genotypes in Spain during the 2000-2015 period (the GEHEP 005 study). J Viral Hepat 2017; 24: 725-32.	4,122	1	2
3	Agustí Martínez J, Bella-Navarro R, García-García AB, Bueno E, González-Sarmiento R, Navarro L, et al. Familial seborrhoeic keratosis associated with multiple 'pure reticulated acanthomas' and infundibulocystic basal cell carcinomas. Br J Dermatol 2017; 177: 1654-63.	4,706	1	1
4	Albuquerque D, Manco L, González LM, Gervasini G, Benito GM, González JR, Rodríguez-López R. Polymorphisms in the SRNPN gene are associated with obesity susceptibility among Spanish population. 2017. J Gene Med 2017; 19: e2956.	2,524	2	4
5	Albuquerque D, Nóbrega C, Manco L, Padez C. The contribution of genetics and environment to obesity. Br Med Bull 2017; 123: 159-73.	3,045	1	2
6	Alegria-Landa V, Rodríguez-Pinilla SM, Santos-Briz A, Rodríguez-Peralto JL, Alegre V, Cerroni L, et al. Clinicopathologic, Immunohistochemical, and Molecular Features of Histiocytoid Sweet Syndrome. JAMA Dermatol 2017; 153: 651-9.	5,817	1	1
7	Alfaro-Cervello C, Andrade-Gamarra V, Nieto G, Navarro L, Martín-Vañó S, García de la Torre JP, et al. Congenital undifferentiated sarcoma associated to BCOR-CCNB3 gene fusion. Pathol Res Pract 2017; 213: 1435-9.	1,543	3	7
8	Alfonso Sánchez JL, Alfonso Landete B, Martínez Martínez I. Temporal series analysis on avoidable mortality for the assessment of an intervention program in a hospital. Hosp Prac Res 2017; 2: 2-8.	NP	NP	NP
9	Alfonso Sánchez JL, Mackenbach J, Hoffmann RI, Westerling R, Alfonso Landete G. Evidence on the association between socioeconomic resources and amenable mortality. Int J Health Sci (Qassim) 2017; 4: 370-9.	NP	NP	NP
10	Alfonso Sánchez JL, Martínez Martínez I, Martín Moreno JM, Sanchís R, Botia F. Analyzing the risk factors influencing Surgical Site Infections: the site of environmental factors. Can J Surg 2017; 60: 155-61.	1,924	2	5

11	Alventosa Mateu C, Plana Campos L, Larrey Ruíz L, Acedo Mayordomo R, Sanchís Artero L, Peño Muñoz L, et al. Hemorragia digestiva e insuficiencia hepática aguda por leptospirosis: una entidad que no debemos olvidar. Rev Gastroenterol Perú 2017; 37: 96-9.	NP	NP	NP
12	Antón García F, Mir Sánchez C, Correcher Salvador E, F. Pruteanu D, Pérez Ollero L, Bort Llorca L. Evaluación de los beneficios del ejercicio físico en personas mayores de un centro de salud. fml 2017; 21: 5p.	NP	NP	NP
13	Antón-García F, Pérez-Ollero L, Bort-Llorca L, Oliver-Guimerá G, Pruteanu DF, Mir Sánchez C. Evolución, durante siete años, de la prevalencia de la depresión en un centro de salud urbano. Med Gen Fam 2017; 6: 155-60.	NP	NP	NP
14	Arantón Areosa L, Palomar-Llatas F, Rumbo Prieto JM. Formación dermatológica en hidradenitis supurativa o acné inversa. Enferm Dermatol 2017; 11: 11-21.	NP	NP	NP
15	Arboledas JCA, Guerrero IP, Rodríguez MJB, Martos ET, Pérez AB, León CC, et al. Hepatitis C virus core antigen in the management of patients treated with new direct-acting antivirals. Diagn Microbiol Infect Dis 2017; 89: 29-34.	2,401	3	6
16	Arcidiacono MV, Martínez-Alonso M, Belart M, Vilar A, Martín M, Craver L, et al. High Levels of Hemoglobin Promote Carotid Adventitial Vasa Vasorum Neovascularization in Chronic Kidney Disease. Mediators Inflamm 2017; 2017: 3795142.	3,232	2	5
17	Armengot MA, Flores de la Torre M, Juan G, Gemma S, Cardona G, Jimenez G, Limerá J. Relationship between sound quality and lip muscle density in french horn players. Int J Music Perfor Arts 2017; 5: 11-22.	NP	NP	NP
18	Arrotegui I. Dynamic Lumbar Stabilization with Peek Rod/Titanium to Prevent Adjacent Disc Pathology. J Med Imp Surg 2017; 2: 111.	NP	NP	NP
19	Arrotegui I. Periradicular Lumbar Fibrosis Treated with Layer Shields: Review of Market. J Med Imp Surg 2017; 2: 113.	NP	NP	NP
20	Arrotegui I. Periorbitary Necrotizing Fascitis by Acinetobacter, Proteus and Escherichia Coli Differential Diagnosis. J Neurosurg Imaging Techniques 2017; 2: 150-5.	NP	NP	NP
21	Arrotegui I. Use of mesenchymal stem cells extracted from the patient own adipose tissue for the treatment of degenerative pathology. Neurol Disord Therap 2017; 1: 1-5.	NP	NP	NP
22	Arrotegui JI. Effectiveness of Cdp-Choline in the Treatment of Slight and Moderate Head Injuries. J Surg Open Access 2017; 3.	NP	NP	NP
23	Arrotegui I. Interspinous Distraction Device U May Avoid Posterior Arthrodesis in the Future. Spine Research 2017; 3: 19	NP	NP	NP
24	Artero A, Martínez-Ibáñez J, Civera M, Martínez-Valls JF, Ortega-Serrano J, Real JT, Ascaso JF. Anthropometric parameters and permanent remission of comorbidities 10 years after open gastric bypass in a cohort with high prevalence of super-obesity. Endocrinol	1,106	4	10

	Diabetes Nutr 2017; 64: 310-6.			
25	Bagán L, Jiménez Y, Leopoldo M, Murillo-Cortes J, Bagán J. Exposed necrotic bone in 183 patients with bisphosphonate-related osteonecrosis of the jaw: Associated clinical characteristics. Med Oral Patol Oral Cir Bucal 2017; 22: e582-e5.	1,156	3	7
26	Bagán L, Jiménez Y, Leopoldo M, Rubert A, Bagán J. Serum levels of RANKL and OPG, and the RANKL/OPG ratio in bisphosphonate-related osteonecrosis of the jaw: Are they useful biomarkers for the advanced stages of osteonecrosis? Med Oral Patol Oral Cir Bucal 2017; 22: e542-e7.	1,156	3	7
27	Bagán L, Leopoldo-Rodado M, Poveda-Roda R, Murillo-Cortes J, Díaz-Fernández JM, Bagán J. Grade of sclerosis in the contralateral mandibular area in osteonecrosis of the jaws. Int J Oral Maxillofac Surg 2017; 46: 167-72.	1,918	2	7
28	Balaguer Trull I, Calvo Catalá J. Psoriasis paradójica como efecto adverso por el uso de la terapia biológica. Revisión de la literatura. Enfermería dermatológica. ANEDIDIC 2017; 11: 43-9.	NP	NP	NP
29	Balaguer Trull I, Martín de la Leona Miñana R, Campos Fernández C, Rueda Cid A, De la Morena Barrio I, Pastor Cubillo MD, et al. Actividad de la consulta de enfermería en un Servicio de Reumatología. Rev Sociedad Val Reuma 2017; 7: 3-6.	NP	NP	NP
30	Balaguer Trull I. El papel de enfermería en las enfermedades reumáticas. Rev Liga Reumatológica de la Comunidad Valenciana 2017; 20: 13-5.	NP	NP	NP
31	Barrio J, Errando CL, García-Ramón J, Sellés R, San Miguel G, Gallego J. Influence of depth of neuromuscular blockade on surgical conditions during low-pressure pneumoperitoneum laparoscopic cholecystectomy: A randomized blinded study. J Clin Anesth 2017; 42: 26-30.	1,677	3	8
32	Belinchón I, Ramos JM, Carretero G, Ferrándiz C, Rivera R, Daudén E, et al; Biobadaderm Study Group. Adverse events associated with discontinuation of the biologics/classic systemic treatments for moderate-to-severe plaque psoriasis: data from the Spanish Biologics Registry, Biobadaderm. J Eur Acad Dermatol Venereol 2017; 31: 1700-8.	3,528	1	2
33	Benlloch-Peinado M, Castellano-Rioja E, Sierra-Talamantes C, Fornes Pujalte B, Palomar-Llatas F, Bonias López F. Conocimiento de la población anciana de Valencia en los cuidados de la piel. Enferm Dermatol 2017; 22: 36-42.	NP	NP	NP

34	Berenguer J, Rodríguez Castellano E, Carrero A, Von Wichmann MA, Montero M, Galindo MJ, et al. Eradication of hepatitis C virus and non-liver-related non-acquired immune deficiency syndrome-related events in human immunodeficiency virus/hepatitis C Virus coinfection. <i>Hepatology</i> 2017; 66: 344-56.	13,246	1	1
35	Bermúdez Barrezueta L, García Carbonell N, López Montes J, Gómez Zafra R, Marín Reina P, Herrmannova J, Casero Soriano J. High flow nasal cannula oxygen therapy in the treatment of acute bronchiolitis in neonates. <i>An Pediatr (Barc)</i> 2017; 86: 37-44.	1,14	3	8
36	Berrocal A, Fernández A. Patrones de respuesta a la inmunoterapia en el melanoma metastásico. <i>Revisiones en cancer</i> 2017; 31. NUM: 5.	NP	NP	NP
37	Bluth T, Teichmann R, Kiss T, Bobek I, Canet J, Cinnella G, et al; PROBESE investigators; and the PROtective VEntilation Network (PROVEnet); Clinical Trial Network of the European Society of Anaesthesiology (ESA). Protective intraoperative ventilation with higher versus lower levels of positive end-expiratory pressure in obese patients (PROBESE): study protocol for a randomized controlled trial. <i>Trials</i> 2017; 18: 202.	1,969	3	7
38	Bort-Llorca L, Pérez Ollero L, Guerri-Cebollada A, Fabregat-Cid G, Asensio-Samper J. Tratamiento del dolor irruptivo, ¿cúal y cómo?. En: <i>Revisiones sobre el dolor irruptivo oncológico. Research Trends in Clinical Pain</i> 2017; IV: 13-19.	NP	NP	NP
39	Bruna Esteban M, Vorwald P, Ortega Lucea S, Ramírez Rodríguez JM; Grupo de Trabajo de Cirugía Esofagogástrica del Grupo Español de Rehabilitación Multimodal (GERM2). Enhanced recovery after surgery in gastric resections. <i>Cir Esp</i> 2017; 95: 73-82.	1,276	3	7
40	Bubendorf L, Dafni U, Schöbel M, Finn SP, Tischler V, Sejda A, et al; Lungscape Consortium. Prevalence and clinical association of MET gene overexpression and amplification in patients with NSCLC: Results from the European Thoracic Oncology Platform (ETOP) Lungscape project. <i>Lung Cancer</i> 2017; 111: 143-9.	4,294	1	2
41	Buti M, Calleja JL, Lens S, Diago M, Ortega E, Crespo J, et al. Improvement in liver histology due to lifestyle modification is independently associated with improved kidney function in patients with non-alcoholic steatohepatitis. <i>Aliment Pharmacol Ther</i> 2017; 45: 332-44.	7,286	1	2
42	Buti M, Calleja JL, Lens S, Diago M, Ortega E, Crespo J, et al. Simeprevir in combination with sofosbuvir in treatment-naïve and -experienced patients with hepatitis C virus genotype 4 infection: a Phase III, open-label, single-arm study (PLUTO). <i>Aliment Pharmacol Ther</i> 2017; 45: 468-75.	7,286	1	2

43	Cahn P, Kaplan R, Sax PE, Squires K, Molina JM, Avihingsanon A, et al, Teppler H; ONCEMRK Study Group (E.Ortega member). Raltegravir 1200 mg once daily versus raltegravir 400 mg twice daily, with tenofovir disoproxil fumarate and emtricitabine, for previously untreated HIV-1 infection: a randomised, double-blind, parallel-group, phase 3, non-inferiority trial. Lancet HIV 2017; 4: e486-94.	9,192	1	1
44	Calle Rubio M, Alcázar Navarrete B, Soriano JB, Soler-Cataluña JJ, Rodríguez González-Moro JM, Fuentes Ferrer ME, López-Campos JL. Clinical audit of COPD in outpatient respiratory clinics in Spain: the EPOCONSUL study. Int J Chron Obstruct Pulmon Dis 2017; 12: 417-26.	NP	NP	NP
45	Calle Rubio M, López-Campos JL, Soler-Cataluña JJ, Alcázar Navarrete B, Soriano JB, Rodríguez González-Moro JM, Fuentes Ferrer ME, Rodríguez Hermosa JL; EPOCONSUL Study. Variability in adherence to clinical practice guidelines and recommendations in COPD outpatients: a multi-level, cross-sectional analysis of the EPOCONSUL study. Respir Res 2017; 18: 200.	3,841	1	3
46	Calleja JL, Crespo J, Rincón D, Ruiz-Antorán B, Fernández I, Perelló C, et al.; Spanish Group for the Study of the Use of Direct-acting Drugs Hepatitis C Collaborating Group. Effectiveness, safety and clinical outcomes of direct-acting antiviral therapy in HCV genotype 1 infection: Results from a Spanish real-world cohort. J Hepatol 2017; 66: 1138-48.	12,486	1	1
47	Calvo Catalá J, Campos Fernández C. Importancia de la información en el paciente reumatológico: un paciente bien informado es un paciente más respondedor. Rev Liga Reumatológica de la Comunidad Valenciana 2017; 20: 7.	NP	NP	NP
48	Campos A, Mata F, Reboll R, Peris ML, Basterra J. Computed tomography and magnetic resonance fusion imaging in cholesteatoma preoperative assessment. Eur Arch Otorhinolaryngol 2017; 274: 1405-11.	1,6	2	4
49	Cano Pérez C, Balaguer Trull I. III Jornada de Enfermería Reumatológica de la Comunidad Valenciana. Rev Sociedad Val Reuma 2017; 7: 47-8.	NP	NP	NP
50	Cantón R, Livermore DM, Morosini MI, Díaz-Regañón J, Rossolini GM; PREMIUM Study Group. Etest® versus broth microdilution for ceftaroline MIC determination with Staphylococcus aureus: results from PREMIUM, a European multicentre study. J Antimicrob Chemother 2017; 72: 431-6.	5,071	1	2
51	Carmona García P, Mateo E, Hornero F, López Cantero M, Zarragoikoetxea I. Mortalidad de la cirugía coronaria aislada en octogenarios. Análisis retrospectivo de 14 años. Rev Esp Anestesiol Reanim 2017; 64: 262-72.	NP	NP	NP
52	Carnero C, López Alcalde S, Espinosa M, Sánchez I en nombre Grupo ROSA (miembro J Escudero). Estudio ROSA: Validación de la versión española de la Relevant Outcome Scale for Alzheimer's Disease.	2,103	3	6

	Neurología 2017; 32: 417-23.			
53	Carnero Montoro L, Roldán Rabadán I, Marín Ortuño F, Bertomeu Martínez V, Muñiz García J, Anguita Sánchez M; FANTASIA study investigators. Differences in the Characteristics and Management of Patients With Atrial Fibrillation Followed-up by Cardiologists and Other Specialists. Rev Esp Cardiol (Engl Ed) 2017; 70: 883-6.	4,485	2	3
54	Carrato A, Abad A, Massuti B, Grávalos C, Escudero P, Longo-Muñoz F, et al.; Spanish Cooperative Group for the Treatment of Digestive Tumours (TTD). First-line panitumumab plus FOLFOX4 or FOLFIRI in colorectal cancer with multiple or unresectable liver metastases: A randomised, phase II trial (PLANET-TTD). Eur J Cancer 2017; 81: 191-202.	6,029	1	2
55	Casado J, Sánchez M, Garcés V, Manzano L, Cerqueiro JM, Epelde F, García-Escrivá D, Pérez-Silvestre J, Morales JL, Montero-Pérez-Barquero M; RICA Investigators Group. Influence of renal dysfunction phenotype on mortality in decompensated heart failure with preserved and mid-range ejection fraction. Int J Cardiol 2017; 243: 332-9.	6,189	1	2
56	Casanova B, Jarque I, Gascón F, Hernández-Boluda JC, Pérez-Miralles F, de la Rubia J, et al. Autologous hematopoietic stem cell transplantation in relapsing-remitting multiple sclerosis: comparison with secondary progressive multiple sclerosis. Neurol Sci 2017; 38: 1213-21.	1,749	3	1
57	Casanova MJ, Chaparro M, García-Sánchez V, Nantes O, Leo E, Rojas-Feria M, et al. Evolution After Anti-TNF Discontinuation in Patients With Inflammatory Bowel Disease: A Multicenter Long-Term Follow-Up Study. Am J Gastroenterol 2017; 112:120-31.	9,566	1	1
58	Casanova MJ, Chaparro M, Molina B, Merino O, Batanero R, Dueñas-Sadornil C, et al. Prevalence of Malnutrition and Nutritional Characteristics of Patients With Inflammatory Bowel Disease. J Crohns Colitis 2017; 11:1430-9.	5,813	1	2
59	Casañ C, Ocete MD, Medina R, Gimeno C. Evaluation of the Luminex xTAG®-GPP (Gastrointestinal Pathogen Panel) in the diagnosis of diseases with acute diarrhoea. Enferm Infecc Microbiol Clin 2017; 35: 574-7.	1,714	3	7
60	Castro Navarro V, Cervera-Taulet E, Montero Hernández J, Navarro Palop C. Authors Reply. Treat-and-extend approach with aflibercept: Effects on different subtypes of age-related choroidal neovascularisation. Arch Soc Esp Oftalmol 2017; 92: 194-5.	NP	NP	NP
61	Castro Navarro V, Cervera-Taulet E, Montero Hernández J, Navarro Palop C. Treat-and-extend approach with aflibercept: Effects on different subtypes of age-related choroidal neovascularisation. Arch Soc Esp Oftalmol 2017; 92: 112-9.	NP	NP	NP

62	Cata JP, Bugada D, de Andrés J. Opioid less perioperative care. <i>Minerva Anestesiol</i> 2017; 83: 315-20.	2,623	2	4
63	Cavaco-Gomes J, Martinho M, Gilabert-Aguilar J, Gilabert-Estéles J. Laparoscopic management of ureteral endometriosis: A systematic review. <i>Eur J Obstet Gynecol Rep Biol</i> 2017; 210: 94-101.	1,666	3	6
64	Cepeda Hontecillas MC, Garrido Romero M, Llatas Comeche MP, Rodríguez Sánchez I, Fitera Lamas L. Aproximación al estudio histórico del diagnóstico de embarazo y sexo fetal. <i>Matronas Hoy</i> 2017; 5: 6-15.	NP	NP	NP
65	Chover-Sierra E, Martínez-Sabater A, Lapeña-Moñux Y. Knowledge in palliative care of nursing professionals at a Spanish hospital. <i>Rev Latino-Am. Enfermagem</i> 2017; 25: e2847.	0,634	4	9
66	Chover-Sierra E, Martínez-Sabater A, Lapeña-Moñux YR. An instrument to measure nurses' knowledge in palliative care: Validation of the Spanish version of Palliative Care Quiz for Nurses. <i>PLoS ONE</i> 2017; 12: e0177000.	2,806	1	3
67	Climent MÁ, Pérez-Valderrama B, Mellado B, Fernández Parra EM, Fernández Calvo O, Ochoa de Olza M, et al. Weekly cabazitaxel plus prednisone is effective and less toxic for 'unfit' metastatic castration-resistant prostate cancer: Phase II Spanish Oncology Genitourinary Group (SOGUG) trial. <i>Eur J Cancer</i> 2017; 87: 30-7.	6,029	1	2
68	Codina Cazador A, Biondo S, Espin Basany E, Enriquez-Navascues, García-Granero E, Roig Vila JV, Buxó M. Resultados oncológicos del proyecto docente después del Cáncer de Recto en España 10 años después de su inicio. <i>Cir Esp</i> 2017; 95: 577-87.	1,276	3	7
69	Collado R, Puiggros A, López-Guerrero JA, Calasanz MJ, Larráyoiz MJ, Ivars D, et al. Chronic lymphocytic leukemia with isochromosome 17q: An aggressive subgroup associated with TP53 mutations and complex karyotypes. <i>Cancer Lett</i> 2017; 409: 42-8.	6,375	1	2
70	Couselo M, Ibáñez V, Lluna J, Vila JJ. Role of Intraluminal Esophageal Impedance Baseline in the Diagnosis of Esophagitis in Children. <i>Eur J Pediatr Surg</i> 2017; 27: 44-9.	1,313	3	7
71	Crespo J, Calleja JL, Fernández I, Sacristan B, Ruiz-Antorán B, Ampuero J, et al; Real-World Effectiveness and Safety of Oral Combination Antiviral Therapy for Hepatitis C Virus Genotype 4 Infection ; Spanish Group for the Study of the Use of Direct-acting Drugs Hepatitis C Collaborating Group. <i>Clin Gastroenterol Hepatol</i> 2017; 15: 945-9.	7,398	1	1
72	De Andrés Gómez A, Bruna Esteban M, Puche Pla J, Navarro Moratalla C, Gómez Contreras R, Vázquez Prado A, et al. Complicaciones mayores tras una gastrectomía vertical en pacientes obesos mórbidos: ¿Cuál es su influencia en los resultados a largo plazo?. <i>Bariátrica & Metabólica Ibero-Americana</i> 2017; 7: 1296-303.	NP	NP	NP

73	De Andrés J, Monsalve-Dolz V, Fabregat-Cid G, Villanueva-Perez V, Harutyunyan A, Asensio-Samper JM, Sanchis-López N. Prospective, Randomized Blind Effect-on- Outcome Study of Conventional vs High-Frequency Spinal Cord Stimulation in Patients with Pain and Disability Due to Failed Back Surgery Syndrome. <i>Pain Med</i> 2017; 18: 2401-21.	2,82	1	3
74	De Andrés J, Pogatzki-Zahn E, Huygen F, Neugebauer E, Fawcett W. Personalized control of acute pain to improve the quality of post-operative pain management: an update from the European Society of Regional Anaesthesia meeting held in Maastricht (Sept, 2016). <i>Pain Manag</i> 2017; 7: 513-22.	1,823	2	6
75	De la Morena Barrio I, Campos C, Rueda A, Pastor D, Lerma J, Balaguer I, et al. Hidradenitis suppurativa, otra manifestación paradójica de las terapias biológicas. <i>Rev Sociedad Val Reuma.</i> 2017; 7: 32-3.	NP	NP	NP
76	De las Marinas MD, García BE, Alamar R, Pérez-Francés C, Martorell C, Hernández Fernández de Rojas D. Análisis de la seguridad clínica en las unidades de Alergología de la Comunidad Valenciana. <i>An Sist Sant Navar</i> 2017; 40: 1-10.	0,625	4	9
77	De Miguel E, Pecondón-Español A, Castaño-Sánchez M, Corrales A, Gutierrez-Polo R, Rodríguez-Gómez M, et al; ECO-DAI Group. A reduced 12-joint ultrasound examination predicts lack of X-ray progression better than clinical remission criteria in patients with rheumatoid arthritis. <i>Rheumatol Int</i> 2017; 37: 1347-56.	1,824	3	7
78	De Unamuno Bustos B, Murria Estal R, Pérez Simó G, de Juan Jimenez I, Escutia Muñoz B, Rodríguez Serna M, et al. Towards Personalized Medicine in Melanoma: Implementation of a Clinical Next-Generation Sequencing Panel. <i>Sci Rep</i> 2017; 7: 495.	4,259	1	2
79	De Unamuno Bustos B, Sánchez RB, Marco VS, Llavador Ros M, Estrada RB. Asymptomatic Annular Plaques in a 67-Year-Old Man: Challenge. <i>Am J Dermatopathol</i> 2017; 39: 461-2.	1,095	4	8
80	Deer TR, Lamer TJ, Pope JE, Falowski SM, Provenzano DA, Slavin K, et al. The Neurostimulation Appropriateness Consensus Committee (NACC) Safety Guidelines for the Reduction of Severe Neurological Injury. <i>Neuromodulation</i> 2017; 20: 15-30.	2,614	2	5
81	Deer TR, Pope JE, Hayek SM, Bux A, Buchser E, Eldabe S, et al. The Polyanalgesic Consensus Conference (PACC): Recommendations on Intrathecal Drug Infusion Systems Best Practices and Guidelines. <i>Neuromodulation</i> 2017; 20: 96-132.	2,614	2	5
82	Deer TR, Pope JE, Hayek SM, Lamer TJ, Veizi IE, Erdek M, et al. The Polyanalgesic Consensus Conference (PACC): Recommendations for Intrathecal Drug Delivery: Guidance for Improving Safety and Mitigating Risks. <i>Neuromodulation</i> 2017; 20: 155-76.	2,614	2	5
83	Del Barrio-Tofiño E, López-Causapé C, Cabot G, Rivera A, Benito N, Segura C, et al. Genomics and Susceptibility Profiles of Extensively Drug-Resistant <i>Pseudomonas aeruginosa</i> Isolates from Spain. <i>Antimicrob Agents Chemother</i> 2017; 61. pii: e01589-17.	4,302	1	2

84	Del Puig Cózar-Santiago M, García-Garzón JR, Moragas-Freixa M, Soler-Peter M, Bassa Massanas P, Sánchez-Delgado M, et al. Optimización de los criterios metabólicos en la valoración pronóstica de los pacientes con linfoma. Estudio multicéntrico. Rev Esp Med Nucl Imagen Mol 2017; 36: 304-11.	0,951	4	9
85	Delgado J, Jannone N. Abscesos cerebrales múltiples. Neurorecordings 2017. ISSN ed.impresa: 2386-8031. ISSN ed. Electrónica 2444-5169. Doi: 10.26429/nr-4928.	NP	NP	NP
86	Delgado J, Jannone N. Síndrome del colgajo hundido. Neurorecordings 2017. ISSN ed.impresa: 2386-8031. ISSN ed. Electrónica 2444-5169. Doi: 10.26429/nr-4912.	NP	NP	NP
87	Domingo-Arrué B, Gil-Benso R, Megías J, Navarro L, San-Miguel T, Muñoz-Hidalgo L, et al. Molecular progression in unusual recurrent non-pediatric intracranial clear cell meningioma. Curr Oncol 2017; 24: e244-50.	2,608	3	8
88	Domínguez À, Soldevila N, Toledo D, Torner N, Force L, Pérez MJ, et al; Working Group of the Project PI12/02079. Effectiveness of 23-valent pneumococcal polysaccharide vaccination in preventing community-acquired pneumonia hospitalization and severe outcomes in the elderly in Spain. PLoS One 2017; 12: e0171943.	2,806	1	4
89	Duréndez-Sáez E, Azkárate A, Meri M, Calabuig-Fariñas S, Aguilar-Gallardo C, Blasco A, et al. New insights in non-small-cell lung cancer: circulating tumor cells and cell-free DNA. J Thorac Dis 2017; 9 (Suppl 13): S1332-45.	2,365	3	7
90	Errando CL, Mazzinari G, Díaz-Cambronero O, Garutti I. Bloqueo neuromuscular residual en la sala de recuperación postanestésica. Análisis secundario del estudio ReCuSS. Estudio observacional transversal de una cohorte multicéntrica. Rev Esp Anesthesiol Reanim 2017; 64: 419-22.	NP	NP	NP
91	Errando CL, Moreno-Sanz C, Vila-Caral P, Ruiz De Adana-Belbel JC, Vázquez-Alonso E, Ramírez-Rodríguez JM, et al. Respuesta a la carta al director: «Existe realmente consenso entre los anestesiólogos y los cirujanos sobre el bloqueo neuromuscular: algunas consideraciones metodológicas sobre el estudio AQUILES». Rev Esp Anesthesiol Reanim 2017; 64: 603-4.	NP	NP	NP
92	Errando CL. Some considerations regarding the pro and con articles between Drs. Hedenstierna and Pelosi on intraoperative ventilation and pulmonary outcomes. Turk J Anaesthesiol Reanim 2017; 45: 59-62.	NP	NP	NP
93	Errando-Oyonarte CL, Moreno-Sanz C, Vila-Caral P, Ruiz de Adana-Belbel JC, Vázquez-Alonso E, Ramírez-Rodríguez JM, et al. Recomendaciones sobre el uso de bloqueo neuromuscular profundo por parte de anestesiólogos y cirujanos. Consenso AQUILES (Anestesia QUIrúrgica para Lograr Eficiencia y Seguridad) Rev Esp Anesthesiol Reanim 2017; 64: 95-104.	NP	NP	NP

94	Escrig J, Mingol F, Martí R, Puche J, Trullenque R, Barreras JA, et al; en representació del grup RECEG-CV. Initial results of the oesophageal and gastric cancer registry from the Comunidad Valenciana. <i>Cir Esp</i> 2017; 95: 428-36.	1,276	3	7
95	Esparza Olcina MJ, Colomer Revuelta J, Cortés Rico O, Galbe Sánchez-Ventura J, García Aguado J, Mengual Gil JM, et al. Manual de trabajo del Grupo PrevInfad. <i>Rev Pediatr Aten Primaria</i> 2017; 19: 75-82.	NP	NP	NP
96	Espinosa E, Márquez-Rodas I, Soria A, Berrocal A, Manzano JL, Gonzalez-Cao M, Martin- Algarra S; Spanish Melanoma Group (GEM). Predictive factors of response to immunotherapy-a review from the Spanish Melanoma Group (GEM). <i>Ann Transl Med</i> 2017; 5: 389.	NP	NP	NP
97	Fácila L, Fabregat-Andrés O, Bertomeu V, Navarro JP, Miñana G, García-Blas S, et al. Metformin and risk of long-term mortality following an admission for acute heart failure. <i>J Cardiovasc Med (Hagerstown)</i> 2017; 18: 69-73.	1,613	3	8
98	Fernández-Carballido C, Navarro-Compán V, Castillo-Gallego C, Castro-Villegas MC, Collantes-Estévez E, de Miguel E; Esperanza Study Group. Disease Activity As a Major Determinant of Quality of Life and Physical Function in Patients With Early Axial Spondyloarthritis. <i>Arthritis Care Res (Hoboken)</i> 2017; 69: 150-5.	3,319	2	4
99	Fernández-Ruiz M, Guinea J, Lora-Pablos D, Zaragoza Ó, Puig-Asensio M, Almirante B, et al.; CANDIPOP Project; GEIH-GEMICOMED (SEIMC) and REIPI. Impact of fluconazole susceptibility on the outcome of patients with candidaemia: data from a population-based surveillance. <i>Clin Microbiol Infect</i> 2017; 23: 672.e1-672.e11.	5,292	1	2
100	Feroe A, Broene R, Albuquerque D, Ruiz P. Endocrine Disrupting Chemicals. Transgenerational Epigenetics and Metabolic Diseases. <i>Ec Endocrinol Metabol Res</i> 2017; 2: 31-51.	NP	NP	NP
101	Ferrando C, Soro M, Unzueta C, Canet J, Tusman G, Suarez-Sipmann F, et al.; iPROVE-O2 Network Group. Rationale and study design for an individualised perioperative open-lung ventilatory strategy with a high versus conventional inspiratory oxygen fraction (iPROVE-O2) and its effects on surgical site infection: study protocol for a randomised controlled trial. <i>BMJ Open</i> 2017; 7: e016765.	2,369	1	3
102	Ferrando C, Suarez-Sipmann F, Tusman G, León I, Romero E, Gracia E, et al. Open lung approach versus standard protective strategies: Effects on driving pressure and ventilatory efficiency during anesthesia - A pilot, randomized controlled trial. <i>PLoS One</i> 2017; 12: e0177399.	2,806	1	3
103	Ferrer M, Calatayud MJ, Juste J, Farias J, Morello P, Iñigo V. Revisión del tratamiento rehabilitador en la distonía cervical: una puesta al día. <i>Rehabilitación (Madr)</i> 2017; 51: 43-51.	NP	NP	NP

104	Fung P, Bedogni G, Bedogni A, Petrie A, Porter S, Campisi G, et al.; GENVABO Consortium, Fedele S. Time to onset of bisphosphonate-related osteonecrosis of the jaws: a multicentre retrospective cohort study. <i>Oral Dis</i> 2017; 23: 477-83.	2,011	2	3
105	Gallach S, Jantus-Lewintre E, Calabuig-Fariñas S, Montaner D, Alonso S, Sirera R, Blasco A, Usó M, Guijarro R, Martorell M, Camps C. MicroRNA profiling associated with non-small cell lung cancer: next generation sequencing detection, experimental validation, and prognostic value. <i>Oncotarget</i> 2017; 8: 56143-57.	5,168	1	1
106	Gamero-Villarroel C, González LM, Rodríguez-López R, Albuquerque D, Carrillo JA, García-Herraiz A, et al. Influence of TFAP2B and KCTD15 genetic variability on personality dimensions in anorexia and bulimia nervosa. <i>Brain Behav</i> 2017; 7: e00784.	2,157	3	8
107	Gane EJ, DeJesus E, Janczewska E, George J, Diago M, Da Silva MH, et al. Simeprevir with peginterferon α -2a/ribavirin for chronic hepatitis C virus genotype 1 infection in treatment-experienced patients: an open-label, rollover study. <i>BMC Infect Dis</i> 2017; 17: 389.	2,768	2	5
108	García E, Arzamendi D, Jiménez-Quevedo P, Sarnago F, Martí G, Sánchez-Recalde A, et al. Outcomes and predictors of success and complications for paravalvular leak closure: an analysis of the Sapanish real-world paravalvular leaks closure (HOLE) registry. <i>EuroIntervention</i> 2017; 12: 1962-8.	5,193	1	2
109	García-Blas S, Bonanad C, Llácer P, Ventura S, Núñez JM, Sanchez R, et al.; IMPROVE-HF Investigators. Diuretic Strategies in Acute Heart Failure and Renal Dysfunction: Conventional vs Carbohydrate Antigen 125-guided Strategy. <i>Clinical Trial Design. Rev Esp Cardiol (Engl Ed)</i> 2017; 70; 1067-73.	4,485	2	3
110	García-Gutiérrez V, Gómez-Casares MT, Puerta JM, Alonso-Domínguez JM, Osorio S, Hernández-Boluda JC, et al.; Spanish Group of Chronic Myeloid Leukemia (GELMC). A BCR-ABL1 cutoff of 1.5% at 3 months, determined by the GeneXpert system, predicts an optimal response in patients with chronic myeloid leukemia. <i>PLoS One</i> 2017; 12: e0173532.	2,806	1	3
111	García-Yuste M, Matilla JM, Cañizares MA, Molins L, Guijarro R; Members of the Spanish Multi-centric Study of Neuroendocrine Tumours of the Lung; Spanish Society of Pneumology and Thoracic Surgery (EMETNE-SEPAR). Surgical treatment of low and intermediate grade lung net. <i>J Thorac Dis</i> 2017; 9 (Suppl 15):S1435-41.	2,365	3	7
112	Garde Noguera J, Jantus-Lewintre E, Gil Raga M, Evgenyeva E, Maciá Escalante S, Llombart Cussac A, Camps Herrero C. Role of RAS mutation status as a prognostic factor for patients with advanced colorectal cancer treated with first line chemotherapy based on fluoropyrimidines and oxaliplatin, with or without bevacizumab: A retrospective analysis. <i>Mol Clin Oncol</i> 2017; 6: 403-8.	NP	NP	NP
113	Garrido Romero M, Cepeda Hontecillas MC, Juliá Gisbert A. La	NP	NP	NP

	fertilidad en el siglo XI según Trótula. <i>Matronas Hoy</i> 2017; 5: 24-9.			
114	González Domínguez JA. Gestión en fisioterapia: ¿tenemos calidad?. Monográfico la buena praxis. <i>Fisioteràpia al Dia</i> 2017; XIII: 34-5.	NP	NP	NP
115	González Domínguez JA. Seis décadas de profesión. Monográfico 60 años de fisioterapia. <i>Fisioteràpia al Dia</i> 2017; XIII: 48-51.	NP	NP	NP
116	González Sanchis A, Brualla González L, Sánchez Carazo JL, Gordo Partearroyo JC, Esteve Martínez A, Vicedo González A, López Torrecilla JL. Evaluation of acute skin toxicity in breast radiotherapy with a new quantitative approach. <i>Radiother Oncol</i> 2017; 122: 54-9.	4,328	2	3
117	González-Cao M, Arance A, Piulats JM, Márquez-Rodas I, Manzano JL, Berrocal A, et al.; Spanish Melanoma Group. Pembrolizumab for advanced melanoma: experience from the Spanish Expanded Access Program. <i>Clin Transl Oncol</i> 2017; 19: 761-8.	2,353	3	7
118	González-Cao M, Berrocal A, Puig S, Karachaliou N, De Matos-Arruda L, Seoane J et al. Report from the II Melanoma Translational Meeting of the Spanish Melanoma Group (GEM). <i>Ann Transl Med</i> 2017; 5: 390.	NP	NP	NP
119	González-Cao M, Carrasco-Calvo M, Soria A, Berrocal A, Arance A, Puig S, et al. Infomelanoma 2020: an online digital application designed to assist health professionals for melanoma treatment. <i>Ann Transl Med</i> 2017; 5: 392.	NP	NP	NP
120	González-Romo F, Picazo JJ, García Rojas A, Labrador Horrillo M, Barrios V, Magro MC, et al. Consenso sobre la vacunación anti-neumocócica en el adulto por riesgo de edad y patología de base. Actualización 2017. <i>Rev Esp Quimioter</i> 2017; 30: 142-68.	0,75	4	10
121	Granell M, Llau JV. The Complex Process of Haemostasis and Interactions due to Hyperosmotic Fluids. <i>Turk J Anaesthesiol Reanim</i> 2017; 45: 83-4.	NP	NP	NP
122	Grifo I, Bruna M, Puche J, Jareño S, Navarro C, Gómez R, et al. Gastrectomía vertical: importancia del volumen gástrico resecao. <i>Bariátr Metabol Ibero-Americana</i> 2017; 7: 1304-8.	NP	NP	NP
123	Guasch-Ferré M, Becerra-Tomás N, Ruiz-Canela M et al. for the Predimed Study Investigators. Total and subtypes of dietary fat intake and risk of type 2 diabetes mellitus in the Prevención con Dieta Mediterránea (PREDIMED) study1-3. <i>Am J Clin Nutr</i> 2017; 105: 723-35.	6,926	1	1
124	Guillem V, Camps C, Carrato A, Díaz-Rubio E, Gascón P. European edition of the NCCN clinical practice guidelines: relevance of the translation and adaptation into Spanish. <i>Clin Transl Oncol</i> 2017; 19: 288-90.	2,353	3	7
125	Habre W, Disma N, Virag K, Becke K, Hansen TG, Jöhr M, et al APRICOT Group of the European Society of Anaesthesiology Clinical Trial Network. Incidence of severe critical events in paediatric anaesthesia (APRICOT): a prospective multicentre observational study in 261 hospitals in Europe. <i>Lancet Respir Med</i> 2017; 5: 412-25	19,287	1	1

126	Herrera Lara S, Fernández-Fabrellas E, Juan Samper G, Marco Buades J, Andreu Lapiedra R, Pinilla Moreno A, Morales Suárez-Varela M. Predicting Malignant and Paramalignant Pleural Effusions by Combining Clinical, Radiological and Pleural Fluid Analytical Parameters. <i>Lung</i> 2017; 195: 653-60.	1,915	3	7
127	Hézode C, Almasio PL, Bourgeois S, Buggisch P, Brown A, Diago M, et al. Simeprevir and daclatasvir for 12 or 24 weeks in treatment-naïve patients with hepatitis C virus genotype 1b and advanced liver disease. <i>Liver Int</i> 2017; 37: 1304-13.	4,116	1	3
128	Hofheinz RD, Segaert S, Safont MJ, Demonty G, Prenen H. Management of adverse events during treatment of gastrointestinal cancers with epidermal growth factor inhibitors. <i>Crit Rev Oncol Hematol</i> 2017; 114: 102-13.	4,971	1	3
129	Hu EA, Martínez-González MA, Salas-Salvadó J, Corella D, Ros E, Fitó M, et al; PREDIMED Study and SUN Project Investigators. Potato Consumption Does Not Increase Blood Pressure or Incident Hypertension in 2 Cohorts of Spanish Adults. <i>J Nutr</i> 2017; 147: 2272-81.	4,145	1	2
130	Huguet JM, Suárez P, Ferrer-Barceló L, Ruiz L, Monzó A, Durá AB, Sempere J. Endoscopic recommendations for colorectal cancer screening and surveillance in patients with inflammatory bowel disease: Review of general recommendations. <i>World J Gastrointest Endosc</i> 2017; 9: 255-62.	NP	NP	NP
131	Ibeas J, Roca-Tey R, Vallespín J, Moreno T, Moñux G, Martí-Monrós A, et al. Guía Clínica Española del Acceso Vascular para Hemodiálisis. <i>Nefrología (Madr.)</i> 2017; 37 Supl 1: 1-19.	1,183	4	8
132	Irigoyen A, Gallego J, Guillén Ponce C, Vera R, Irazo V, Ales I, et al.; Spanish Cooperative Group of Treatment of Digestive Tumors (TTD). Gemcitabine-erlotinib versus gemcitabine-erlotinib-capecitabine in the first-line treatment of patients with metastatic pancreatic cancer: Efficacy and safety results of a phase IIb randomised study from the Spanish TTD Collaborative Group. <i>Eur J Cancer</i> 2017; 75: 73-82.	6,029	1	2
133	Ivars D, Orero MT, Javier K, Díaz-Vico L, García-Giménez JL, Mena S, et al. Oxidative imbalance in low/intermediate-1-risk myelodysplastic syndrome patients: The influence of iron overload. <i>Clin Biochem</i> 2017; 50: 911-7.	2,434	2	4
134	Janusz K, Del Rey M, Abáigar M, Collado R, Ivars D, Hernández-Sánchez M, et al. A two-step approach for sequencing spliceosome-related genes as a complementary diagnostic assay in MDS patients with ringed sideroblasts. <i>Leuk Res</i> 2017; 56: 82-7.	2,501	3	7
135	Jiménez P, Calvopiña K, Herrera D, Rojas C, Pérez-Lago L, Grijalva M, et al. Identification of the Mycobacterium tuberculosis Beijing lineage in Ecuador. <i>Biomédica</i> 2017; 37: 233-7.	0,727	4	9

136	Joven BE, Navarro-Compán V, Rosas J, Fernández Dapica P, Zarco P, de Miguel E; Esperanza Working Group. Diagnostic Value and Validity of Early Spondyloarthritis Features: Results From a National Spanish Cohort. <i>Arthritis Care Res (Hoboken)</i> 2017; 69: 938-42.	3,319	2	4
137	Juliá-Benito JC, Escarrer-Jaume M, Guerra-Pérez MT, Contreras-Porta J, Tauler-Toro E, Madroñero-Tentor A, Cerdá-Mir JC. Knowledge of asthma and anaphylaxis among teachers in Spanish schools. <i>Allergol Immunopathol (Madr)</i> 2017; 45: 369-74.	1,439	4	9
138	LAS VEGAS investigators. Epidemiology, practice of ventilation and outcome for patients at increased risk of postoperative pulmonary complications: LAS VEGAS - an observational study in 29 countries. <i>Eur J Anaesthesiol</i> 2017; 34: 492-507.	3,57	1	3
139	Lecube A, Monereo S, Rubio MÁ, Martínez-de-Icaya P, Martí A, Salvador J, et al. Prevention, diagnosis, and treatment of obesity. 2016 position statement of the Spanish Society for the Study of Obesity. <i>Endocrinol Diabetes Nutr</i> 2017; 64 Suppl 1: 15-22.	1,106	4	10
140	Lens S, Fernández I, Rodríguez-Tajes S, Hontangas V, Vergara M, Forné M, et al.; Spanish Group for the Study of the Use of Direct-acting Drugs Hepatitis C Collaborating Group. Interferon-Free Therapy in Elderly Patients With Advanced Liver Disease. <i>Am J Gastroenterol</i> 2017; 112:1400-9.	9,566	1	1
141	Lisón JF, Bruñó-Soler A, Torró I, Segura-Ortí E, Alvarez-Pitti J. Changes in physical fitness of a home-based physical exercise program in childhood obesity. <i>J Child Health Care</i> 2017; 21: 153-61.	1,28	2	4
142	Lluna J, Olabarrí M, Domènech A, Rubio B, Yagüe F, Benítez MT, Esparza MJ, Mintegi S; en representació del Comitè de Seguretat y Prevenció de Lesions No Intencionades en la Infància de la Associació Espanyola de Pediatria. [Recommendations for the prevention of foreign body aspiration]. <i>An Pediatr (Barc)</i> 2017; 86: 50.e1-50.e6.	1,14	3	8
143	López-Ginés C, Navarro L, Muñoz-Hidalgo L, Buso E, Morales JM, Gil-Benso R, et al. Association between epidermal growth factor receptor amplification and ADP-ribosylation factor 1 methylation in human glioblastoma. <i>Cell Oncol (Dordr)</i> 2017; 40: 389-99.	3,786	1	2
144	Luján-Sanchis M, Pérez-Cuadrado-Robles E, García-Lledo J Juanmartinē na Fernández JF, Elli L, Jiménez-García VA, et al,. Role of capsule endoscopy in suspected celiac disease: A European multi-centre study. <i>World J Gastroenterol</i> 2017; 23: 703-11.	3,365	2	4
145	Lurbe E, Committee of the 2016 European Society of Hypertension Guidelines for the Management of High Blood Pressure in Children and Adolescents. Reply. <i>J Hypertens</i> 2017; 35: 417-8.	4,085	1	2
146	Lurbe i Ferrer E, Alsina Manrique de Lara L, Solís Sánchez G. Anales de pediatria: Achieving milestones. <i>An Pediatr (Barc)</i> 2017; 87: 183-5.	1,14	3	8

147	Lurbe i Ferrer E, Alsina Manrique de Lara L, Solís Sánchez G. Editors' corner: Anales de Pediatría annual report. An Pediatr (Barc) 2017; 86: 295-300.	1,14	3	8
148	Malapelle U, Sirera R, Jantus-Lewintre E, Reclusa P, Calabuig-Fariñas S, Blasco A, et al. Profile of the Roche cobas® EGFR mutation test v2 for non-small cell lung cancer. Expert Rev Mol Diagn 2017; 17: 209-15.	3,1	1	3
149	Mangat M, Amalakuhan B, Habib S, Reyes LF, Hinojosa CA, Rodríguez AH, et al. High endocan levels are associated with the need for mechanical ventilation among patients with severe sepsis. Eur Respir J 2017; 50. pii: 1700013.	10,56 9	1	1
150	Marco VS, Bosch SB, Almeida LV. Acral angioleiomyoma with tumoral calcinosis: a complication of the insertional Achilles tendinopathy. J Cutan Pathol 2017; 44: 661-4.	1,317	3	7
151	Margaix-Muñoz M, Bagán J, Poveda-Roda R. Ewing sarcoma of the oral cavity. A review. J Clin Exp Dent 2017; 9: e294-e301.	NP	NP	NP
152	Mariño Z, Pascasio-Acevedo JM, Gallego A, Diago M, Baliellas C, Morillas R, et al. High efficacy of Sofosbuvir plus Simeprevir in a large cohort of Spanish cirrhotic patients infected with genotypes 1 and 4. Liver Int 2017; 37: 1823-32.	4,116	1	3
153	Martín Algarra S, Soriano V, Fernández-Morales L, Berciano-Guerrero MÁ, Mujika K, Manzano JL, et al. Dabrafenib plus trametinib for compassionate use in metastatic melanoma: A STROBE-compliant retrospective observational postauthorization study. Medicine (Baltimore) 2017; 96: e9523.	1,804	2	4
154	Martínez Rubio A, Galbe Sánchez-Ventura J, Esparza Olcina MJ, Grupo PrevInfad. Cuando amamantar duele. Rev Pediatr Aten Primaria Supl. 2017; 26: 111-9	NP	NP	NP
155	Martinez-Font E, Felipe-Abrio I, Calabuig-Fariñas S, Ramos R, Terrasa J, Vögler O, et al. Disruption of TCF/ β -Catenin Binding Impairs Wnt Signaling and Induces Apoptosis in Soft Tissue Sarcoma Cells. Mol Cancer Ther 2017; 16: 1166-76.	5,764	1	2
156	Martorell A, Alonso E, Echeverría L, Escudero C, García-Rodríguez R, Blasco C, et al Expert panel from members of SEICAP and SEAIC. Oral Immunotherapy for Food Allergy: A Spanish Guideline. Immunotherapy Egg and Milk Spanish Guide (ITEMS Guide). Part I: Cow Milk and Egg Oral Immunotherapy: Introduction, Methodology, Rationale, Current State, Indications, Contraindications, and Oral Immunotherapy Build-up Phase. J Investig Allergol Clin Immunol 2017; 27: 225-37.	3,094	3	6

157	Martorell A, Alonso E, Echeverría L, Escudero C, Garcia-Rodríguez R, Blasco C, et al; Expert panel from members of SEICAP and SEAIC. Oral Immunotherapy for Food Allergy: A Spanish Guideline. Egg and Milk Immunotherapy Spanish Guide (ITEMS GUIDE). Part II: Maintenance Phase of Cow Milk (CM) and Egg Oral Immunotherapy (OIT), Special Treatment Dosing Schedules. Models of Dosing Schedules of OIT With CM and Egg. <i>J Investig Allergol Clin Immunol</i> 2017; 27: 279-90.	3,094	3	6
158	Mayo-de-Las-Casas C, Jordana-Ariza N, Garzón-Ibáñez M, Balada-Bel A, Bertrán-Alamillo J, Viteri-Ramírez S, et al. Large scale, prospective screening of EGFR mutations in the blood of advanced NSCLC patients to guide treatment decisions. <i>Ann Oncol</i> 2017; 28: 2248-55.	11,855	1	1
159	Mazer CD, Whitlock RP, Fergusson DA, Hall J, Belley-Cote E, Connolly K, et al; TRICS Investigators and Perioperative Anesthesia Clinical Trials Group. Restrictive or Liberal Red-Cell Transfusion for Cardiac Surgery. <i>N Engl J Med</i> 2017; 377: 2133-144.	72,406	1	1
160	Merchant N, Ibarra S, Rebollo B, Rodríguez-Arrondo F, Merino E, Delgado-Fernández M, et al. Real-life Experience with sorafenib for the treatment of hepatocellular carcinoma in HIV-infected patients. <i>AIDS</i> 2017; 2; 89-95.	5,019	1	3
161	Moliner Velázquez S, Rubio Haro R, De Andrés Serrano C, De Andrés Ibáñez J. Analgesia regional en el paciente crítico posquirúrgico. <i>Rev Esp Anesthesiol Reanim</i> 2017; 64: 144-56.	NP	NP	NP
162	Monsalve V. Abordaje psicológico del dolor: ¿una propuesta necesaria en el siglo XXI?. <i>Espacio Dolor</i> 2017; 1. 29-30.	NP	NP	NP
163	Monzó C, Gimeno-Ferrer F, Ferrer García JC, Amadoz A, Albuquerque D, Barros Angueira F, et al. Alström syndrome caused by deletion in ALMS1 gene fixed in a Northern Pakistan recurrent haplotype. <i>Indian J Case Reports</i> 2017; 3: 171-4.	NP	NP	NP
164	Monzó C, Ortiz B, Tomas C, Collado C, González-Muñoz C, Guzmán C, et al. Different distribution of the common HFE variants between western and eastern Spanish populations evidences an independent haplotype gene flow. <i>Revista del Laboratorio Clínico</i> 2017; 10: 72-8.	NP	NP	NP
165	Monzó-Beltran L, Vázquez-Tarragón A, Cerdà C, García-Pérez P, Iradi A, Sánchez C, et al. One-year follow-up of clinical, metabolic and oxidative stress profile of morbid obese patients after laparoscopic sleeve gastrectomy. 8-oxo-dG as a clinical marker. <i>Redox Biol</i> 2017; 12: 389-402.	6,337	1	2
166	Morales-Suárez-Varela M, Llopis-González A, Vergara-Hernández C, Fernández-Fabrellas E, Sanz F, Pérez-Lozano MJ, et al. Asthma in older people hospitalized with influenza in Spain: A case-control study. <i>Allergy Asthma Proc</i> 2017; 38: 277-85.	2,614	3	7

167	Muñoz A, Martín de la Leona R, Gil P, Mariscal A, Puchades A, Villar C, et al. La Monitorización Flash de Glucosa es una buena herramienta para el empoderamiento de la persona con diabetes. <i>Enf Integ</i> 2017; 117: 53-8.	NP	NP	NP
168	Navalón-Monllor V, Monzó-Cataluña A, Pallas-Costa Y, Navalón-Verdejo P. Fast-Track” Protocol for Penile Curvature Treatment. <i>J Anesth Surg</i> 2017; 4: 71-6.	NP	NP	NP
169	Navalón-Monllor V, Ordoño-Saiz MV, Ordoño-Domínguez F, Sabater-Marco V, Pallás-Costa Y, Navalón-Verdejo P. Median raphe cysts in men. Presentation of our experience and literature review. <i>Actas Urol Esp</i> 2017; 41: 205-9.	1,181	4	8
170	Neukam K, Morano Amado LE, Rivero Juárez A, Macías J, Granados R, Romero-Palacios A, et al. Liver stiffness predicts the response to direct-acting antiviral based therapy against chronic hepatitis C in cirrhotic patients. <i>Eur J Clin Microbiol</i> 2017; 36/5: 853-61.	2,727	2	5
171	Nogales O, García-Lledó J, Lujan M, Nicolás D, Fernández-Urien I, González-Suárez B, et al,. Therapeutic impact of colon capsule endoscopy after an incomplete standard colonoscopy. multicentric spanish study. <i>Rev Esp Enf Dig</i> 2017; 109: 322-7.	1,401	4	9
172	Nomdedeu M, Pereira A, Calvo X, Colomer J, Sole F, Arias A, et al.; Spanish MDS Group. Clinical and biological significance of isolated Y chromosome loss in myelodysplastic syndromes and chronic myelomonocytic leukemia. A report from the Spanish MDS Group. <i>Leuk Res</i> 2017; 63: 85-9.	2,501	3	7
173	Nomdedeu M, Pereira A, Ramos F, Valcárcel D, Costa D, Arnan M, et al.; Spanish MDS Group. Excess mortality in the myelodysplastic syndromes. <i>Am J Hematol</i> 2017; 92: 149-54.	5,275	1	2
174	Norman FN, López-Polín A, Salvador F, Treviño B, Calabuig E, Torrús D, et al. Imported malaria in Spain (2009-2016): Results from the +REDIVI Collaborative Network. <i>Malaria J</i> 2017; 16: 407.	2,175	1	2
175	Oishi N, Bagán JV, Javier K, Zapater E. Head and Neck Lymphomas in HIV Patients: a Clinical Perspective. <i>Int Arch Otorhinolaryngol</i> 2017; 21: 399-407.	NP	NP	NP
176	Orta Mira N, Guna Serrano MR, Latorre Martínez JC, Ruiz de Gopegui E, Ovies MR, Poveda M, Gimeno Cardona C. Análisis de resultados del Programa de Control de Calidad Externo de carga viral del VIH-1, del VHC y del VHB. Año 2015. Analysis of the results of the SEIMC External Quality Assessment Scheme for HIV-1, HCV and HBV viral load 2015. <i>Enferm Infecc Microbiol Clin</i> 2017; 35 Supl 3: 9-14.	1,714	3	8
177	Ortiz S, Orero MT, Javier K, Villegas C, Luna I, Pérez P, et al. Impact of azacitidine on red blood cell alloimmunisation in myelodysplastic syndrome. <i>Blood Transfus</i> 2017; 15: 472-7.	1,607	4	8
178	Ortiz Salvador JM, Subiabre Ferrer D, Pérez Ferriols A. Adult Xanthogranulomatous Disease of the Orbit: Clinical Presentations, Evaluation, and Management. <i>Actas Dermosifiliogr</i> 2017; 108: 400-6.	NP	NP	NP



179	Ortiz-Salvador JM, Pérez-Ferriols A. Phototherapy in Atopic Dermatitis. <i>Adv Exp Med Biol</i> 2017; 996: 279-86.	1,937	2	4
180	Patiño Galindo JA, Torres Puente M, Bracho MA, Alastrué I, Juan A, Navarro D, et al. Identification of a large, fast expanding HIV-1 subtype B transmission cluster among MSM in Valencia, Spain. <i>PLoS One</i> 2017; 12: e0171062.	2,806	1	3
181	Patiño Galindo JA, Torres Puente M, Bracho MA, Alastrué I, Juan A, Navarro D, et al. The Molecular epidemiology of HIV-1 in the Comunidad Valenciana (Spain): Analysis of transmission clusters. <i>Sci Rep</i> 2017; 14: 11584.	4,259	1	2
182	Pato E, Martin-Martínez MA, Castelló A, Méndez-Fernández R, Muñoz-Fernández S, Cordero-Coma M, et al. Development of an activity disease score in patients with uveítis (UVEDA). <i>Rheumatol Int</i> 2017; 37: 647-56.	1,824	3	7
183	Pemán J, Aguilar G, Valía JC, Salavert M, Navarro D, Zaragoza R, On Behalf of the Jávea intra-abdominal fungal infection group (Vicente Abril, miembro). Jávea consensus guidelines for the treatment of Candida Peritonitis and other intra-abdominal fungal infections in non-neutropenic critically ill adult patients. <i>Rev Iberoam Micol</i> 2017; 34: 130-42.	1,33	3	8
184	Pérez-Ferriols A, Barnadas M, Gardeazábal J, de Argila D, Carrascosa JM, Aguilera P, et al.; del Grupo Español de Fotobiología. Solar urticaria: Epidemiology and clinical phenotypes in a Spanish series of 224 patients. <i>Actas Dermosifiliogr</i> 2017; 108: 132-9.	NP	NP	NP
185	Peris Caballero JE, Palomar Llatas F, Fornes Pujalte B. Calcifilaxis: actualización y serie de casos. <i>Enferm Dermatol</i> 2017; 10: 76-80.	NP	NP	NP
186	Pineda E, Salud A, Vila-Navarro E, Safont MJ, Llorente B, Aparicio J, et al. Dynamic soluble changes in sVEGFR1, HGF, and VEGF promote chemotherapy and bevacizumab resistance: A prospective translational study in the BECOX (GEMCAD 09-01) trial. <i>Tumour Biol</i> 2017; 39: 1010428317705509.	3,65	2	4
187	Pineda JA, Morano Amado LE, Granados R, Macías J, Téllez F, García Deltoro M, Ríos MJ. Week 4-response predicts sustained virologic response to all-oral direct-acting antiviral-based therapy only in hepatitis C virus genotype 3 infection. <i>Clin Microbiol Infec</i> 2017; 2017: 409.e5.	5,292	1	1
188	Pitarque A, Melendez JC, Sales A, Satorres E, Escudero J, Algarabel S. The Role of Recollection and Familiarity in Nondemented Parkinson's Patients. <i>J Gen Psychol</i> 217; 144: 230-43.	0,872	3	7
189	Plana L, Peño L, Urquijo JJ, Diago M. Difficult management of triple therapy for chronic hepatitis C in a patient on haemodialysis. <i>Gastroenterol Hepatol</i> 2017; 40: 356-9.	0,917	4	8

190	Ponce González MA, Mirón Rubio M, Mujal Martínez A, Estrada Cuxart O, Fiuza Perez D, Salas Reinoso L, et al. Effectiveness and safety of outpatient parenteral antimicrobial therapy in acute exacerbation of chronic obstructive pulmonary disease. <i>Int J Clin Pract</i> 2017; 71: e13022.	2,14	2	3
191	Poveda E, Hernández-Quero J, Pérez-Elías MJ, Ribas MA, Martínez Madrid OJ, Flores J, et al. Genotypic tropism testing of proviral DNA to guide maraviroc initiation in aviraemic subjects: 48-Week analysis of results from the PROTEST study-ISSN 1468-1293. <i>HIV Medicine</i> 2017; 18:482-9	2,257	2	4
192	Poveda E, Puoti M, García Deltoro M, Pineda JA, Téllez F, Granados R, Morano. News in Viral Hepatitis: Update from the 2016 GEHEP Conference. <i>AIDS Reviews</i> 2017; 19: 47-53.	3,244	2	5
193	Prados F, Cuevas I, Vidal E, de Andrés M, Hernández J, Zamora S, et al. Registro de inseminación artificial de la Sociedad Española de Fertilidad de los años 2012 y 2013. <i>Med Reprod Embriol Clin</i> 2017; 4: 136-42.	NP	NP	NP
194	Puchades A, Domingo E, Fonfría R, Martínez C, Muñoz A, Puchades R, Nieto A. Visibilizar a enfermería y sus actividades. <i>Enf Integ</i> 2017; 115: 33-8.	NP	NP	NP
195	Puiggros A, Collado R, Calasanz MJ, Ortega M, Ruiz-Xivillé N, Rivas-Delgado A, et al. Patients with chronic lymphocytic leukemia and complex karyotype show an adverse outcome even in absence of TP53/ATM FISH deletions. <i>Oncotarget</i> 2017; 8: 54297-303.	5,168	1	2
196	Quintanilla MA, Andrés M, Pascual E, Pallarés V, Fácila L, Morillas O.; FAPRES Research Group. Inflammatory status and uricaemia determine HDL- cholesterol levels in hypertensive adults over 65: an analysis of the FAPRES register. <i>Rheumatol Int</i> 2017; 37: 941-8.	1,824	3	7
197	Quintanilla-Bordás C, Nourbakhsh B, Strober J, Raffel C, Waubant E. Clinical Reasoning: A 16-year-old girl with subacute weakness and sensory loss. <i>Neurology</i> 2017; 88: e225-9.	8,32	1	1
198	Ramos-Martínez A, Vicente-López N, Sánchez-Romero I, Padilla B, Merino-Amador P, Garnacho-Montero J, et al.; Members of the CANDIPOP Project from GEIH-GEMICOMED (SEIMC) and REIPI. Epidemiology and prognosis of candidaemia in elderly patients. <i>Mycoses</i> 2017; 60: 808-17.	2,252	2	4
199	Reclusa P, Taverna S, Pucci M, Durendez E, Calabuig S, Manca P, et al. Exosomes as diagnostic and predictive biomarkers in lung cancer. <i>J Thorac Dis</i> 2017; 9 (Suppl. 13): S1373-82.	2,365	3	7
200	Redón P, Grassi G, Redon J, Álvarez-Pitti J, Lurbe E. Sympathetic neural activity, metabolic parameters and cardiorespiratory fitness in obese youths. <i>J Hypertens</i> 2017; 35: 571-7.	4,085	1	2

201	Reig Roselló G, Contreras MM, Suárez Fernández C, González Hernández A, Cardona P, Pons Amate JM, et al. Perfil clínico y satisfacción con el tratamiento anticoagulante en pacientes con fibrilación auricular no valvular atendidos en consultas de medicina interna y neurología de España. <i>Revista de neurología</i> , 2017; 65: 361-7.	0,743	4	10
202	Reina MA, Puigdellívol-Sánchez A, Gatt SP, De Andrés J, Prats-Galino A, van Zundert A. Electron Microscopy of Dural and Arachnoid Disruptions After Subarachnoid Block. <i>Reg Anesth Pain Med</i> 2017; 42: 709-18.	3,515	2	3
203	Renovell Ferrer P, Bertó Martí X, Diranzo García J, Barrera Puigdollers L, Estrems Díaz V, Silvestre Muñoz A, Bru Pomer A. Functional outcome after calcaneus fractures: a comparison between polytrauma patients and isolated fractures. <i>Injury</i> 2017; 48 Suppl 6: S91-5.	NP	NP	NP
204	Ribes N, Sanchis JC, Peñarrocha D, Sanchis JM. Importance of preoperative radiographic scale for evaluating surgical difficulty of impacted mandibular third molar extraction. <i>J Oral Sci Rehab</i> 2017; 3: 52-9.	NN	NP	NP
205	Rivera-Caravaca JM, Marín F, Esteve-Pastor MA, Raña-Mínguez P, Anguita M, Muñiz J, et al. Usefulness of the 2MACE Score to Predicts Adverse Cardiovascular Events in Patients With Atrial Fibrillation. <i>Am J Cardiol</i> 2017; 120: 2176-81.	3,398	2	4
206	Rodríguez Díaz JC, Guna Serrano R, Larrosa Escartín N, Marín Arriaza M. Diagnóstico microbiológico de la bacteriemia y la fungemia: hemocultivos y métodos moleculares. 2017. 62. Rodríguez Díaz JC (coordinador). <i>Procedimientos en Microbiología Clínica</i> . Cercenado Mansilla E, Cantón Moreno R (editores). <i>Soc Esp Enferm Infec Microbiol Clín (SEIMC)</i> . 2017.	NP	NP	NP
207	Rodríguez Iglesias P, Ibáñez Pradas V, Couselo Jerez M, Lluna González JM, Vila Carbó JJ. Should the laparoscopic approach be avoided in a Nissen fundoplication procedure?. <i>Cir Pediatr</i> 2017; 30: 17-21.	NP	NP	NP
208	Rosell R, Dafni U, Felip E, Curioni-Fontecedro A, Gautschi O, Peters S, et al.; BELIEF collaborative group. Erlotinib and bevacizumab in patients with advanced non-small-cell lung cancer and activating EGFR mutations (BELIEF): an international, multicentre, single-arm, phase 2 trial. <i>Lancet Respir Med</i> 2017; 5: 435-44.	19,287	1	1
209	Rosique-Esteban N, Díaz-López A, Martínez-González MA, Corella D, Goday A, et al. Leisure-time physical activity, sedentary behaviors, sleep, and cardiometabolic risk factors at baseline in the PREDIMED-PLUS intervention trial: A cross-sectional analysis. <i>PLoS One</i> 2017; 12: e0172253.	2,806	1	3

210	Rueda C, Puig-Asensio M, Guinea J, Almirante B, Cuenca-Estrella M, Zaragoza O; CANDIPOP Project from GEIH-GEMICOMED (SEIMC) and REIPI. Evaluation of the possible influence of trailing and paradoxical effects on the clinical outcome of patients with candidemia. Clin Microbiol Infect 2017; 23: 49.e1-8.	5,292	1	2
211	Rueda Cid A, Campos Fernández C, Pastor Cubillo MD, De la Morena Barrio I, Balaguer Trull I, Lerma JJ, Calvo Catalá J. Osteonecrosis múltiple: Revisión a propósito de 3 casos. Rev Sociedad Val Reuma 2017; 7; 7-10.	NP	NP	NP
212	Ruiz de Gopegui Bordes E, Guna Serrano MR, Orta Mira N, Poveda M, Ovie MR, Gimeno Cardona C. Análisis de resultados del Programa de Control de Calidad Externo SEIMC. Año 2015. Analysis of the results of the SEIMC External Quality Assessment Scheme 2015. Enferm Infecc Microbiol Clin 2017; 35 Supl 3: 1-8.	1,714	3	8
213	Ruiz de Miras J, Costumero V, Belloch V, Escudero J, Ávila C, Sepulcre J. Complexity analysis of cortical surface detects changes in future Alzheimer's disease converters. Hum Brain Mapp 2017; 38: 5905-18.	4,53	1	3
214	Rumbo-Prieto JM, Palomar-Llatas F. Intervenciones terapéuticas para la mejora de la calidad de vida en los pacientes adultos con vitíligo. ENE Revista de Enfermería 2017; Nº 1.	NP	NP	NP
215	Rumiz E, Valero E, Vilar JV, Santas E, Haba J. Infantile Aortic Coarctation in an Adult with Heart Failure. Med Princ Pract 2017; 26: 185-8.	1,469	2	5
216	Sabater-Marco V, Sanz-Motilva V, Botella-Estrada R. Pseudoxanthoma Elasticum-Like Papular Eruption. Am J Dermatopathol 2017; 39: e73-4.	1,095	4	8
217	Sabater-Marco V1, Sanz-Motilva V, Botella-Estrada R. A Pseudoxanthoma Elasticum-Like Papular Eruption: Challenge. Am J Dermatopathol 2017; 39: 459-60.	1,095	4	8
218	Salinas M, López-Garrigos M, Flores E, Leiva-Salinas C. Uncritical Request of Thyroid Laboratory Tests May Result in a Major Societal Economic Burden: Results from a Large Population Study in Spain. Clin Lab 2017; 63: 1139-45.	0,84	4	9
219	Sanchez Santos R, Corcelles R, Vilallonga Puy R, Delgado Rivilla S, Ferrer JV, Foncillas Corvinos J, et al. Prognostic factors of weight loss after sleeve gastrectomy: Multicentre study in Spain and Portugal. Cir Esp 2017; 95: 135-42.	1,276	3	7
220	Santos-Gómez M, Calvo-Río V, Blanco R, Beltrán E, Mesquida M, Adán A, et al. The effect of biologic therapy different from infliximab or adalimumab in patients with refractory uveitis due to Behçet's disease: results of a multicentre open-label study. Clin Exp Rheumatol 2017; 34 (6 Suppl, 102): S34-40.	2,634	3	6

221	Sastre JA, Arnáiz-García ME, Dalmau-Sorlí MJ, Arnáiz J, López T. Diagnosis of Aortic Dissection by a Subtle Wall Thickening in Transesophageal Echocardiography. <i>Ann Thorac Surg</i> 2017; 103: e463-e4.	3,7	1	2
222	Sempere Verdú E, Vicens Caldentey C, Mut del Río F, Salazar Fraile J. Criterios de utilización de los medicamentos para tratar la ansiedad aguda y crónica. <i>FMC</i> 2017; 24: 91-9.	NP	NP	NP
223	Sierra Talamantes C, Zaragoza Ninet V, Alamar Martínez r. Aproximación a la clínica, diagnóstico y manejo de la urticaria. <i>Enferm Dermatol</i> 2017; 14: 30-40.	NP	NP	NP
224	Silva Guisasaola J, Hernández-Vaquero D, Bustamante-Munguira J, Gil-Jaurena JM, Aroca Peinado A, López Menéndez J, et al. Nuevos retos para Cirugía Cardiovascular. <i>Cir Cardiovasc</i> 2017; 24: 263-4.	NP	NP	NP
225	Silvestre-Rangil J, Bagán L, Silvestre FJ, Martínez-Herrera M, Bagán J. Periodontal, salivary and IL-6 status in rheumatoid arthritis patients. A cross-sectional study. <i>Med Oral Patol Oral Cir Bucal</i> 2017; 22: e595-e600.	1,156	3	7
226	Simó Sanz C, Martínez Sabater A, Ballestar Tarín ML, Domínguez Romero A. Instrumentos de evaluación del uso problemático del teléfono móvil/Smartphone. <i>Health and Addictions. Salud y Drogas</i> 2017; 17: 5-14.	NP	NP	NP
227	Soria A, Manzano JL, Berrocal A, Espinosa E, Marquez-Rodas I, Gonzalez-Cao M, Martín-Algarra S; On behalf of the Spanish Melanoma Group (GEM). Highlights of the season 2016–2017 by the Spanish Melanoma Group (GEM). <i>Ann Transl Med</i> 2017; 5: 391.	NP	NP	NP
228	Soriano J, Monsalve V. CAD-R: Cuestionario de afrontamiento al dolor crónico: análisis factorial confirmatorio. ¿Hay diferencias individuales en sexo, edad y tipo de dolor? <i>Rev Soc Esp Dolor</i> 2017; 24:222-31.	NP	NP	NP
229	Tejón P, Belmonte MA, Lerma JJ, Lozano A. Coccigodinia relacionada con uso de anillo vaginal anticonceptivo. <i>Reumatol Clin</i> 2017; 13: 42-3.	NP	NP	NP
230	Trejo B. Garcia P, Rumiz E. Primary Angioplasty in a Single Coronary Artery. <i>Rev Esp Cardiol (Engl Ed)</i> 2017; 70: 590.	4,485	2	3
231	Uribarri A, Cruz-González I, Dalmau MJ, Rubia-Martín MC, Ochoa M, Sánchez PL. Interhospital Transfer in Patients on ECMO Support. An Essential Tool for a Critical Care Network. <i>Rev Esp Cardiol</i> 2017; 70: 1147-9.	4,485	2	3
232	Usó M, Jantus-Lewintre E, Calabuig-Fariñas S, Blasco A, García Del Olmo E, Guijarro R, Martorell M, Camps C, Sirera R. Analysis of the prognostic role of an immune checkpoint score in resected non-small cell lung cancer patients. <i>Oncoimmunology</i> 2017; 6: e1260214.	7,719	1	1
233	Valentino A, Reclusa P, Sirera R, Giallombardo M, Camps C, Pauwels P, et al. Exosomal microRNAs in liquid biopsies: future biomarkers for prostate cancer. <i>Clin Transl Oncol</i> 2017; 19: 651-7.	2,353	3	7

234	Vanaclocha V, Blanco T, Ortiz P, López-Trigo J, Capilla P, Bordes-García V, Vanaclocha L. Can We Make Simple In Situ Decompression of the Ulnar Nerve at the Elbow Still Easier?. <i>World Neurosurg</i> 2017; 107: 908-24.	2,592	2	5
235	Vanaclocha V, Sáiz-Sapena N, Rivera-Paz M, Herrera JM, Ortiz-Criado JM, Verdu-López F, Vanaclocha L. Can we safely monitor posterior fossa intracranial pressure? A cadaveric study. <i>Br J Neurosurg</i> 2017; 31: 557-63.	1,051	4	9
236	Varo-Gómez MB, Salazar-González L, Juárez-Pallarés I, Royo-Bolea S, Velasco-Esteban MJ, Gilabert-Estellés J. Peritonitis primaria por <i>Streptococcus pyogenes</i> , infección inusual en mujeres jóvenes. <i>Ginecol Obstet Mex</i> 2017; 85: 640-6.	NP	NP	NP
237	Vilar-Gómez E, Calzadilla-Bertot L, Friedman SL, Gra-Oramas B, Gonzalez-Fabian L, Lazo-Del Vallin S, et al. Serum biomarkers can predict a change in liver fibrosis 1 year after lifestyle intervention for biopsy-proven NASH. <i>Liver Int</i> 2017; 37:1887-96.	4,116	1	3
238	Vilatela A, Estrems V, Amaro A, Cabanes I, Diranzo J, Hernández L, Bru A. Long-stemmed reverse total shoulder arthroplasty for bi-focal humeral fractures in elderly patients: a report of three cases and literature review. <i>Int J Adv Jt Reconstr</i> 2017; 4: 8-13.	NP	NP	NP
239	Villanueva-Pérez V, Minguez Martín A, Ivanoff Pelliza N, Fabregat Cid G, Asensio Samper JM. Tratamiento del dolor en pacientes con patología renal. <i>7DM</i> 2017; 875: 12.	NP	NP	NP
240	Villar Pastor C, Capuz Sendra S, Belandia González A, Muñoz Izquierdo A. Perfil epidemiológico de personas diabéticas que acuden a un servicio de urgencias hospitalarias. <i>Enf Integral</i> 2017; 116: 68-74.	NP	NP	NP
241	Villaverde R, Gracia J, Perez A, Millán J, Marin J, Carcelén M, et al, Candelieri A. Observational study of switching from Natalizumab to immunomodulatory drugs. <i>Eur Neurol</i> 2017; 77:130-6.	1,697	3	8
242	Villegas Da Ros C, Linares García M, Ortiz Zuluaga S, Javier González K, Costa S, Roig M, Pérez Rodríguez PL, et al. Validation of R-MIPI and prognostic value of immunoglobulin light chain restriction in mantle cell lymphoma. <i>Br J Haematol</i> 2017; 177: 816-8.	5,67	1	2
243	Villodre Jiménez J, Estrems Díaz V, Diranzo García J, Bru Pomer A. Reverse shoulder arthroplasty in 3 and 4 part proximal humeral fractures in patients aged more than 65 years: Results and complications. <i>Rev Esp Cir Ortop Traumatol</i> 2017; 61: 43-50.	NP	NP	NP
244	Wiesmann T, Steinfeldt T, Exner M, Nimphius W, De Andrés J, Wulf H, Schwemmer U. Intra-neural injection of a test dose of local anesthetic in peripheral nerves - does it induce histological changes in nerve tissue?. <i>Acta Anaesthesiol Scand</i> 2017; 61: 91-8.	2,438	2	5
245	Xaubet A, Molina-Molina M, Acosta O, Bollo E, Castillo D, Fernández-Fabrellas E, et al. Erratum to "Guidelines for the medical treatment of idiopathic pulmonary fibrosis". <i>Arch Bronconeumol</i> 2017; 53: 657-8.	2,979	2	4



246	Xaubet A, Molina-Molina M, Acosta O, Bollo E, Castillo D, Fernández-Fabrellas E, et al. Guidelines for the medical treatment of idiopathic pulmonary fibrosis. Arch Bronconeumol 2017; 53: 263-9.	2,979	2	4
247	Zamora S, Martínez-Granados L, de Andrés M, Vidal E, Hernández J, de los Santos MJ, Herrero J, et al. Registro FIV/ICSI de la Sociedad Española de Fertilidad de los años 2012 y 2013. Med Reprod Embriol Clin 2017; 4: 143-53.	NP	NP	NP

MÉTRICA

	N	%
Nº INDEXADAS (JCR)	167	68
FI ACUMULADO	656,236	
FI MEDIO POR ARTÍCULO	3,930	
Q1	66	39,5
Q2	37	22,2
Q3	45	26,9
Q4	19	11,4
Medline	27	10,9
Scopus	5	2,0
NI	48	19,4
TOTAL	247	100,0
D1	19	11,4
D2	31	18,6
D3	24	14,4
D4	17	10,2
D5	11	6,6
D6	7	4,2
D7	27	16,2
D8	19	11,4
D9	8	4,8
D10	4	2,4

11. CAPÍTULO DE LIBROS

Nº Orden	Capítulo de libro
1	Albuquerque D, Licinio M, Clevio N. Molecular Biology of Human Obesity: Non-epigenetics in Comparison with Epigenetic Processes. En: Vinood Patel, Víctor Preedy, s. Handbook of Nutrition, Diet, and Epigenetics. Cham (Suiza): Springer Internacional Publishing. 2017. p. 1-18. ISBN: 978-3-319-31143-2.
2	Alcón Saez JJ, Accu Chek Aviva Expert. Conceptos básicos. En: Alcón Saez JJ, Bahilo Curieses MP, Blasco Gonzalez MP, Manterola Irune, MurilloValdés M, Prado Carro AM, eds. Documento de Consenso y Guía Práctica para la utilización del calculador de bolo de Insulina en Pediatría. Barcelona: Ed. Edikamed, 2017. p. 7-13. ISBN 978-84-7877-896-6.
3	Alvarez L, Jannone N, Domínguez H, Guarner J, Domingo J. Enfermedad de Chagas: fibrilación auricular y bradicardia. En: MA Leciñana, O Ayo, MM Castellanos, M Martínez, eds. VI Concurso de casos clínicos de Unidades de Ictus para Residentes de Neurología 2017. Madrid: Ed. Luzan SA. 2017. p. 516-9. ISBN 978-84-7989-782-6.
4	Balaguer Trull I, de la Leona Miñana RM, Campos Fernández C, Rueda Cid A, de la Morena Barrio I, Pastor Cubillo MD, Lerma Garrido JJ, Calvo Catalá J. Enfermería en la consulta de reumatología. En: J Calvo Catalá, C Campos Fernández, eds. Relevancia de la patología reumatológica en asistencia primaria. Valencia: Ed Aguilar. 2017. p. 249-59. ISBN: 978-84-697-5129-9. Depósito legal: V-2252-2017.
5	Barrero, M. Bilbao, G.Gencheva. Reanimación cardiopulmonar en embarazadas. En: Serra, Perales, Remohi, Morillas, Pellicer, eds. Urgencias en obstetricia. Madrid: Editorial Medica Panamericana, S.A. 2017. ISBN: 978-84-9835-947-3
6	Blasco Lafarga N, Flores Pardo E, Ascaso Gimilio JF (Sánchez Juan C) et al. Comité técnico línea estratégica 2: Diagnóstico precoz. En: Conselleria de Sanitat Universal i Salut Pública, ed. Estrategia de Diabetes en la Comunidad Valenciana 2017-2021. Valencia: Generalitat Valenciana. Conselleria de Sanitat Universal i Salut Pública. 2017. p. 67-71.
7	Broseta Lleó, A. Anestesia inhalatoria en pediatría. En: Lucas Rovira Soriano y. José De Andrés, coord. Manual de anestesia inhalatoria CHGUV. Valencia: Edición digital 2017. p. 150-7. ISBN: 97-84-697-6030-7.



8	Broseta Lleó, A. Monitorización de los agentes anestésicos. En: Lucas Rovira Soriano y. José De Andrés, coord. Manual de anestesia inhalatoria CHGUV. Valencia: Edición digital 2017. p. 63-73. ISBN: 97-84-697-6030-7.
9	Bruna Esteban M, Sempere García-Argüelles J. Cuerpos extraños esofágicos. Sección II. Lesiones esofágicas por agentes físicos. En: Ángeles Ortiz Escandell, Luisa F Martínez de Haro, Pascual Parrilla Paricio, eds. Guías Clínicas de la Asociación Española de Cirujanos: Cirugía esofagogástrica, 2ª edición. Madrid: Arán Ediciones SL, 2017. p. 93-8. ISBN 978-84-17046-40-8. Depósito Legal M-29006-2017.
10	Calvo Catalá J, Alegre Sancho JJ, Batlle Gualda E, Belmonte Serrano MA, Castellano Cuesta JA, Ivorra Cortés J, Jovani Casado V, Román Ivorra JA, Rosas Gómez de Salazar J, Salas Heredia E, Sivera Mascaró F, Trenor Larraz P, Vela Casasempere P. Posicionamiento de los médicos reumatólogos de la Sociedad Valenciana de Reumatología ante el uso de fármacos biosimilares. En: J Calvo Catalá, C Campos Fernández, eds. Relevancia de la patología reumatológica en asistencia primaria. Valencia: Ed Aguilar. 2017. p. 273-79. ISBN: 978-84-697-5129-9. Depósito legal: V-2252-2017.
11	Campos Fernández C, Rueda Cid A, de la Morena Barrio I, Balaguer Trull I, Pastor Cubillo MD, Lerma Garrido JJ, Prina López AM, Calvo Catalá J. Espondiloartritis: concepto, diagnóstico, clasificación y criterios de derivación. En: J Calvo Catalá, C Campos Fernández, eds. Relevancia de la patología reumatológica en asistencia primaria. Valencia: Ed Aguilar. 2017. p.15-24. ISBN: 978-84-697-5129-9. Depósito legal: V-2252-2017.
12	Condori L, Rodríguez A, Shasheen I, Avila C, Godes MJ, Iranzo V. Metastasis en colon por carcinoma ductal de mama triple negativo: a propósito de un caso. En: Sociedad Española de Oncología Médica, eds. 10º curso masMIr para residentes de Oncología Médica 2017. ISBN: 978-84-7989-74-2.
13	Cunquero A, Avila C, Iranzo V. El disfraz del mieloma múltiple. En: Sociedad Española de Oncología Médica, eds. 10º curso masMIr para residentes de Oncología Médica 2017. ISBN: 978-84-7989-74-2.
14	Cunquero Tomás AJ, Ávila Andrade CD, Fernández Díaz AB, Meri Abad M, Caballero Díaz C. Tumor germinal extragonadal mediastínico. No importa el dónde sino el cuándo. En: Sociedad Española de Oncología Médica, eds. 10º curso masMIr para residentes de Oncología Médica 2017. ISBN: 978-84-7989-748-2 69



15	De Andrés Ibáñez JA. Tipos de estimulación y sistemas: Presente y Futuro. En: De La Calle JL (coordinador). Neuroestimulación en el Tratamiento del Dolor Crónico. Barcelona: Editorial Ergon, 2017. p. 115-42. ISBN: 978-84-697.3374-5.
16	De Andrés J, Reina MA. Anatomía aplicada en la práctica clínica de la neuroestimulación en el tratamiento del dolor crónico. En: J. De Andrés (editor). Puesta al día en Anestesia Regional y Tratamiento del Dolor Vol XX. Barcelona: Editorial MRA, 2017. p. 555-72. ISSN 1578-5580.
17	De la Morena Barrio I, Rueda Cid A, Campos Fernández C, Pastor Cubillo MD, Balaguer Trull I, Lerma JJ, de la Leona Miñana RM, Prina López AM, Calvo Catalá J. Artritis reumatoide. Concepto y criterios de derivación. En: J Calvo Catalá, C Campos Fernández, eds. Relevancia de la patología reumatológica en asistencia primaria. Valencia: Ed Aguilar. 2017. p.197-209. ISBN: 978-84-697-5129-9. Depósito legal: V-2252-2017.
18	Diago M, Urquijo JJ. Tratamiento actual de la hepatitis crónica C en pacientes con el genotipo 1 no respondedores a esquemas previos. En: Aldo Torre Delgadillo, ed. Hepatología clínica y trasplante hepático. Méjico: Editorial: Permanyer, 2017. p. 65-9. ISBN: 978-84-9926-997-9.
19	Diago M, Urquijo JJ. Tratamiento actual de la hepatitis crónica C en pacientes naive genotipo 1. En: Aldo Torre Delgadillo, ed. Hepatología clínica y trasplante hepático. Méjico: Editorial: Permanyer, 2017. p. 5-60. ISBN: 978-84-9926-997-9.
20	Domínguez H, Jannone N, Álvarez L, Guarnier J, Domingo D. Fenomeno de limb shaking en un paciente con una estenosis crítica de la carótida derecha. En: MA Leciñana, O Ayo, MM Castellanos, M Martínez, eds. VI Concurso de casos clínicos de Unidades de Ictus para Residentes de Neurología 2017. Madrid: Ed. Luzan SA. 2017. p. 241-4. ISBN 978-84-7989-782-6.
21	Errando Oyonarte Cl. Factores asociados al bloqueo neuromuscular residual. En: Errando Oyonarte CL, Díaz Cambronero O, Mazzinari G, Marqués Marí AI, eds. Controversias en bloqueo neuromuscular perioperatorio. Valencia: MSD ed, 2017. p: 102-9. ISBN: 978-84-617-9564-
22	Fabregat-Cid G, Asensio-Samper JM, Villanueva-Pérez V, Sanchís-López N, De Andrés J. Terapias de neuromodulación mínimamente invasivas para el manejo del dolor neuropático periférico. En: J. De Andrés (editor). Puesta al día en Anestesia Regional y Tratamiento del Dolor Vol XX. Barcelona: Editorial MRA, 2017. p. 630-6. ISSN 1578-5580.



23	Fabregat-Cid G, Sanchis López N, De Andrés J. Bloqueo ecoguiado del gran nervio occipital. En: JE Ortigosa Solorzano, M Matic (editoras). Ecografía en el tratamiento del dolor crónico. Madrid: AELOR editores, 2017. p. 95-104. ISBN 978-84-608-9967-9.
24	Fernández Díaz B, Cunquero Tomás AJ, Ávila Andrade CD, Meri Abad M, Caballero Díaz C. Carcinoma renal de células claras estadio IV, largo superviviente. En: Sociedad Española de Oncología Médica, eds. 10º curso masMlr para residentes de Oncología Médica 2017. ISBN: 978-84-7989-74-2.
25	Ferrer García JC. Prediabetes, definición y manejo farmacológico y no farmacológico. En: E. Jódar, ed. Revisiones en Diabetes. Complicaciones olvidadas de la diabetes mellitus. Barcelona: Ambos Marketing Eds, 2017. p 13-21.
26	Fuster Diana CA, Garcia-Vilanova Comas A, De Andrés Gómez A. Estadio clínico. Relevancia de la clasificación TNM en la era de los marcadores biológicos. En: Fundación Española de Senología y Patología Mamaria, eds. Factores pronósticos y predictivos en cáncer de mama. Una visión evolutiva de la morfología a la genética. Madrid 2017. p. 43-50. ISBN 1.ª Edición: 978-84-697-5070-4
27	Garcia-Vilanova Comas A, Fuster Diana CA, Villalba Ferrer F, Medrano Gonzalez J. Tumores benignos y traumatismos de la mama. En: Fernando Domínguez Cunchillos, Juan Blas Ballester Sapiña, Gonzalo De Castro Parga, eds. Manual de Patología Mamaria. Madrid: Arán Ediciones SL. 2017. p. 263-81. ISBN 2.ª Edición 978-84-17046-18-7
28	García-Vilanova Comas A, Fuster Diana, CA Villalba Ferrer F, Medrano González J. Tumores benignos y traumatismos de la mama. En: Fernando Domínguez Cunchillos, Juan Blas Ballester Sapiña, Gonzalo de Castro Parga, eds. Cirugía de la Mama. Guías Clínicas de la Asociación Española de Cirujanos. Madrid: Arán Ediciones SL, 2017. p. 267-85.
29	Granell Gil M, Peña Borrás JJ, Tatay Vivó J, Morales Sarabia J. Bloqueadores bronquiales. Aplicaciones en cirugía torácica. En: Ramón Moreno y Fernando Ramasco Eds. Manual de Anestesia y Medicina Perioperatoria en Cirugía Torácica. Barcelona: Ergon 2017. p. 335-42. ISBN: 978-84-16732-14-2.
30	Guijarro Jorge R, De Andrés Ibáñez JA, Pastor Martínez E, Granell Gil M. Historia de la anestesia y de la cirugía torácica. En: Ramón Moreno, Fernando Ramasco, eds. Manual de Anestesia y Medicina Perioperatoria en Cirugía Torácica (2ª edición). Barcelona: Editorial Ergon. 2017. p. 1-6. ISBN: 978-84-16732-14-2.



31	Hernández Laforet J, Nieto Conejos, S. Manejo de la fluidoterapia en el paciente politraumatizado. Casos clínicos de Fluidoterapia. Editorial Glosa S.L 2017. p. 81-3. ISBN: 978-84-7429-675-4
32	Hernández Laforet J. Circuitos de anestesia. Circular anestésico. Fisiología respiratoria. En: Manual de Anestesia Inhalatoria CHGUV. ISBN: 978-84-697-6030-7. Valencia: Ed. Digital.
33	Jaimes Díaz SV, Sabater Abad C, Sanz Herrero F. Tuberculosis y micobacterias atípicas. En: SEPAR. Manual del Médico Residente de Neumología. Barcelona: Editorial Respira. 2017. p.151-60. ISBN 978-84-945873-8-2.
34	Jannone N, Alvares L, Domínguez H, Domingo J. Síndrome cruzado like. En: MA Leciñana, OAYo, MM Castellanos, M Martinez, eds. VI Concurso de casos clínicos de Unidades de Ictus para Residentes de Neurología 2017. Madrid: Ed. Luzan SA. 2017. p. 104-6. ISBN 978-84-7989-782-6.
35	Lerma Garrido JJ, Rueda Cid A, de la Morena Barrio I, Prina López AM, Pastor Cubillo MD, Campos Fernández C, Calvo Catalá J. Artritis reumatoide. Diagnóstico. En: J Calvo Catalá, C Campos Fernández, eds. Relevancia de la patología reumatológica en asistencia primaria. Valencia: Ed Aguilar. 2017. p. 211-9. ISBN: 978-84-697-5129-9. Depósito legal: V-2252-2017.
36	Llau JV, Cassinello C, de Andrés J, Ferrandis R, Gomar C, Gómez-Luque A, Hidalgo F, Sierra P, Torres LM. Anestesia neuraxial y fármacos antitrombóticos. Revisión de las recomendaciones de seguridad. Foro de consenso de la ESRA-España 2017. En: J. de Andrés, ed. Puesta al día en Anestesia Regional y Tratamiento del Dolor. Vol XX. Barcelona: Editorial MRA, 2017. p. 101-9. ISSN 1578-5580
37	Llau JV, Granell M, Jiménez MJ. Management of antiaggregated and anticoagulated patients scheduled for thoracic surgery: Recommendations for venous thromboprophylaxis. En: Mert Sentürk, Mukadder Orhan Sungur, eds. Postoperative Care in Thoracic Surgery. Cham (Switzerland): Springer editorial, 2017. p. 229-42. (eBook). Springer editorial. ISBN: 978-3-319-19907-8. ISBN: 978-3-319-19908-5.
38	Lluna González J. Exposición y control ambiental. En: Lluna González J, Deslgado Muñoz MD, Fernández Gallego V, García Sala Víguer C, Vázquez Estévez J, eds. Manual del Curso de Asistencia Inicial al Trauma Pediátrico. Madrid: Editorial Arán, 2017. p. 123-6. ISBN: 978-84-16141-27-2.



39	Lluna González J. Inmovilización y movilización. En: Lluna Gonzalez J, Deslgado Muñoz MD, Fernández Gallego V, García Sala Viguer C, Vázquez Estévez J, eds. Manual del Curso de Asistencia Inicial al Trauma Pediátrico. Madrid: Editorial Arán, 2017. p. 459-68. ISBN: 978-84-16141-27-2.
40	Lluna González J. Quemaduras. En: Lluna González J, Deslgado Muñoz MD, Fernández Gallego V, García Sala Viguer C, Vázquez Estévez J, eds. Manual del Curso de Asistencia Inicial al Trauma Pediátrico. Madrid: Editorial Arán, 2017. p. 469-71. ISBN: 978-84-16141-27-2.
41	Lluna González J. Segundo examen físico. En: Lluna González J, Deslgado Muñoz MD, Fernández Gallego V, García Sala Viguer C, Vázquez Estévez J, eds. Manual del Curso de Asistencia Inicial al Trauma Pediátrico. Madrid: Editorial Arán, 2017. p. 129-36. ISBN: 978-84-16141-27-2.
42	Lluna González J. Traumatismo abdominal. En: Lluna González J, Deslgado Muñoz MD, Fernández Gallego V, García Sala Viguer C, Vázquez Estévez J, eds. Manual del Curso de Asistencia Inicial al Trauma Pediátrico. Madrid: Editorial Arán, 2017. p. 209-29. ISBN: 978-84-16141-27-2.
43	Lluna González J. Traumatismos torácicos – técnicas. En: Lluna González J, Deslgado Muñoz MD, Fernández Gallego V, García Sala Viguer C, Vázquez Estévez J, eds. Manual del Curso de Asistencia Inicial al Trauma Pediátrico. Madrid: Editorial Arán, 2017. p. 435-41. ISBN: 978-84-16141-27-2.
44	Martínez J, Sancho J. Parte 2 Urgencias médico-quirúrgicas asociadas al embarazo. Capítulo 125.- Crisis Epilépticas.1. En: V Serra, A Perales, J Remohi, C Morillas y A Pellicer, eds. Urgencias en Obstetricia. Madrid: Editorial Médica Panamericana, 2017. p. 228-35.
45	Martínez J, Sancho J. Parte 2 Urgencias médico-quirúrgicas asociadas al embarazo. Capítulo 124.- Cefaleas. En: V Serra, A Perales, J Remohi, C Morillas, A Pellicer, eds. Urgencias en Obstetricia. Madrid: Editorial Médica Panamericana, 2017. p. 222-7.
46	Moreno Pachón, J. Capítulo 3: Farmacología de los Agentes Inhalatorios. En: Lucas Rovira Soriano y José De Andrés, coords. Manual de Anestesia Inhalatoria. Valencia. Edición digital 2017. ISBN: 97-84-697-6030-7.



47	Moreno Pachón, J. Capítulo 4: Seguridad de la Anestesia Inhalatoria. Contaminación. En: Lucas Rovira Soriano y José de Andrés, coords. Manual de Anestesia Inhalatoria. Valencia. Edición digital 2017. ISBN: 97-84-697-6030-7.
48	Mravcová M, Borrás R, Galán A. Pielonefritis Aguda. En: Serra V, Perales Marín A, Remohí Giménez J, Morillas Ariño C, Pellicer Martínez A, eds. Urgencias en Obstetricia. Buenos Aires, Bogotá, Caracas, Madrid, México, Porto Alegre: Editorial médica Paramericana, 2017. 911-5.
49	Munítiz Ruiz V, Ruiz de Angulo Martín D, Martínez de Haro LF, Gil Vázquez PJ, Bruna Esteban M, Parrilla P. Perforación esofágica. Sección VII. En: Ángeles Ortiz Escandell, Luisa F. Martínez de Haro y Pascual Parrilla Paricio, eds. Guías Clínicas de la Asociación Española de Cirujanos: Cirugía esofagogástrica, 2ª edición. Madrid: Arán Ediciones SL, 2017. p. 111-27. ISBN 978-84-17046-40-8. Depósito Legal M-29006-2017.
50	Navarro J, Escobar P, Cebolla A, Lisón JF, Alvarez-Pitti J, Guixerres J, Botella C. Exergames on Line for Childhood Obesity: Using a Web Platform as an Ambulatory Program to Increase the Acceptance and Adherence to Physical Activity (PA). En: Giokas, Kostas, Bokor, Laszlo, Hopfgartner, Frank, eds. eHealth 360°. International Summit on eHealth, Budapest, Hungary, June 14-16, 2016, Revised Selected Papers. Editorial: eHealth 360°, 2017. p. 127-34. DOI: 10.1007/978-3-319-49655-9_17. ISBN 978-3-319-49655-9.
51	Ortiz Escandell A, Martínez LF, Ruiz de Angulo Martín D, Bruna Esteban M, Parrilla P. Trastornos motores del esófago. Clasificación general. Disfagia orofaríngea. En: Ángeles Ortiz Escandell, Luisa F. Martínez de Haro y Pascual Parrilla Paricio, eds. Guías Clínicas de la Asociación Española de Cirujanos: Cirugía esofagogástrica, 2ª edición. Madrid: Arán Ediciones SL, 2017. p. 131-40. ISBN 978-84-17046-40-8. Depósito Legal M-29006-2017.
52	Ponce Lorenzo FJ, Fernández Planelles C, Pardo Ruiz C (Ferrer García JC, Bartual Rodrigo A) et al. Comité técnico línea estratégica 3: Proceso asistencial integrado diabetes mellitus. Subcomité de adultos: Control de los factores de riesgo cardiovascular. En: Conselleria de Sanitat Universal i Salut Pública, ed. Estrategia de Diabetes en la Comunidad Valenciana 2017-2021. Valencia: Generalitat Valenciana. Conselleria de Sanitat Universal i Salut Pública. 2017. p. 72-80.



53	Prats-Galino A, Reina MA, Juanes Mendez JA, Puigdellivol-Sanchez A, De Andrés J. El ganglio de la raíz dorsal (DRG): bases anatómicas de su bloqueo y tratamiento mediante neuromodulación. En: J. De Andrés (editor). Puesta al día en Anestesia Regional y Tratamiento del Dolor Vol XX. Barcelona: Editorial MRA, 2017. p. 513-7. ISSN 1578-5580.
54	Prina López AM, Campos Fernández C, de la Morena Barrio I, Rueda Cid A, Lerma Garrido JJ, Pastor Cubillo MD, Calvo Catalá J. Caso clínico: Poliartrosis con FR negativo. En: J Calvo Catalá, C Campos Fernández, eds. Relevancia de la patología reumatológica en asistencia primaria. Valencia: Ed Aguilar. 2017. p. 229-35. ISBN: 978-84-697-5129-9. Depósito legal: V-2252-2017.
55	Puche Pla JJ, Bruna Esteban M, Oviedo Bravo M, Vázquez Prado A. Hernias diafragmáticas distintas a las hernias de hiato por deslizamiento. Sección IV: Hernias diafragmáticas. En: Ángeles Ortiz Escandell, Luisa F. Martínez de Haro y Pascual Parrilla Paricio, eds. Guías Clínicas de la Asociación Española de Cirujanos: Cirugía esofagagástrica, 2ª edición. Madrid: Arán Ediciones SL, 2017. p. 263-81. ISBN 978-84-17046-40-8. Depósito Legal M-29006-2017.
56	Reina MA, Franco C, Prats A, Maches F, López A, De Andrés JA. Ultrastructural Anatomy of the Spinal Meninges and Related Structures. En: Admir Hadzic (editor). Hadzic's Peripheral Nerve Blocks and Anatomy for Ultrasound-Guided Regional Anesthesia (New York School of Regional Anesthesia) - 2nd edition. New York: Editorial McGraw Hill. 2017. p. 101-23. ISBN-13: 978-0071717595.
57	Renovell P. Patología del Tobillo y Pie. En: A Delgado Martínez, JA Hernández Hermoso, eds. Curso COT. Puntos Clave. Lo esencial y lo último. 4ª edición. Jaén: Editorial CAEALA. 2017. p 271-91. ISBN 978-84-697- 5901-1.
58	Ricart Olmos C, García Deltoro M. Fundamentos para el uso de regímenes de dos fármacos que incluyen un inhibidor de la proteasa potenciado. En: Moreno Guillén S, ed. 50 Preguntas clave en el tratamiento doble con inhibidores de la proteasa. Barcelona: P. Permanyer, 2017. p. 1-8. ISBN: 978-84-17221-07-2 (Dep. Legal: B-26109-2017) (Ref.: 3662AM171)



59	Rodríguez López.R. Calidad en los laboratorios de Biología Molecular. En: Carmen Ricós Aguilar, Virtudes Álvarez Funes, Carmen Perich Alsina, Francisco Ramón Bauzá, Angel Salas Garcia, eds. Laboratorio Clínico y Calidad, nuevas perspectivas. Barcelona: Fundación para el control de la calidad de los laboratorios clínicos, 2017. p. 449-59. ISBN:978-84-608-8506-
60	Rueda Cid A, Campos Fernández C, Tévar Sánchez MI, Pastor Cubillo MD, Balaguer Trull I, Lerma JJ, de la Morena Barrio I, de la Leona Miñana RM, Calvo Catalá J. Manejo del metotrexato en reumatología. En: J Calvo Catalá, C Campos Fernández, eds. Relevancia de la patología reumatológica en asistencia primaria. Valencia: Ed Aguilar. 2017. p. 237-247. ISBN: 978-84-697-5129-9. Depósito legal: V-2252-2017.
61	Safont Aguilera MJ, Gil Raga M, Sforza V, Camps Herrero C. Agentes inhibidores de la topoisomerasa I. En: Pérez-Segura, Pedro, eds. Oncomecum 2017. 7ª edición. Barcelona: Publicaciones Permanyer. 2017. p. 83-93. Depósito legal: B-22.510-2017. ISBN 978-84-9926-996-2
62	Sala Blanch X, De Andrés J, Barron A, Hobeika P, Cohen A, Somasundaram L. Acute compartment syndrome of the limb: Implications for regional anesthesia. En: Admir Hadzic (editor). Hadzic's Peripheral Nerve Blocks and Anatomy for Ultrasound-Guided Regional Anesthesia (New York School of Regional Anesthesia) - 2nd edition. New York: Editorial McGraw Hill. New York. 2017. p. 921-30. ISBN-13: 978-0071717595.
63	Sanchis López N, Romero García C, Rodríguez Gimillo P, Nieto Conejos S, Montagud Inza A, Romero Serrano E, Sanchis Martín R, Moore D, Varela N. Opioides de liberación rápida en el dolor crónico no oncológico. Cuando y en qué patologías se deben usar. En: J. De Andrés (editor). Puesta al día en Anestesia Regional y Tratamiento del Dolor, Vol XX. Barcelona. MRA Editorial; 2017. p. 655-66. ISSN 1578-5580.
64	Sempere García-Argüelles J. Cuerpos extraños esofágicos. En: Angeles Ortiz Escandell, Luisa F. Martinez de haro, Pascuala Parrilla Paricio, eds. Guías clínicas de la Asociación Española de Cirujanos: Cirugía esofagogástrica. Madrid: Editorial Arán SL, 2017. p. 93-8.



65	Soto-Peñazola D, Peñarrocha-Diago M, Bagán Sebastián JV, Bagán-Debón L. Anti_resorptive treatment in osteoporosis and their deleterious effects on maxillary bone metabolism in clinical dentistry. En: Adriano Piattelli, ed. Bone response to dental implant materials. Amsterdam: Elsevier. 2017. p. 185 - 210. Elsevier, 2017. ISBN 978-1-84569-529-3.
66	Tamarit García JJ, Roig Espert B. Tromboembolismo venoso. En: Serra V, Perales A, Remohí J, Morillas C, Pellicer A. Urgencias en Obstetricia. Valencia. Editorial Panamericana; 2017. p.p 622-6. EAN: 9788498359473
67	Tenés Rodrigo S, Tolosa Torrens M, Gómez Arnedo M, et al. Comité técnico línea estratégica 4: Diabetes y gestación. En: Conselleria de Sanitat Universal i Salut Pública, ed. Estrategia de Diabetes en la Comunidad Valenciana 2017-2021. Valencia: Generalitat Valenciana. Conselleria de Sanitat Universal i Salut Pública. 2017. p. 81-3.
68	Tévar Sánchez MI, Álvarez de Cienfuegos Rodríguez AJ, Rueda Cid A. Caso clínico: Polimialgia reumática / arteritis de la temporal: a propósito de un caso. En: J Calvo Catalá, C Campos Fernández, eds. Relevancia de la patología reumatológica en asistencia primaria. Valencia: Ed Aguilar. 2017. p.183-196. ISBN: 978-84-697-5129-9. Depósito legal: V-2252-2017.
69	Valia Vera JC, Murcia Anaya M. Neumonía adquirida en la comunidad. En: Fernando Ramasco y Rafael González, eds. Manual de Infecciones Perioperatorias. Madrid: Ergon. 2017. p. 183-98. ISBN: 978-84-16732-64-7.
70	Vanaclocha V, Ortiz-Criado JM, Sáiz-Sapena N, Vanaclocha L. Contralateral C7 nerve root. En: Peripheral Neuropathy. Editorial AVID SCIENCE, 2017.p 1-47. http://www.avidscience.com/book/peripheral-neuropathy/
71	Vanaclocha V, Ortiz-Criado JM, Sáiz-Sapena N, Vanaclocha N. Nerve transfers in the treatment of peripheral nerve injuries. En: Ana Colette Mauricio, ed. Peripheral nerve injuries. Editorial INTECH, 2017. p. 67-98. ISBN 978-953-51-5362-7.
72	Vanaclocha V, Ortiz-Criado JM, Sáiz-Sapena N, Vanaclocha N. Neurostimulation in Chronic Headache. En: Headache. Editorial INTECH, 2017. Libros electrónicos
73	Vanaclocha V, Ortiz-Criado JM, Sáiz-Sapena N, Vanaclocha N. Peripheral nerve entrapment and their surgical treatment. En: Ana Colette Mauricio, ed. Peripheral nerve injuries. Editorial INTECH, 2017. p. 33-66. ISBN 978-953-51-5362-7



74	Vanaclocha V. Programa de cirugía mayor ambulatoria en Neurocirugía. En: Formació Integral del Professorat Universitari (FIPU) en la Universitat de Valencia. Experiencias en Innovación Educativa. Valenca: Universitat de València, 2017. p. 189-99. ISBN 978-84-608-9542-8. Libros electrónicos
75	Villanueva V, Fabregat G, Asensio JM, Maldonado S, Rodríguez P. El músculo como causa del dolor crónico. En: J. Miguel Esparza Miñana (editor). Manual de Tratamiento del Dolor Crónico para Médicos de Atención Primaria. Valencia: Editorial Palmero, 2017. p. 91-122. ISBN 978-84-617-7812-6.

12. LIBROS NACIONALES E INTERNACIONALES PUBLICADOS

Nº Orden	Libro
1	Alfonso Sánchez JL. Análisis de las Unidades de Hospitalización Domiciliaria en la Comunidad Valenciana: Gestión Directa versus Gestión Indirecta. Valencia: Editorial: Alfa Delta Digital SL, 2017.
2	Ascaso JF, Carmena R, Hernández-Mijares A, Martínez-Valls JF, Ortega J, Ponce JL, Real JT, Sánchez Juan C, eds. Endocrinología y Nutrición. Valencia: Edita Unidad Docente de Endocrinología y Nutrición. Departamento de Medicina. Universitat de València. 2017. España. Nº de registro: 2017042674. ISBN: 978-84-697-3580-0.
3	Barrero, M. Bilbao, G. Gencheva. Reanimación cardiopulmonar en embarazadas. En: Serra, Perales, Remohi, Morillas, Pellicer, eds. Urgencias en obstetricia. Madrid: Editorial Medica Panamericana, S.A. 2017, p. 525-37. ISBN: 978-84-9835-947-3
4	Calvo Catalá y Campos Fernández, eds. Revalencia de la patología reumatológica en asistencia primaria. Valencia: Ed Aguilar. 2017. ISBN: 978-84-697-5129-9. Depósito legal V-2252-2017.
5	Conselleria de Sanitat Universal i Salut Pública. Estrategia de Diabetes de la Comunitat Valenciana 2017-2021. 1a edició. Valencia: Generalitat Valenciana. 2017. Edición online. Disponible en http://www.san.gva.es/documents/156344/7167642/Estrategia+de+diabetes+CV_2017-2021.pdf
6	De Andrés J. Puesta al día en anestesia regional y tratamiento del dolor. Volumen XX. Barcelona: Editorial MRA SL. 2017. ISSN 1578-5580
7	Errando CI, Pérez Caballero P, Vergara Sánchez A. Actualizaciones en fármacos y técnicas en anestesia inhalatoria. Módulo 1: Técnicas anestésicas generales, fármacos y fluidoterapia. Programa Oficial en Anestesiología, Reanimación y Terapéutica del Dolor (SEDAR). Acreditado por la Universidad Católica de Valencia "San Vicente mártir" con 65 créditos ECTS (European Credit Transfer System). Madrid: Ed. Médica Panamericana, 2017. ISBN: 978-84-9110-048-5,
8	García Reymundo MG, Hurtado Suazo JA, Calvo Aguilar MJ, Soriano Faura FJ, Ginovart Galiana G, et al. Recomendaciones de seguimiento del prematuro tardío. En: Sociedad Española de Neonatología 2017 [en línea]. Disponible en www.se-neonatal.es .



9	Grupo de Seguimiento de la Sociedad Española de Neonatología. Protocolo de seguimiento para el recién nacido menor de 1500 g o menor de 32 semanas de gestación. Madrid: Sociedad Española de Neonatología; 2017. Disponible en: www.se-neonatal.es .
10	Lluna González J, Deslgado Muñoz MD, Fernández Gallego V, García Sala Viguer C, Vázquez Estévez J, eds. Manual del Curso de Asistencia Inicial al Trauma Pediátrico. Madrid: Editorial Arán, 2017. ISBN: 978-84-16141-27-2.
11	Muñoz Devesa L, Pallardó López Ma, Errando Oyonarte CI. Anestesia en enfermedades raras. Módulo 9: Anestesia en especialidades quirúrgicas. Programa Oficial en Anestesiología, Reanimación y Terapéutica del Dolor (SEDAR)". Bloque 3. Anestesia y Reanimación en patologías de alta complejidad clínica y bases farmacológicas en el tratamiento del Dolor. Acreditado por la Universidad Católica de Valencia "San Vicente mártir" con 65 créditos ECTS (European Credit Transfer System). Madrid: Ed. Médica Panamericana, 2017. ISBN: 978-84-9110-048-5,
12	Palomar Llatas F. Libro digital "Blog Palabra de Enfermería 2016", editor Colegio Oficial de Enfermería de Navarra. 2017. ISBN: 978-84-697-5434-4.J5
13	Pérez Silvestre J, García Escrivá D, Fornos Garrigós A. Ruta Asistencial Manejo Compartido del Paciente Crónico Complejo con Insuficiencia Cardíaca. Dirección Atención Primaria. Departamento 9. Disponible en: https://chguv.san.gva.es/documents/10184/824478/Manejo+del+paciente+cr%C3%B3nico+complejo+con+insuficiencia+cardiaca.pdf/eb4dc624-04df-4d72-a511-8badbf63eaeed
14	Plaza V, Álvarez FJ, Martínez Moragón E, Pallarés A, Blanco M. El libro rojo del asma. Manejo práctico del paciente con asma. Madrid: ASTRAZENCA 2017. ISBN 978-84-7989-894-6. Depósito legal M-21389-2017.

13. PREMIOS RECIBIDOS

Nº Orden	Premio
1	<p>Premio: Premio al Poster Congreso de Investigación Biomédica. CiB 2017.</p> <p>Localidad: Valencia, 8-10 Febrero 2017.</p> <p>Trabajo: No concordancia fetoplacenaria en una muestra de origen prenatal.</p> <p>Autoras/es: Aida Robles Fort y Enrique Gabriel Zucchet.</p> <p>Servicio/Unidad: Análisis Clínicos.</p>
2	<p>Premio: Premio Colegio Oficial de Médicos de Valladolid.</p> <p>Localidad: Diciembre 2017.</p> <p>Trabajo: Variantes del Cromosoma 16 modificadoras del peso corporal en pacientes con discapacidad intelectual.</p> <p>Autoras/es: Autora principal Fátima Gimeno Ferrer y colaboradores.</p> <p>Servicio/Unidad: Análisis Clínicos.</p>
3	<p>Premio: Mejor comunicación oral presentada en la 1ª Jornada Nacional Sobre Dolor Infantil en el Ministerio de Sanidad, Servicios Sociales e Igualdad.</p> <p>Localidad: Madrid, 3 de febrero de 2017.</p> <p>Trabajo: Prevalencia del dolor en niños.</p> <p>Autoras/es: A Mínguez; J Soriano; V Monsalve; A Harutyunyan; J Donat; P Codoñer; J De Andrés.</p> <p>Servicio/Unidad: Anestesia y Reanimación, Unidad del Dolor y U Psicología Clínica.</p>
4	<p>Premio: a la mejor comunicación del 3 Congreso de la Mama.</p> <p>Localidad: Madrid, 9-21 de octubre 2017.</p> <p>Trabajo: Resultados obtenidos en la reconstrucción inmediata postmastectomía con prótesis y malla titanizada</p> <p>Autoras/es: Ramón Gómez Contreras, Isabel Grifo Albalat, Carlos Fuster Diana, Ernesto Sanz, Andrés García Vilanova Comas, José Medrano, Rosario Sáez Jiménez.</p> <p>Servicio/Unidad: Cirugía General y del Aparato Digestivo.</p>



5	<p>Premio: Premio ASECOM a la Mejor Comunicación del XIII Congreso Nacional de CMA y VI Congreso Ibérico de CMA.</p> <p>Localidad: Baeza, 25-27 de Mayo de 2017.</p> <p>Trabajo: Colectectomía laparoscópica: Seguridad y eficiencia en régimen ambulatorio.</p> <p>Autoras/es: G Valderas, R Gómez Contreras, S Jareño, L Costa, A Serralta, C Zaragoza.</p> <p>Servicio/Unidad: Cirugía General y del Aparato Digestivo y Cirugía Mayor Ambulatoria.</p>
6	<p>Premio: XV Premio CECOVA de Investigación en Enfermería.</p> <p>Localidad: Alicante 3 de noviembre de 2017.</p> <p>Trabajo: Efectos de un programa multicomponente de actividad física, nutrición y asesoramiento psicológico (PAFNAP) sobre variables antropométricas, marcadores bioquímicos y variables nutricionales en personas con sobrepeso y obesidad.</p> <p>Autoras/es: L López, A Pablos, E Drehmer y C Zaragoza.</p> <p>Servicio/Unidad: Cirugía General y del Aparato Digestivo y Cirugía Mayor Ambulatoria.</p>
7	<p>Premio: Premio a la mejor comunicación del Area de Oncología Torácica de la Sociedad Española de Patología del Aparato Respiratorio (SEPAR).</p> <p>Localidad: Granada 2017.</p> <p>Trabajo: Células madre tumorales: diseñando estrategias terapéuticas en el cáncer de pulmón.</p> <p>Autoras/es: AI Martínez Maradiaga, CA Sampedro Salinas, E García del Olmo, E Pastor Martínez, E Muner-Maravilla, E Jantus-Lewintre, A Arnau Obrer, C Camps Herrero, R Guijarro Jorge.</p> <p>Servicio/Unidad: CirugíaTorácica.</p>
8	<p>Premio: Primer premio al mejor artículo publicado y descargado Concedido por ANEDIDIC Asociación nacional de enfermería dermatológica e investigación de la integridad cutánea (ANEDIDIC) en el XIV Congreso Nacional de Enfermería Dermatológica</p> <p>Localidad: 20 y 21 de octubre 2017.</p> <p>Trabajo: Diferenciación de las úlceras en pacientes encamados y con enfermedades rónicas. Influencia de la humedad, fricción, cizalla y presión. Revista EnfermeríaDermatológica, 2013; 18-19: 14-25.</p> <p>Autoras/es: Palomar Llatas F, Fornes Pujalte B, Arantón Areosa L, Rumbo Prieto JM.</p>



	Servicio/Unidad: CCEE Dermatología y Unidad de Úlceras.
9	<p>Premio: Accésit a la mejor comunicación oral del 39º Congreso Nacional SEMERGEN.</p> <p>Localidad: Granada, 2017.</p> <p>Trabajo: Pobreza, ¿condicionante de salud y gasto sanitario?</p> <p>Autoras/es: Rivera Casares F, Moscardó Suay M, Pérez López S, Puerto Rodrigo T.</p> <p>Servicio/Unidad: CS Fuensanta.</p>
10	<p>Premio: Premio a la mejor Experiencia XXVIII Congreso SVMFYC.</p> <p>Localidad: Valencia. 24 noviembre 2017.</p> <p>Trabajo: Experiencia: Bienestar en movimiento.</p> <p>Autoras/es: Antón García F, Correcher Salvador E, Pérez Ollero L, Bort Llorca L, González Gallego I, Hernández Menor C.</p> <p>Servicio/Unidad: CS Fuensanta.</p>
11	<p>Premio: Premio al mejor Proyecto investigación XVIII Congreso SVMFYC.</p> <p>Localidad: Valencia. 24 noviembre 2017.</p> <p>Trabajo: Comparación del Vitalograph-COPD-6® y del Air Smart Spirometer® con la espirometría estándar en el despistaje y el diagnóstico de los pacientes con Enfermedad Pulmonar Obstructiva Crónica (EPOC) en Atención Primaria.</p> <p>Autoras/es: Oliver Guimerá G, Antón García F.</p> <p>Servicio/Unidad: CS Fuensanta.</p>
12	<p>Premio: Award for Best Poster - 3rd place – 200€. 16th Annual Congress, The European Society for Photodynamic Therapy.</p> <p>Localidad: Munich, February 10th, 2017.</p> <p>Trabajo: Disseminated superficial Actinic Porokeratosis treated with Day-Light Photodynamic Therapy. Two cases.</p> <p>Autoras/es: Amparo Pérez, Blanca Ferrer, Pablo Hernández, Pedro Cornejo, Víctor Alegre.</p> <p>Servicio/Unidad: Dermatología.</p>



13	<p>Premio: Primer premio Comunicación Póster. XVIII Congreso nacional de la Asociación Española de Matronas.</p> <p>Localidad: Málaga, Mayo 2017.</p> <p>Trabajo: Maletín de partos de una matrona en la Valencia de 1900</p> <p>Autoras/es: María Consuelo Cepeda Hontecillas, Maria Garrido Romero</p> <p>Servicio/Unidad: Enfermería C31 Obstetricia y Paritorio.</p>
14	<p>Premio: al mejor poster. 34 Edición Congreso SEGO</p> <p>Localidad: Oviedo, 12 al 16 de junio, 2017.</p> <p>Trabajo: Caso clínico diagnóstico prenatal de trombosis de vena umbilical intrahepática.</p> <p>Autoras/es: A Morales Vicente, S Royo Bolea, Y García Sánchez.</p> <p>Servicio/Unidad: Ginecología y U de Endoscopias y Oncología Ginecológica.</p>
15	<p>Premio: III Convocatoria de Ayudas a los Médicos Jóvenes. Ilustre Colegio de Médicos de Valencia.</p> <p>Localidad: Valencia. Noviembre 2017.</p> <p>Trabajo: Eficacia de una intervención educativa en la adherencia al ejercicio físico de pacientes al finalizar un programa de Rehabilitación Cardíaca.</p> <p>Autoras/es: José Luis García Arenas. Dirección: Victoria Iñigo Huarte.</p> <p>Servicio/Unidad: Medicina Física y Rehabilitación.</p>
16	<p>Premio: Premio "José Luis Echarte", mejor caso clínico de las XXI Jornadas Toxicología Clínica.</p> <p>Localidad: Santiago de Compostela 27 de octubre 2017.</p> <p>Trabajo: Síndrome serotoninérgico inducido por anestésicos.</p> <p>Autoras/es: Alonso Ecenarro F, Cabanes Hernández Y, Lorente Furió O, García Campos A, Herrero Rodríguez P, Pitarch Fabregat J.</p> <p>Servicio/Unidad: Medicina Interna.</p>
17	<p>Premio: Premio a la mejor comunicación oral XXIV Congreso Anual de la Soc. Valenciana de Neumología.</p> <p>Localidad: Valencia, 31 marzo -1 abril 2017.</p> <p>Trabajo: Influencia de la edad en la respuesta a la altitud.</p>



	<p>Autoras/es: Raquel Díez, Gustavo Juan, Cristina Sabater, Amparo Navarro, Germán Martín.</p> <p>Servicio/Unidad: Neumología.</p>
18	<p>Premio: Premio a la mejor comunicación póster XXIV Congreso Anual de la Soc. Valenciana de Neumología.</p> <p>Localidad: Valencia, 31 marzo -1 abril 2017.</p> <p>Trabajo: Importancia pronóstica de la valoración del estado funcional añadido a la escala pronóstica PSI en la neumonía comunitaria.</p> <p>Autoras/es: Jessica Lozada, Francisco Sanz, Estrella Fernández, María Morales, Mikel Egurrola, M^a Amelia Fernández, Ana Pueyo, Luis Force, Jesús Castillo, Jenaro Astray, Diana Toledo, Ángela Domínguez.</p> <p>Servicio/Unidad: Neumología.</p>
19	<p>Premio: Reconocimiento científico en XXIV Congreso Anual de la Soc. Valenciana de Neumología al mejor trabajo original publicado durante el año 2016 en revista nacional.</p> <p>Localidad: Valencia, 31 marzo-1 abril 2017.</p> <p>Trabajo: Comparación de costes y resultados clínicos entre la administración hospitalaria o ambulatoria de omalizumab en pacientes con asma grave no controlada. Por los autores Eusebi Chiner, Estrella Fernández-Fabrellas, Pedro Landete, Laura Novella, Mercedes Ramón, José Norberto Sancho-Chust, Cristina Senent y Javier Berraondo. Archivos de Bronconeumología 2016; 52: 211–6.</p> <p>Servicio/Unidad: Neumología.</p>
20	<p>Premio: Premio en XXIV Congreso Anual de la Soc. Valenciana de Neumología a la mejor nota clínica publicada por médicos residentes en 2016</p> <p>Localidad: Valencia, 31 marzo-1 abril 2017.</p> <p>Trabajo: Síndrome platipnea-ortodeoxia cardiaco: una causa «misteriosa» de hipoxemia. Por los autores Cristina Sabater Abad, Gustavo Juan Samper, Rafael Payá Serrano, José Leandro Pérez Boscá, Mercedes Ramón Capilla y Estrella Fernández Fabrellas. Arch Bronconeumol 2016; 52:489-95.</p> <p>Servicio/Unidad: Neumología.</p>



21	<p>Premio: 1º Premio del XII Concurso de Casos Clínicos para Residentes, Sociedad Valenciana de Neumología (SVN) y Sociedad Murciana de Patología del Aparato Respiratorio (SOMUPAR)</p> <p>Localidad: Calpe, 17 Junio 2017.</p> <p>Trabajo: La Madre de Dragones.</p> <p>Autor y presentador: Miguel Torres García. Tutor: Francisco Sanz Herrero.</p> <p>Servicio/Unidad: Neumología.</p>
22	<p>Premio: mejor caso clínico para Residentes. LXIX Reunión Anual de la Sociedad española de Neurología.</p> <p>Localidad: Valencia 21-25 Noviembre 2017.</p> <p>Trabajo: Polineuropatía seca.</p> <p>Autoras/es: N Jannone.</p> <p>Servicio/Unidad: Neurología.</p>
23	<p>Premio: a la mejor comunicación oral en el congreso SEOM 2017.</p> <p>Localidad: Madrid, 2017.</p> <p>Trabajo: Establecimiento de una firma de genes inmunoreguladores con valor pronóstico en estadios tempranos de adenocarcinomas de pulmón.</p> <p>Autoras/es: Andrea Moreno Manuel; Eloísa Jantus Lewintre; Alejandro Herreros Pomares; Susana Torres Martínez; Silvia Calabuig-Fariñas; Rafael Sirera; Ana Blasco; Carlos Camps.</p> <p>Servicio/Unidad: Oncología Médica.</p>
24	<p>Premio: a la mejor comunicación oral en el II National Congress of Young Researchers in Biomedicine.</p> <p>Trabajo: Characterization of tumor spheres derived from non-small cell lung cancer patients. Differential expression in stemness markers and signaling pathways.</p> <p>Autoras/es: Alejandro Herreros-Pomares; Silvia Calabuig-Fariñas; Héctor Amado; Cristóbal Aguilar; Eva Escorihuela; Rut Lucas; Miguel Martorell; Ricardo Guijarro; Eloísa Jantus-Lewintre; Carlos Camps.</p> <p>Servicio/Unidad: Oncología Médica.</p>



25	<p>Premio: XII edición del premio científico-técnico <<Ciutat de Algemesí>> Accésit</p> <p>Localidad: Algemesí, Febrero 2017.</p> <p>Trabajo: Caracterizació gènica de tumoresferes per a la seua utilització com a plataforma de cribratge <i>in vitro</i> per a testas noves estratègies terapèutiques en càncer de pulmó.</p> <p>Autoras/es: Alejandro Herreros Pomares</p> <p>Servicio/Unidad: Laboratorio Oncología Médica.</p>
26	<p>Premio: al mejor video. 68 Congreso Nacional de la Sociedad Española de Otorrinolaringología y Cirugía de Cabeza y Cuello.</p> <p>Localidad: Madrid del 10 al 12 de noviembre de 2017.</p> <p>Trabajo: Colesteatoma complicado con fístula de conducto semicircular lateral. Abordaje combinado endoscópico/microscópico.</p> <p>Autoras/es: Mar Arribas Graullera, Álvaro Sánchez, Beatriz Pallarés, Marta Torres, Rosa Reboll, Agustín Campos Catalá.</p> <p>Servicio/Unidad: Otorrinolaringología.</p>
27	<p>Premio: a la mejor comunicación en audiología. XVI Congreso Nacional de Enfermería en ORL.</p> <p>Localidad: Hospital Universitario del Vinalopó los días 24 y 25 de noviembre de 2017</p> <p>Trabajo: Cuidados ante la exposición acústica en percusionistas.</p> <p>Servicio/Unidad: Otorrinolaringología.</p>
28	<p>Premio: Mejor Comunicación presentada XX Congreso de la Sociedad Valenciana de Reumatología.</p> <p>Localidad: Valencia, 31 marzo y 1 abril 2017.</p> <p>Trabajo: Valoración de entesis en pacientes con espondiloartropatía mediante ecografía.</p> <p>Autoras/es: Campos Fernández C, Rueda Cid A, Pastor Cubillo MD, Lerma Garrido J, Balaguer Trull I, De la Morena Barrio I, Calvo Catalá J.</p> <p>Servicio/Unidad: Reumatología y Metabolismo Óseo.</p>



29	<p>Premio: Premio a la mejor comunicación oral. Simposio Internacional de Aerobiología, Contaminación y Cambio Climático, de la Sociedad Española de Alergología e Inmunología Clínica.</p> <p>Localidad: Murcia. Octubre de 2017.</p> <p>Trabajo: Desensibilización oral en niños alérgicos a merluza.</p> <p>Autoras/es: Cristina Martorell, Jerónimo Carnés, Antonio Michavila, Leire Dopazo, Luis Echeverría, Carlos Santana, Catalina Gómez, Teresa Toral, Pablo Rodríguez, Antonio Martorell.</p> <p>Servicio/Unidad: U Alergología.</p>
30	<p>Premio: Premio al mejor póster clínico en el Congreso: 42º Congreso nacional de la asociación española para el estudio del Hígado.</p> <p>Localidad: Madrid, 15-17 de febrero de 2017.</p> <p>Trabajo: Rescate de los pacientes con hepatitis C que han fallado a terapias basadas en antivirales de acción directa. Experiencia en vida real.</p> <p>Autoras/es: AB Pérez, N Chueca, JA Fernández-Caballero, M García Deltoro, A Martínez-Sapiña, D Navarro, D Merino.</p> <p>Servicio/Unidad: U Enfermedades Infecciosas</p>
31	<p>Premio: Desafío VIH: La lucha diaria de una comunidad por un solo objetivo. Reconocimiento a una trayectoria. Laboratorios Janssen.</p> <p>Localidad: Madrid, 14 de marzo de 2017.</p> <p>Autoras/es: Miguel García Deltoro.</p> <p>Servicio/Unidad: U Enfermedades Infecciosas.</p>
32	<p>Premio: World Academic Championship -2017 in Neurosurgery.</p> <p>Trabajo: Necrotizing Fasciitis Treated with Antibiotic and Surgical Debridement in order to avoid the Symptoms - A Case Report. Firmado por: Arroategui JI. Publicado en: Neurosurg 2016, 1:1.</p> <p>Servicio/Unidad: U Raquis.</p>
33	<p>Premio: World Academic Championship -2017 in Medical Implants.</p> <p>Trabajo: Periradicular Lumbar fibrosis treated with layer Shields: Review of Market. Firmado por: Arroategui I. Publicado en: J Med Imp Surg 2017: 2: 113.</p> <p>Servicio/Unidad: U Raquis.</p>



34	<p>Premio: World Academic Championship -2017 in Surgery.</p> <p>Trabajo: Carpal Tunnel Release: Avoiding Complications with Layer Shield Matrix. Firmado por: Arrotegui JI. Publicado en: J Surg [Jurnalul de chirurgie] 2016; 12: 51-3.</p> <p>Servicio/Unidad: U Raquis.</p>
----	--

14. PATENTES

Título: Dispositivo conversor para laringoscopia

Autor: Rovira, L.

Extensión Internacional del Modelo de Utilidad U 201630976 - julio 2016.

Solicitud: PCT/ES2017/070540. - 23 de agosto de 2017.

Sin explotación.

Servicio/Unidad: Anestesia, Reanimación y Terapia del Dolor.